

**ПРЕДЛОГ ЗАКОНА
О ЗАВРШНОМ РАЧУНУ БУЏЕТА РЕПУБЛИКЕ СРБИЈЕ
ЗА 2012. ГОДИНУ**

I. ОПШТИ ДЕО

Члан 1.

Овим законом утврђени су приходи и примања, расходи и издаци буџета Републике Србије за 2012. годину, његово извршење, обим задуживања за потребе финансирања дефицита и конкретних пројеката и коришћење средстава из додатних прихода и примања.

Члан 2.

Приходи и примања по основу продаје нефинансијске имовине буџета Републике Србије за 2012. годину износе укупно 853.259.466.449 динара, од тога: трансфери, приходи од продаје добара и услуга и донације индиректних буџетских корисника износе укупно 64.645.887.000 динара, а расходи и издаци за набавку нефинансијске имовине буџета Републике Србије за 2012. годину износе 1.034.499.027.238 динара, од тога: укупни расходи и издаци за набавку нефинансијске имовине индиректних буџетских корисника износе укупно 64.645.887.000 динара

Извршење буџета Републике Србије за 2012. годину састоји се од:

А. РАЧУН ПРИХОДА И ПРИМАЊА, РАСХОДА И ИЗДАТАКА	ПЛАН	у динарима остварење/ извршење
Укупни приходи и примања остварена по основу продаје нефинансијске имовине	829.596.389.982	853.259.466.449
<i>од тога: укупни приходи и примања остварена по основу продаје нефинансијске имовине директних буџетских корисника</i>	803.340.922.629	788.613.579.449
<i>од тога: трансфери, приходи од продаје добара и услуга и донације индиректних буџетских корисника</i>	26.255.467.353	64.645.887.000
Укупни расходи и издаци за набавку нефинансијске имовине	1.018.633.424.655	1.034.499.027.238
<i>од тога: укупни расходи и издаци за набавку нефинансијске имовине директних буџетских корисника</i>	992.377.957.302	969.853.140.238
<i>од тога: расходи и издаци индиректних буџетских корисника</i>	26.255.467.353	64.645.887.000
Буџетски суфицит/дефицит	-189.037.034.673	-181.239.560.789
Издаци за набавку финансијске имовине (у циљу спровођења јавних политика)	14.536.819.363	15.197.559.554
Укупан фискални суфицит/дефицит	-203.573.854.036	-196.437.120.343
Б. РАЧУН ФИНАНСИРАЊА		
Примања од продаје финансијске имовине и задуживања	562.675.912.000	555.602.281.300
Издаци за набавку финансијске имовине и отплату главнице дуга	359.058.091.000	339.304.069.978
Нето финансирање	203.573.854.036	196.437.120.343
Промена стања на рачуну (позитивна - повећање готовинских средстава негативна - смањење готовинских средстава)	43.966.964	19.861.090.979

Приходи и примања остварена по основу продаје нефинансијске имовине утрђени су у следећим износима у Рачуну прихода и примања, расхода и издатака:

у динарима

О П И С	Економска класификација	П Л А Н	Остварење / извршење
УКУПНИ ПРИХОДИ И ПРИМАЊА		829.596.389.982	853.259.466.449
<i>од тога: укупни приходи и примања директних буџетских корисника</i>		803.340.922.629	788.613.579.449
<i>од тога: трансфери, приходи од продаје добара и услуга и донације индиректних буџетских корисника</i>		26.255.467.353	64.645.887.000
1. Порески приходи	71	700.643.000.000	686.797.195.716
1.1. Порез на доходак грађана	7111	45.800.000.000	46.432.392.045
1.2. Порез на добит предузећа	7112	48.000.000.000	48.802.809.019
1.3. Порез на додату вредност	7141	372.167.000.000	367.471.815.436
Порез на додату вредност у земљи		115.467.000.000	114.548.263.180
Порез на додату вредност из увоза		254.300.000.000	250.453.240.383
Порез на промет производа		2.400.000.000	2.470.311.873
1.4. Акцизе	717	192.100.000.000	180.596.862.515
Акцизе на деривате нафте		89.800.000.000	90.202.040.399
Акцизе на дуванске прерађевине		88.000.000.000	76.423.847.133
Остале акцизе		14.300.000.000	13.970.974.983
1.5. Царине	715	35.000.000.000	35.782.849.452
1.6. Остали порески приходи		7.576.000.000	7.710.467.249
2. Непорески приходи		127.354.584.353	161.247.772.234
<i>од тога: непорески приходи директних буџетских корисника</i>		101.099.117.000	99.428.127.234
<i>од тога: трансфери и приходи од продаје добара и услуга индиректних буџетских корисника</i>		26.255.467.353	61.819.645.000
Трансфери између буџетских корисника на различитом нивоу власти	733	6.227.433.000	13.138.276.691
<i>од тога: трансфери директних буџетских корисника</i>			36.185.691
<i>од тога: трансфери индиректних буџетских корисника</i>		6.227.433.000	13.102.091.000
Приходи од имовине	741	8.660.000.000	14.032.381.990
Таксе	742	20.300.000.000	19.450.158.943
Новчане казне	743	5.600.000.000	4.622.623.207
Приходи од продаје добара и услуга	742	41.328.034.353	68.375.514.825
<i>од тога: приходи од продаје добара и услуга директних буџетских корисника</i>		21.300.000.000	19.657.960.825
<i>од тога: приходи од продаје добара и услуга индиректних буџетских корисника</i>		20.028.034.353	48.717.554.000
Остали непорески приходи	741,744,745,77,78,8	45.239.117.000	41.628.816.578
<i>од тога: део добити јавних предузећа</i>	745123	11.000.000.000	13.759.404.005
<i>вишак прихода над расходима НБС</i>	741212	2.800.000.000	2.795.002.866
3. Донације		1.598.805.629	5.214.498.499
<i>од тога: донације директних буџетских корисника</i>		1.598.805.629	2.388.256.499
<i>од тога: донације индиректних буџетских корисника</i>			2.826.242.000

Расходи и издаци буџета који се финансирају из укупних средстава утврђени су у следећим износима у Рачуну прихода и примања, расхода и издатака:

у динарима

О П И С	Економска класификација	П Л А Н	Остварење/ извршење
УКУПНИ РАСХОДИ И ИЗДАЦИ		1.033.170.244.018	1.049.696.586.792
<i>од тога: укупни расходи и издаци директних буџетских корисника</i>		1.006.914.776.665	985.050.699.792
<i>од тога: укупни расходи и издаци индиректних буџетских корисника</i>		26.255.467.353	64.645.887.000
1. Текући расходи	4	975.842.679.355	992.166.321.244
<i>од тога: текући расходи директних буџетских корисника</i>		950.704.652.002	932.011.572.244
<i>од тога: текући расходи индиректних буџетских корисника</i>		25.138.027.353	60.154.749.000
1.1. Расходи за запослене	41	249.269.047.826	262.620.013.410
<i>од тога: расходи за запослене директних буџетских корисника</i>		241.372.031.826	238.601.334.410
<i>од тога: расходи за запослене индиректних буџетских корисника</i>		7.897.016.000	24.018.679.000
- Плате запослених	411	189.524.865.282	196.277.244.124
<i>од тога: плате запослених директних буџетских корисника</i>		183.925.474.282	181.300.129.124
<i>од тога: плате запослених индиректних буџетских корисника</i>		5.599.391.000	14.977.115.000
- Доприноси на терет послодавца	412	37.826.289.526	38.828.823.055
<i>од тога: доприноси на терет послодавца директних буџетских корисник</i>		36.809.935.526	36.104.875.055
<i>од тога: доприноси на терет послодавца индиректних буџетских корисник</i>		1.016.354.000	2.723.948.000
- Остали расходи за запослене	413 до 417	21.917.893.018	27.513.946.231
<i>од тога: расходи за запослене директних буџетских корисника</i>		20.636.622.018	21.196.330.231
<i>од тога: расходи за запослене индиректних буџетских корисника</i>		1.281.271.000	6.317.616.000
1.2. Расходи за коришћење услуга и роба	42	92.521.678.372	102.756.425.253
<i>од тога: расходи за коришћење услуга и роба директних буџетских корисника</i>		76.739.540.019	69.704.203.253
<i>од тога: расходи за коришћење услуга и роба индиректних буџетских корисника</i>		15.782.138.353	33.052.222.000
1.3. Расходи по основу отплате камата	44	65.896.396.000	63.205.262.924
<i>од тога: расходи по основу отплате камата директних буџетских корисника</i>		65.894.230.000	63.177.673.924
<i>од тога: расходи по основу отплате камата индиректних буџетских корисника</i>		2.166.000	27.589.000
- Расходи по основу отплате камата на домаће кредите	441	32.674.559.000	32.007.396.375
<i>од тога: расходи по основу отплате камата на домаће кредите директних буџетских корисника</i>		32.673.579.000	32.006.765.375
<i>од тога: расходи по основу отплате камата на домаће кредите индиректних буџетских корисника</i>		980.000	631.000
- Расходи по основу отплате камата на стране кредите	442	28.642.351.000	26.666.456.429
- Отплата камата по основу активираних гаранцијама	443	3.893.073.000	3.829.533.974
- Пратећи трошкови задуживања	444	686.413.000	701.876.146
<i>од тога: пратећи трошкови задуживања директних буџетских корисника</i>		685.227.000	674.918.146
<i>од тога: пратећи трошкови задуживања индиректних буџетских корисника</i>		1.186.000	26.958.000
1.4. Субвенције	45	89.224.445.012	86.596.828.282
- Субвенције у привреди		23.100.415.388	23.975.843.702
- Субвенције у пољопривреди		32.520.037.731	29.547.110.163
- Субвенције за железницу		13.810.000.187	13.810.000.187
- Субвенције за путеве		8.800.000.000	8.300.000.000
- Субвенције у области туризма		2.556.999.802	2.500.944.364
- Субвенције за културу		368.000.000	389.500.000

О П И С	Економска класификација	П Л А Н	Остварење/ извршење
- Остале субвенције		8.068.991.904	8.073.429.866
1.5. Дотације међународним организацијама	462	969.440.575	912.440.799
<i>од тога: дотације међународним организацијама директних буџетских корисника</i>		969.440.575	912.226.799
<i>од тога: дотације међународним организацијама индиректних буџетских корисника</i>			214.000
1.6. Трансфери осталим нивоима власти	463	73.394.867.609	73.488.220.974
<i>од тога: трансфери осталим нивоима власти директних буџетских корисника</i>		73.220.146.609	73.351.904.974
<i>од тога: трансфери осталим нивоима власти индиректних буџетских корисника</i>		174.721.000	136.316.000
- Трансфери општинама и градовима		33.204.288.796	38.140.477.397
- Трансфери за запослене у образовању и програме у области културе на територији АПВ		27.445.793.000	27.341.278.572
- Остали трансфери		12.744.785.813	8.006.465.005
<i>од тога: остали трансфери директних буџетских корисника</i>		12.570.064.813	7.870.149.005
<i>од тога: остали трансфери индиректних буџетских корисника</i>		174.721.000	136.316.000
1.7. Трансфери организацијама обавезног социјалног осигурања	464	291.240.984.964	288.863.345.559
- Републички фонд за пензијско и инвалидско осигурање		273.400.000.000	272.087.063.605
- Национална служба за запошљавање		12.299.999.849	12.874.810.414
- Републички завод за здравствено осигурање		615.048.000	679.462.812
- Остали трансфери		4.925.937.115	3.222.008.728
1.8. Остале дотације и трансфери	465	2.944.720.332	3.128.228.823
<i>од тога: остале дотације и трансфери директних буџетских корисника</i>		2.944.190.332	2.926.266.823
<i>од тога: остале дотације и трансфери директних буџетских корисника</i>		530.000	201.962.000
1.9. Социјална заштита из буџета	47	94.031.714.938	94.646.394.144
<i>од тога: социјална заштита из буџета директних буџетских корисника</i>		92.883.335.938	92.354.291.144
<i>од тога: социјална заштита из буџета индиректних буџетских корисника</i>		1.148.379.000	2.292.103.000
- Дечја заштита		40.137.300.000	40.061.329.537
- Борачко - инвалидска заштита		15.030.650.000	14.891.411.898
- Социјална заштита		27.606.325.000	27.767.712.971
- Ученички стандард		2.041.518.000	2.041.518.000
- Студентски стандард		3.330.836.000	3.390.054.799
- Фонд за младе таленте		712.721.000	710.935.966
- Спортске стипендије		919.086.000	906.560.124
- Избегла и расељена лица		1.306.108.000	1.295.679.385
- Остала социјална заштита из буџета		2.947.170.938	3.581.191.464
<i>од тога: остала социјална заштита из буџета директних буџетских корисника</i>		1.798.791.938	1.289.088.464
<i>од тога: остала социјална заштита из буџета индиректних буџетских корисника</i>		1.148.379.000	2.292.103.000
1.10. Остали текући расходи	48 и 49	16.349.383.727	15.949.161.077
<i>од тога: остали текући расходи директних буџетских корисника</i>		16.216.306.727	15.523.497.077
<i>од тога: остали текући расходи индиректних буџетских корисника</i>		133.077.000	425.664.000
- Средства резерви	499	974.436.470	
- Остали текући расходи		15.374.947.257	15.949.161.077
<i>од тога: остали текући расходи директних буџетских корисника</i>		15.241.870.257	15.523.497.077
<i>од тога: остали текући расходи индиректних буџетских корисника</i>		133.077.000	425.664.000
2. Капитални издаци	5	42.790.745.300	42.332.705.994
<i>од тога: капитални издаци директних буџетских корисника</i>		41.687.430.300	37.841.567.994
<i>од тога: капитални издаци индиректних буџетских корисника</i>		1.103.315.000	4.491.138.000
- Издаци за нефинансијску имовину	51 до 54	34.741.773.971	37.235.333.042

О П И С	Економска класификација	П Л А Н	Остварење/ извршење
<i>од тога: издаци за нефинансијску имовину директних буџетских корисника</i>		33.638.458.971	32.744.195.042
<i>од тога: издаци за нефинансијску имовину индиректних буџетских корисника</i>		1.103.315.000	4.491.138.000
- Нефинансијска имовина која се финансира из средстава за реализацију Националног инвестиционог плана	551	8.048.971.329	5.097.372.952
3. Издаци за набавку финансијске имовине (у циљу спровођења јавних политика)	62	14.536.819.363	15.197.559.554
<i>од тога: издаци за набавку финансијске имовине (у циљу спровођења јавних политика) директних буџетских корисника</i>		14.522.694.363	15.197.559.554
<i>од тога: издаци за набавку финансијске имовине (у циљу спровођења јавних политика) индиректних буџетских корисника</i>		14.125.000	

Примања и издаци утврђују се у Рачуну финансирања у следећим износима:

у динарима

Б. РАЧУН ФИНАНСИРАЊА	Економска класификација	П Л А Н	Остварење/ извршење
Нето финансирање		203.573.854.036	196.437.120.343
Примања од продаје финансијске имовине и задуживања	9	562.675.912.000	555.602.281.300
Примања од задуживања	91	562.675.912.000	533.780.962.468
Примања од емитовања домаћих хартија од вредности (записи и обвезнице емитоване на домаћем тржишту у домаћој и иностраној валути - дисконтвана вредност)	9111	360.900.052.000	367.495.972.510
Примања од емитовања иностраних хартија од вредности (Еврообвезнице - државне хартије од вредности емитоване на иностраном тржишту у домаћој и иностраној валути - прилив по продајној цени)	9121	92.300.000.000	155.135.216.821
Примања од домаћег и иностраног задуживања (примљени кредити од домаћих и страних финансијских комерцијалних и мултилатералних институција и иностраних влада)	9112-9119 9122-9129	109.475.860.000	11.149.773.137
Примања од продаје финансијске имовине	92		21.821.318.832
Примања од отплате кредита	9214-9218		1.390.250.774
Примања од продаје домаћих акција и осталог капитала	9219		20.431.068.058
Издаци за набавку финансијске имовине и отплате зајмова	6	359.058.091.000	339.304.069.978
Издаци за отплату кредита	61	328.158.216.000	308.541.022.854
Отплата главнице домаћим кредиторима	611	273.798.155.000	260.837.973.102
Отплата главнице страним кредиторима	612	38.831.478.000	29.729.707.553
Отплата главнице по гаранцијама	613	15.528.583.000	17.973.342.199
Издаци за набавку финансијске имовине	62	30.899.875.000	30.763.047.124
<i>од тога: докапитализација и преузимање лоше активе банака по програму одржања финансијске стабилности</i>	621	16.831.800.000	16.831.799.560
<i>докапитализација Комерцијалне банке</i>	621	11.572.000.000	11.571.996.889
<i>учешиће у капиталу ФИАТ Аутомобили Србија а.д.</i>	621	1.783.132.000	1.783.131.566
<i>набавка стране финансијске имовине</i>	622	220.603.000	123.700.000

Б. РАЧУН ФИНАНСИРАЊА	Економска класификација	П Л А Н	Остварење/ извршење
<i>остала набавка финансијске имовине</i>	621	492.340.000	452.419.109
Промена стања на рачуну (позитивна - повећање готовинских средстава негативна - смањење готовинских средстава)		43.966.964	19.861.090.979

Члан 3.

Средства за финансирање буџетског дефицита (181.239.560.789 динара), набавку финансијске имовине у циљу спровођења јавних политика (15.197.559.554 динара) и издатке за набавку финансијске имовине и отплату главнице по основу дугова домаћим и страним кредиторима (339.304.069.978 динара) за директне и индиректне обавезе Републике Србије остварена у укупном износу од 535.741.190.321 динара и обезбеђена су из кредита домаћих и страних финансијских комерцијалних и мултилатералних институција и иностраних влада, кроз емитовање државних хартија од вредности (записи и обвезнице емитоване на домаћем тржишту у домаћој и страниј валути), из примања остварених од емисије еврообвезница (државних хартија од вредности емитованих на иностраном тржишту у домаћој и страниј валути) у укупном износу од 497.209.373.887 динара и из нераспоређеног вишка прихода буџета из ранијих година, неутрошених средства од донација из претходних година, примања од отплате кредита и неутрошених средстава од приватизације из претходних година у укупном износу од 38.531.816.434 динара.

Промена стања на рачуну остварена у износу од 19.861.090.979 динара садржи средства од примања по основу задуживања која су већа од средстава потребних за финансирање дефицита и примања од продаје домаћих акција и осталог капитала

Неутрошена средства директних корисника средстава буџета Републике Србије, као и буџетских фондова у износу изнад извршених расхода и издатака извршених као извор 13 – Нераспоређени вишак прихода из ранијих година евидентиран је у висини извршених расхода и издатака на дан 30. септембар 2012. године, а неутрошена средства у износу изнад извршених расхода и издатака евидентирана су као нераспоређени вишак прихода буџета из ранијих година. Приходи по основу наплате судских такси задржали су карактер сопствених прихода и користе се за намене утврђене посебним законом. Оставарена средства од приватизације преносе се у 2013. годину.

II. ПОСЕБАН ДЕО

Члан 4.

Укупни расходи и издаци, укључујући издатке за отплату главнице дуга извршени су у укупном износу од 1.392.228.335.018 динара, финансирани су из свих извора финансирања и исказани су по корисницима и програмима у колони 12.

Укупни расходи и издаци на основу консолидованих извештаја директних буџетских корисника за индиректне кориснике из додатних прихода и примања извршени су у укупном износу од 64.645.887.000 динара и исказани су по корисницима и програмима у колони 11.

Раздео	Глава	Функција	Главни програм / програм / пројекат			Економска класификација	ОПИС	Закон	Текуће апропријације	Извршење	Издани из додатних прихода из консолидованих извештаја	Укупно код.11+12	%	
													извршења кол.11/10	укупно код.13/10
1	2	3	4	5	6	7	8	9	10	11	12	13	14	15
1		110					НАРОДНА СКУПШТИНА							
							Извршни и законодавни органи, финансијски и фискални послови и спољни послови							
			411				Плате, додаци и накнаде запослених (зарале)	487,120,000	487,120,000	340,744,445		340,744,445	69.95	69.95
			412				Социјални доприноси на терет послодавца	89,370,000	89,370,000	58,982,448		58,982,448	66.00	66.00
			413				Накнаде у натури	2,000,000	2,000,000	1,333,000		1,333,000	66.65	66.65
			415				Накнаде трошкова за запослене	7,000,000	7,000,000	3,986,129		3,986,129	56.94	56.94
			417				Посланички додатак	148,787,000	148,787,000	135,436,848		135,436,848	91.03	91.03
			421				Стални трошкови	200,000	200,000	73,408		73,408	36.70	36.70
			422				Трошкови путовања	135,223,000	135,223,000	76,207,884		76,207,884	56.36	56.36
			423				Услуге по уговору	1,300,000	1,300,000	104,501		104,501	8.04	8.04
							Укупно за функцију 110:	871,000,000	871,000,000	616,868,664		616,868,664	70.82	70.82
							Свега:	871,000,000	871,000,000	616,868,664		616,868,664	70.82	70.82
1.1		130					НАРОДНА СКУПШТИНА - СТРУЧНЕ СЛУЖБЕ							
							Опште услуге							
			411				Плате, додаци и накнаде запослених (зарале)	435,056,000	435,056,000	346,054,560		346,054,560	79.54	79.54
			412				Социјални доприноси на терет послодавца	77,944,000	77,944,000	61,895,273		61,895,273	79.41	79.41
			413				Накнаде у натури	1,100,000	1,100,000	1,064,935		1,064,935	96.81	96.81
			414				Социјална давања запосленима	6,500,000	6,500,000	1,445,876		1,445,876	22.24	22.24
			415				Накнаде трошкова за запослене	18,000,000	18,000,000	13,023,105		13,023,105	72.35	72.35
			416				Награде запосленима и остали посебни расходи	1,160,612,000	1,160,612,000	1,156,631,524		1,156,631,524	99.66	99.66
			421				Стални трошкови	241,464,000	241,464,000	170,273,274		170,273,274	70.52	70.52
			422				Трошкови путовања	55,789,000	55,789,000	45,988,600		45,988,600	82.43	82.43
			423				Услуге по уговору	213,280,000	213,280,000	186,373,859		186,373,859	87.38	87.38
			424				Специјализоване услуге	2,900,000	2,900,000					
			425				Текуће поправке и одржавање	184,260,000	184,260,000	80,226,381		80,226,381	43.54	43.54
			426				Материјал	181,050,000	181,050,000	166,772,968		166,772,968	92.11	92.11
			462				Дотације међународним организацијама	17,182,000	17,182,000	15,729,127		15,729,127	91.54	91.54
			482				Порези, обавезне таксе и казне	1,000	1,000					
			483				Новчане казне и пенали по решењу судова	1,000	1,000					
			511				Зграде и грађевински објекти	20,000,000	20,000,000	12,504,782		12,504,782	62.52	62.52
			512				Машине и опрема	150,000,000	150,000,000	49,537,835		49,537,835	33.03	33.03
			515				Нематеријална имовина	18,090,000	18,090,000	1,508,186		1,508,186	8.34	8.34
							Укупно за функцију 130:	2,783,229,000	2,783,229,000	2,309,030,284		2,309,030,284	82.96	82.96
							Свега за главу 1.1:	2,783,229,000	2,783,229,000	2,309,030,284		2,309,030,284	82.96	82.96
							УКУПНО ЗА РАЗДЕО 1:	3,654,229,000	3,654,229,000	2,925,898,948		2,925,898,948	80.07	80.07
2		110					ПРЕДСЕДНИК РЕПУБЛИКЕ							
							Извршни и законодавни органи, финансијски и фискални послови и спољни послови							
			411				Плате, додаци и накнаде запослених (зарале)	103,064,000	103,064,000	98,757,807		98,757,807	95.82	95.82
			412				Социјални доприноси на терет послодавца	18,451,000	18,451,000	17,758,954		17,758,954	96.25	96.25
			413				Накнаде у натури	300,000	300,000	144,406		144,406	48.14	48.14
			414				Социјална давања запосленима	200,000	200,000	148,723		148,723	74.36	74.36
			415				Накнаде трошкова за запослене	3,600,000	3,700,000	3,658,170		3,658,170	98.87	98.87
			416				Награде запосленима и остали посебни расходи	45,000	245,000	220,679		220,679	90.07	90.07
			421				Стални трошкови	15,043,000	15,043,000	14,577,158		14,577,158	96.90	96.90
			422				Трошкови путовања	67,002,000	63,702,000	45,432,149		45,432,149	71.32	71.32
			423				Услуге по уговору	37,477,000	40,477,000	39,595,180		39,595,180	97.82	97.82
			425				Текуће поправке и одржавање	500,000	500,000	194,646		194,646	38.93	38.93
			426				Материјал	3,000,000	3,000,000	2,469,331		2,469,331	82.31	82.31
			482				Порези, обавезне таксе и казне	150,000	150,000					
			483				Новчане казне и пенали по решењу судова	2,000	2,000					
			512				Машине и опрема	1,200,000	1,200,000	581,955		581,955	48.50	48.50
							Укупно за функцију 110:	250,034,000	250,034,000	223,539,158		223,539,158	89.40	89.40
							УКУПНО ЗА РАЗДЕО 2:	250,034,000	250,034,000	223,539,158		223,539,158	89.40	89.40
3		3.1					ВЛАДА							
							КАБИНЕТ ПРЕДСЕДНИКА ВЛАДЕ							
							Извршни и законодавни органи, финансијски и фискални послови и спољни послови							
			411				Плате, додаци и накнаде запослених (зарале)	11,700,000	11,700,000	6,111,253		6,111,253	52.23	52.23
			412				Социјални доприноси на терет послодавца	2,270,000	2,270,000	1,093,914		1,093,914	48.19	48.19
			413				Накнаде у натури	100,000	100,000	92,400		92,400	92.40	92.40
			414				Социјална давања запосленима	150,000	150,000					
			415				Накнаде трошкова за запослене	200,000	200,000	116,472		116,472	58.24	58.24
			416				Награде запосленима и остали посебни расходи	1,000	1,000					
			421				Стални трошкови	2,300,000	2,300,000	2,081,973		2,081,973	90.52	90.52
			422				Трошкови путовања	9,500,000	9,500,000	6,002,901		6,002,901	63.19	63.19
			423				Услуге по уговору	16,049,000	16,049,000	14,997,728		14,997,728	93.45	93.45
			425				Текуће поправке и одржавање	10,000	10,000					
			426				Материјал	1,200,000	1,200,000	416,526		416,526	34.71	34.71
			483				Новчане казне и пенали по решењу судова	1,000	1,000					
			512				Машине и опрема	300,000	300,000	136,618		136,618	45.54	45.54
							Укупно за функцију 110:	43,781,000	43,781,000	31,049,783		31,049,783	70.92	70.92
							Свега за главу 3.1:	43,781,000	43,781,000	31,049,783		31,049,783	70.92	70.92
		3.2					КАБИНЕТ ПРВОГ ПОТПРЕДСЕДНИКА ВЛАДЕ ЗАДУЖЕНОГ ЗА БЕЗБЕДНОСТ И БОРБУ ПРОТИВ КОРУПЦИЈЕ И КРИМИНАЛА И МИНИСТРА ОДБРАНЕ							
							Извршни и законодавни органи, финансијски и фискални послови и спољни послови							
			411				Плате, додаци и накнаде запослених (зарале)	5,311,000	5,311,000	1,369,647		1,369,647	25.79	25.79
			412				Социјални доприноси на терет послодавца	953,000	953,000	245,167		245,167	25.73	25.73
			413				Накнаде у натури	100,000	100,000					
			414				Социјална давања запосленима	150,000	150,000					
			415				Накнаде трошкова за запослене	162,000	162,000	78,019		78,019	48.16	48.16
			416				Награде запосленима и остали посебни расходи	1,000	1,000	0		0	0.00	0.00
			421				Стални трошкови	539,000	539,000	9,872		9,872	1.83	1.83
			422				Трошкови путовања	2,648,000	2,648,000	1,802,460		1,802,460	68.07	68.07
			423				Услуге по уговору	3,514,000	3,514,000	1,190,301		1,190,301	33.87	33.87
			425				Текуће поправке и одржавање	10,000	10,000					
			426				Материјал	469,000	469,000	19,075		19,075	4.07	4.07
			483				Новчане казне и пенали по решењу судова	1,000	1,000					
			512											

Раздео	Глава	Функција	Главни програм / програм / пројекат			Економска класификација	ОПИС	Закон	Текуће апроприације	Извршење	Издани из додатних прихода из консолидованих извештаја	Укупно кол.11+12	%	
			4	5	6								7	14
1	2	3	4	5	6	7	8	9	10	11	12	13	14	15
						411	Плате, додаци и накнаде запослених (зарале)	96,625,000	96,625,000	85,714,531		85,714,531	88.71	88.71
						412	Социјални доприноси на терет послодавца	17,071,000	17,071,000	14,951,524		14,951,524	87.58	87.58
						413	Накнаде у натури	300,000	300,000	294,272		294,272	98.09	98.09
						414	Социјална давања запосленима	600,000	600,000	572,277		572,277	95.38	95.38
						415	Накнаде трошкова за запослене	4,000,000	4,000,000	2,414,166		2,414,166	60.35	60.35
						416	Награде запосленима и остали посебни расходи	165,000	165,000	160,378		160,378	97.20	97.20
						421	Стални трошкови	11,862,000	12,722,570	7,511,372		7,511,372	59.04	59.04
						422	Трошкови путовања	11,777,000	14,847,848	14,294,758		14,294,758	96.27	96.27
						423	Услуге по уговору	63,855,000	79,444,808	60,189,845		60,189,845	75.76	75.76
						425	Текуће поправке и одржавање	400,000	591,138	535,121		535,121	90.52	90.52
						426	Материјал	2,176,191	2,463,571	2,421,455		2,421,455	98.29	98.29
						481	Дотације невладиним организацијама	2,000,000	2,000,000	1,767,800		1,767,800	88.39	88.39
						482	Порези, обавезне таксе и казне	145,000	145,000	84,161		84,161	58.04	58.04
						483	Новчане казне и пенали по решењу судова	1,000	1,000					
						512	Машине и опрема	1,832,000	2,143,198	1,211,908		1,211,908	56.55	56.55
						515	Нематеријална имовина	1,265,000	1,265,000	924,297		924,297	73.07	73.07
							Свега:	214,074,191	234,385,133	193,047,864		193,047,864	82.36	82.36
							ДРУГА КОМПОНЕНТА ИНСТРУМЕНТА ЗА ПРЕТПРИСТУПНУ ПОМОЋ ЕУ - ПРЕКОГРАНИЧНА САРАДЊА ПРОГРАМИ ПРЕКОГРАНИЧНЕ САРАДЊЕ КОЈИ СЕ ФИНАНСИРАЈУ ИЗ ИПА 2012							
						01	Прекогранична сарадња Мађарска-Србија 2012							
						462	Дотације међународним организацијама	4,901,000	4,901,000	4,901,000		4,901,000	100.00	100.00
							Свега за пројекат 01:	4,901,000	4,901,000	4,901,000		4,901,000	100.00	100.00
						02	Прекогранична сарадња Румунија-Србија 2012							
						462	Дотације међународним организацијама	5,811,000	5,811,000	5,811,000		5,811,000	100.00	100.00
							Свега за пројекат 02:	5,811,000	5,811,000	5,811,000		5,811,000	100.00	100.00
						03	Прекогранична сарадња Бугарска-Србија 2012							
						462	Дотације међународним организацијама	4,641,000	4,641,000	4,641,000		4,641,000	100.00	100.00
							Свега за пројекат 03:	4,641,000	4,641,000	4,641,000		4,641,000	100.00	100.00
						04	Јадрански програм 2012							
						462	Дотације међународним организацијама	1,173,000	1,173,000	1,173,000		1,173,000	100.00	100.00
							Свега за пројекат 04:	1,173,000	1,173,000	1,173,000		1,173,000	100.00	100.00
						05	Прекогранична сарадња Хрватска-Србија 2012							
						462	Дотације међународним организацијама	1,856,000	1,856,000	1,856,000		1,856,000	100.00	100.00
							Свега за пројекат 05:	1,856,000	1,856,000	1,856,000		1,856,000	100.00	100.00
						06	Југоисточна Европа ЈИЕ 2012							
						462	Дотације међународним организацијама	1,300,000	1,300,000	1,300,000		1,300,000	100.00	100.00
							Свега за пројекат 06:	1,300,000	1,300,000	1,300,000		1,300,000	100.00	100.00
						07	Прекогранична сарадња Србија-Босна и Херцеговина 2012							
						462	Дотације међународним организацијама	1,856,000	1,856,000	1,856,000		1,856,000	100.00	100.00
							Свега за пројекат 07:	1,856,000	1,856,000	1,856,000		1,856,000	100.00	100.00
						08	Прекогранична сарадња Србија-Црна Гора 2012							
						462	Дотације међународним организацијама	1,114,000	1,114,000	1,114,000		1,114,000	100.00	100.00
							Свега за пројекат 08:	1,114,000	1,114,000	1,114,000		1,114,000	100.00	100.00
							Свега за програм 2602-12:	22,652,000	22,652,000	22,652,000		22,652,000	100.00	100.00
							Свега за главни програм 2602:	22,652,000	22,652,000	22,652,000		22,652,000	100.00	100.00
							Укупно за функцију 110:	236,726,191	257,037,133	215,699,864		215,699,864	83.92	83.92
							Свега за главу 3.8:	236,726,191	257,037,133	215,699,864		215,699,864	83.92	83.92
							САВЕТ ЗА БОРБУ ПРОТИВ КОРУПЦИЈЕ							
							Јавни ред и мир неklasификован на другом месту							
						421	Стални трошкови	20,000	20,000	20,000		20,000	100.00	100.00
						422	Трошкови путовања	440,000	440,000	257,096		257,096	58.43	58.43
						423	Услуге по уговору	19,020,000	19,020,000	15,961,275		15,961,275	83.92	83.92
						426	Материјал	150,000	150,000	147,494		147,494	98.33	98.33
							Укупно за функцију 360:	19,630,000	19,630,000	16,385,865		16,385,865	83.47	83.47
							Свега за главу 3.9:	19,630,000	19,630,000	16,385,865		16,385,865	83.47	83.47
							СЛУЖБА ЗА УПРАВЉАЊЕ КАДРОВИМА							
							Извршни и законодавни органи, финансијски и фискални послови и спољни послови							
						411	Плате, додаци и накнаде запослених (зарале)	44,563,000	44,563,000	39,549,303		39,549,303	88.75	88.75
						412	Социјални доприноси на терет послодавца	7,976,000	7,976,000	7,079,325		7,079,325	88.76	88.76
						413	Накнаде у натури	200,000	200,000	147,000		147,000	73.50	73.50
						414	Социјална давања запосленима	800,000	800,000	320,291		320,291	40.04	40.04
						415	Накнаде трошкова за запослене	1,300,000	1,300,000	1,120,170		1,120,170	86.17	86.17
						416	Награде запосленима и остали посебни расходи	51,000	51,000	50,473		50,473	98.97	98.97
						421	Стални трошкови	700,000	700,000	364,526		364,526	52.08	52.08
						422	Трошкови путовања	270,000	270,000	97,966		97,966	36.28	36.28
						423	Услуге по уговору	28,900,000	28,900,000	24,338,744		24,338,744	84.22	84.22
						425	Текуће поправке и одржавање	580,000	580,000	244,997		244,997	42.24	42.24
						426	Материјал	700,000	700,000	606,503		606,503	86.64	86.64
						483	Новчане казне и пенали по решењу судова	2,000	2,000					
						512	Машине и опрема	200,000	200,000	198,747		198,747	99.37	99.37
							Укупно за функцију 110:	86,242,000	86,242,000	74,118,044		74,118,044	85.94	85.94
							Свега за главу 3.10:	86,242,000	86,242,000	74,118,044		74,118,044	85.94	85.94
							СЛУЖБА КООРДИНАЦИОНОГ ТЕЛА ВЛАДЕ РЕПУБЛИКЕ СРБИЈЕ ЗА ОПШТИНЕ ПРЕШЕВО, БУЈАНОВАЦ И МЕДВЕЂА							
							Извршни и законодавни органи, финансијски и фискални послови и спољни послови							
						411	Плате, додаци и накнаде запослених (зарале)	22,164,000	22,164,000	21,611,642		21,611,642	97.51	97.51
						412	Социјални доприноси на терет послодавца	3,967,000	3,967,000	3,868,484		3,868,484	97.52	97.52
						413	Накнаде у натури	1,000	61,000	54,208		54,208	88.87	88.87
						414	Социјална давања запосленима	100,000	100,000	50,000		50,000	50.00	50.00
						415	Накнаде трошкова за запослене	500,000	500,000	475,154		475,154	95.03	95.03
						416	Награде запосленима и остали посебни расходи	1,000	1,000					
						421	Стални трошкови	1,200,000	1,200,000	1,015,618		1,015,618	84.63	84.63
						422	Трошкови путовања	2,730,000	2,896,360	2,042,382		2,042,382	70.52	70.52
						423	Услуге по уговору	57,954,000	45,809,600	41,822,890		41,822,890	91.30	91.30

Раздео	Глава	Функција	Главни програм / програм / пројекат			Економска класификација	ОПИС	Закон	Текуће апропријације	Извршење	Издани из додатних прихода из консолидованих извештаја	Укупно кол.11+12	%	
			4	5	6								извршење кол.11/10	укупно кол.13/10
1	2	3	4	5	6	7	8	9	10	11	12	13	14	15
						424	Специјализоване услуге	4,424,000	3,780,966	2,216,957		2,216,957	58.63	58.63
						425	Текуће поправке и одржавање	100,000	100,000	24,690		24,690	24.69	24.69
						426	Материјал	3,000,000	3,500,000	3,477,130		3,477,130	99.35	99.35
						454	Субвенције приватним предузећима	40,000,000	40,000,000	40,000,000		40,000,000	100.00	100.00
						463	Трансфери осталим нивоима власти	224,630,000	226,030,000	224,718,657		224,718,657	99.42	99.42
						472	Накнаде за социјалну заштиту из буџета	30,000,000	30,000,000	28,627,860		28,627,860	95.43	95.43
						481	Дотације невладиним организацијама	11,300,000	11,300,000	10,957,884		10,957,884	96.97	96.97
						511	Зграде и грађевински објекти	5,000,000	5,000,000	3,960,000		3,960,000	79.20	79.20
						512	Машине и опрема	500,000	600,000	595,478		595,478	99.25	99.25
							Укупно за функцију 110:	407,571,000	397,009,926	385,519,034		385,519,034	97.11	97.11
							Свега за главу 3.11:	407,571,000	397,009,926	385,519,034		385,519,034	97.11	97.11
3.12							АВИО-СЛУЖБА ВЛАДЕ							
		450					Транспорт							
						411	Плате, додаци и накнаде запослених (зарале)	66,764,000	66,764,000	62,445,828		62,445,828	93.53	93.53
						412	Социјални доприноси на терет послодавца	11,723,000	11,723,000	9,994,703		9,994,703	85.26	85.26
						413	Накнаде у натури	200,000	200,000	138,600		138,600	69.30	69.30
						414	Социјална давана запосленима	950,000	950,000	731,886		731,886	77.04	77.04
						415	Накнаде трошкова за запослене	500,000	550,000	519,563		519,563	94.47	94.47
						416	Награде запосленима и остали посебни расходи	112,000	162,000	151,419		151,419	93.47	93.47
						421	Стални трошкови	16,935,000	16,835,000	15,330,343		15,330,343	91.06	91.06
						422	Трошкови путовања	23,621,257	22,771,257	20,578,155		20,578,155	90.37	90.37
						423	Услуге по уговору	39,951,000	39,951,000	39,522,768		39,522,768	98.93	98.93
						424	Специјализоване услуге	1,541,000	1,541,000	1,463,437		1,463,437	94.97	94.97
						425	Текуће поправке и одржавање	134,802,135	141,802,135	136,189,047		136,189,047	96.04	96.04
						426	Материјал	35,690,639	39,540,639	39,493,633		39,493,633	99.88	99.88
						482	Порези, обавезне таксе и казне	230,425	230,425	128,591		128,591	55.81	55.81
						483	Новчане казне и пенали по решењу судова	1,000	1,000					
						511	Зграде и грађевински објекти	30,000,000	30,000,000					
						512	Машине и опрема	1,000,000	1,000,000	934,555		934,555	93.46	93.46
							Укупно за функцију 450:	364,021,456	374,021,456	327,622,529		327,622,529	87.59	87.59
							Свега за главу 3.12:	364,021,456	374,021,456	327,622,529		327,622,529	87.59	87.59
3.13							КАНЦЕЛАРИЈА НАЦИОНАЛНОГ САВЕТА ЗА СРАДЊУ СА МЕЂУНАРОДНИМ ТРИЊНАЛОМ ЗА КРИВИЧНО ГОВЕЊЕ ЛИЦА ОДГОВОРНИХ ЗА ТЕШКА КРИЂВА МЕЂУНАРОДНОГ ХУМАНИТАРНОГ ПРАВА ПОЧИЊЕНА НА ТЕРИТОРИЈИ БИВШЕ ЈУГОСЛАВИЈЕ ОД 1991. ГОДИНЕ							
						110	Извршни и законодавни органи, финансијски и фискални послови и спољни послови							
						411	Плате, додаци и накнаде запослених (зарале)	9,565,000	9,565,000	7,296,411		7,296,411	76.28	76.28
						412	Социјални доприноси на терет послодавца	1,712,000	1,712,000	1,306,058		1,306,058	76.29	76.29
						413	Накнаде у натури	1,000	1,000					
						414	Социјална давана запосленима	200,000	200,000	151,179		151,179	75.59	75.59
						415	Накнаде трошкова за запослене	500,000	500,000	158,442		158,442	31.69	31.69
						416	Награде запосленима и остали посебни расходи	1,000	1,000					
						421	Стални трошкови	500,000	500,000	392,569		392,569	78.51	78.51
						422	Трошкови путовања	1,500,000	1,500,000	207,321		207,321	13.82	13.82
						423	Услуге по уговору	5,350,000	5,350,000	3,406,228		3,406,228	63.67	63.67
						425	Текуће поправке и одржавање	60,000	60,000					
						426	Материјал	500,000	500,000	289,882		289,882	57.98	57.98
						472	Накнаде за социјалну заштиту из буџета	24,500,000	24,500,000	16,005,043		16,005,043	65.33	65.33
						482	Порези, обавезне таксе и казне	1,000	1,000					
						512	Машине и опрема	300,000	300,000					
							Укупно за функцију 110:	44,690,000	44,690,000	29,213,132		29,213,132	65.37	65.37
							Свега за главу 3.13:	44,690,000	44,690,000	29,213,132		29,213,132	65.37	65.37
3.14							КАНЦЕЛАРИЈА ЗА ОДРЖИВИ РАЗВОЈ НЕДОВОЉНО РАЗВИЈЕНИХ ПОДРУЧЈА							
						110	Извршни и законодавни органи, финансијски и фискални послови и спољни послови							
						411	Плате, додаци и накнаде запослених (зарале)	18,592,000	18,592,000	16,682,583		16,682,583	89.73	89.73
						412	Социјални доприноси на терет послодавца	3,473,000	3,473,000	2,975,049		2,975,049	85.66	85.66
						413	Накнаде у натури	200,000	200,000					
						414	Социјална давана запосленима	500,000	500,000	20,350		20,350	4.07	4.07
						415	Накнаде трошкова за запослене	2,300,000	2,300,000	1,980,266		1,980,266	86.10	86.10
						416	Награде запосленима и остали посебни расходи	0	101,000	63,619		63,619	62.99	62.99
						421	Стални трошкови	10,820,000	10,820,000	9,615,687		9,615,687	88.87	88.87
						422	Трошкови путовања	8,100,000	8,100,000	4,907,115		4,907,115	60.58	60.58
						423	Услуге по уговору	40,480,000	40,380,000	30,941,430		30,941,430	76.63	76.63
						425	Текуће поправке и одржавање	700,000	700,000	700,000		700,000	100.00	100.00
						426	Материјал	2,007,000	2,007,000	1,971,813		1,971,813	98.25	98.25
						451	Субвенције јавним нефинансијским предузећима и организацијама	132,500,000	132,500,000	127,724,378		127,724,378	96.40	96.40
						463	Трансфери осталим нивоима власти	122,500,000	120,875,000	107,467,071		107,467,071	88.91	88.91
						472	Накнаде за социјалну заштиту из буџета	50,000,000	56,375,500	55,610,122		55,610,122	98.64	98.64
						481	Дотације невладиним организацијама	1,500,000	1,500,000	1,300,000		1,300,000	86.67	86.67
						483	Новчане казне и пенали по решењу судова	50,000	50,000	47,670		47,670	95.34	95.34
						511	Зграде и грађевински објекти	95,011,000	90,260,450	75,269,229		75,269,229	83.39	83.39
						512	Машине и опрема	15,200,000	15,200,000	2,401,079		2,401,079	15.80	15.80
							Укупно за функцију 110:	503,933,000	503,934,000	439,677,460		439,677,460	87.25	87.25
							Свега за главу 3.14:	503,933,000	503,934,000	439,677,460		439,677,460	87.25	87.25
3.15							КАНЦЕЛАРИЈА НАЦИОНАЛНОГ САВЕТА ЗА ДЕЦЕНТРАЛИЗАЦИЈУ РЕПУБЛИКЕ СРБИЈЕ							
						110	Извршни и законодавни органи, финансијски и фискални послови и спољни послови							
						411	Плате, додаци и накнаде запослених (зарале)	17,424,000	13,635,367	13,635,367		13,635,367	100.00	100.00
						412	Социјални доприноси на терет послодавца	3,096,000	2,434,409	2,434,409		2,434,409	100.00	100.00
						413	Накнаде у натури	86,000	14,112	14,112		14,112	100.00	100.00
						414	Социјална давана запосленима	1,146,000	228,528	228,528		228,528	100.00	100.00
						415	Накнаде трошкова за запослене	678,000	459,400	459,400		459,400	100.00	100.00
						416	Награде запосленима и остали посебни расходи	1,000						
						421	Стални трошкови	1,235,000	805,339	805,339		805,339	100.00	100.00
						422	Трошкови путовања	1,780,000	901,196	898,526		898,526	99.70	99.70
						423	Услуге по уговору	4,945,000	3,306,388	3,306,388		3,306,388	100.00	100.00
</														

Раздео	Глава	Функција	Главни програм / програм / пројекат			Економска класификација	ОПИС	Закон	Текуће апроприације	Извршење	Издаци из додатних прихода из консолидованих извештаја	Укупно кол.11+12	%	
			4	5	6								7	8
1	2	3	4	5	6	7	8	9	10	11	12	13	14	15
	3.16						КАНЦЕЛАРИЈА САВЕТА ЗА НАЦИОНАЛНУ БЕЗБЕДНОСТ И ЗАШТИТУ ТАЈНИХ ПОДАТАКА							
		110					Извршни и законодавни органи, финансијски и фискални послови и спољни послови							
						411	Плате, додаци и накнаде запослених (зарале)	15,597,000	15,177,000	13,005,214		13,005,214	85.69	85.69
						412	Социјални доприноси на терет послодавца	2,739,000	2,739,000	2,327,933		2,327,933	84.99	84.99
						413	Накнаде у натури	35,000	65,000	46,440		46,440	71.45	71.45
						414	Социјална давања запосленима	50,000	50,000					
						415	Накнаде трошкова за запослене	254,000	264,000	261,227		261,227	98.95	98.95
						416	Награде запосленима и остали посебни расходи	1,000	1,000					
						421	Стални трошкови	462,000	662,000	582,530		582,530	88.00	88.00
						422	Трошкови путовања	3,315,000	3,155,000	2,538,387		2,538,387	80.46	80.46
						423	Услуге по уговору	1,240,000	1,360,000	1,101,761		1,101,761	81.01	81.01
						424	Специјализоване услуге	200,000	200,000	199,200		199,200	99.60	99.60
						425	Текуће поправке и одржавање	150,000	150,000	87,925		87,925	58.62	58.62
						426	Материјал	450,000	670,000	480,754		480,754	71.75	71.75
						483	Новчане казне и пенали по решењу судова	1,000	1,000					
						512	Машине и опрема	2,400,000	2,400,000	1,692,292		1,692,292	70.51	70.51
							Укупно за функцију 110:	26,894,000	26,894,000	22,323,663		22,323,663	83.01	83.01
							Свега за главу 3.16:	26,894,000	26,894,000	22,323,663		22,323,663	83.01	83.01
	3.17						КАНЦЕЛАРИЈА ЗА САРАДЊУ СА ЦИВИЛНИМ ДРУШТВОМ							
		110					Извршни и законодавни органи, финансијски и фискални послови и спољни послови							
						411	Плате, додаци и накнаде запослених (зарале)	12,550,000	12,550,000	11,555,203		11,555,203	92.07	92.07
						412	Социјални доприноси на терет послодавца	3,080,000	3,080,000	2,068,381		2,068,381	67.16	67.16
						414	Социјална давања запосленима	550,000	550,000					
						415	Накнаде трошкова за запослене	500,000	500,000	285,193		285,193	57.04	57.04
						421	Стални трошкови	300,000	300,000	189,698		189,698	63.23	63.23
						422	Трошкови путовања	1,363,000	1,423,000	1,413,289		1,413,289	99.32	99.32
						423	Услуге по уговору	4,029,000	3,969,000	2,960,204		2,960,204	74.58	74.58
						426	Материјал	900,000	900,000	892,386		892,386	99.15	99.15
						462	Дотације међународним организацијама	5,950,000	5,950,000	5,897,498		5,897,498	99.12	99.12
						481	Дотације невладиним организацијама	7,400,000	7,400,000					
						482	Порези, обавезне таксе и казне	250,000	250,000	560		560	0.22	0.22
						483	Новчане казне и пенали по решењу судова	1,000	1,000					
						512	Машине и опрема	1,500,000	1,500,000	1,469,025		1,469,025	97.93	97.93
							Укупно за функцију 110:	38,373,000	38,373,000	26,731,436		26,731,436	69.66	69.66
							Свега за главу 3.17:	38,373,000	38,373,000	26,731,436		26,731,436	69.66	69.66
	3.18						КАНЦЕЛАРИЈА ЗА РЕГУЛАТОРНУ РЕФОРМУ И АНАЛИЗУ ЕФЕКТА ПРОПИСА							
		110					Извршни и законодавни органи, финансијски и фискални послови и спољни послови							
						411	Плате, додаци и накнаде запослених (зарале)	13,775,000	13,775,000	10,452,492		10,452,492	75.88	75.88
						412	Социјални доприноси на терет послодавца	2,583,000	2,583,000	1,870,996		1,870,996	72.43	72.43
						414	Социјална давања запосленима	20,000	20,000					
						415	Накнаде трошкова за запослене	190,000	190,000					
						416	Награде запосленима и остали посебни расходи	1,000	1,000					
						421	Стални трошкови	150,000	150,000	38,061		38,061	25.37	25.37
						422	Трошкови путовања	218,000	218,000					
						423	Услуге по уговору	1,000,000	1,000,000	545,494		545,494	54.55	54.55
						425	Текуће поправке и одржавање	50,000	50,000					
						426	Материјал	120,000	120,000	119,949		119,949	99.96	99.96
						482	Порези, обавезне таксе и казне	1,000	1,000					
						512	Машине и опрема	500,000	500,000	406,913		406,913	81.38	81.38
							Укупно за функцију 110:	18,608,000	18,608,000	13,433,905		13,433,905	72.19	72.19
							Свега за главу 3.18:	18,608,000	18,608,000	13,433,905		13,433,905	72.19	72.19
	3.19						КАНЦЕЛАРИЈА ЗА РЕВИЗИЈУ СИСТЕМА УПРАВЉАЊА СРЕДСТВИМА ЕВРОПСКЕ УНИЈЕ							
		110					Извршни и законодавни органи, финансијски и фискални послови и спољни послови							
						411	Плате, додаци и накнаде запослених (зарале)	25,423,000	25,423,000	5,623,849		5,623,849	22.12	22.12
						412	Социјални доприноси на терет послодавца	4,528,000	4,528,000	1,006,669		1,006,669	22.23	22.23
						413	Накнаде у натури	100,000	100,000	37,495		37,495	37.50	37.50
						414	Социјална давања запосленима	100,000	100,000					
						415	Накнаде трошкова за запослене	750,000	750,000	158,831		158,831	21.18	21.18
						416	Награде запосленима и остали посебни расходи	1,000	1,000					
						421	Стални трошкови	500,000	500,000	202,917		202,917	40.58	40.58
						422	Трошкови путовања	4,080,000	4,080,000	564,916		564,916	13.85	13.85
						423	Услуге по уговору	2,300,000	2,300,000	1,365,833		1,365,833	59.38	59.38
						425	Текуће поправке и одржавање	12,000	12,000					
						426	Материјал	500,000	500,000	446,323		446,323	89.26	89.26
						483	Новчане казне и пенали по решењу судова	1,000	1,000					
						512	Машине и опрема	586,000	586,000	315,984		315,984	53.92	53.92
							Укупно за функцију 110:	38,881,000	38,881,000	9,722,817		9,722,817	25.01	25.01
							Свега за главу 3.19:	38,881,000	38,881,000	9,722,817		9,722,817	25.01	25.01
	3.20						КАНЦЕЛАРИЈА ЗА СТРУЧНЕ И ОПЕРАТИВНЕ ПОСЛОВЕ У ПРЕГОВАРАЧКОМ ПРОЦЕСУ							
		110					Извршни и законодавни органи, финансијски и фискални послови и спољни послови							
						411	Плате, додаци и накнаде запослених (зарале)	5,373,000	5,373,000	4,802,175		4,802,175	89.38	89.38
						412	Социјални доприноси на терет послодавца	1,430,000	1,430,000	859,589		859,589	60.11	60.11
						413	Накнаде у натури	35,000	35,000	14,000		14,000	40.00	40.00
						414	Социјална давања запосленима	30,000	30,000					
						415	Накнаде трошкова за запослене	360,000	360,000					
						421	Стални трошкови	1,149,000	1,469,000	1,448,337		1,448,337	98.59	98.59
						422	Трошкови путовања	6,000,000	6,570,000	5,609,863		5,609,863	85.39	85.39
						423	Услуге по уговору	17,800,000	16,910,000	9,102,998		9,102,998	53.83	53.83
						425	Текуће поправке и одржавање	10,000	10,000					
						426	Материјал	1,000,000	1,000,000	449,913		449,913	44.99	44.99
						512	Машине и опрема	700,000	700,000	490,602		490,602	70.09	70.09
						515	Нематеријална имовина	0	1,000					
							Укупно за функцију 110:	33,887,000	33,888,000	22,777,478		22,777,478	67.21	67.21
							Свега за главу 3.20:	33,887,000	33,888,000	22,777,478		22,777,478	67.21	67.21
	3.21						КАНЦЕЛАРИЈА ЗА КОСОВО И МЕТОХИЈУ							
		110					Извршни и законодавни органи, финансијски и фискални послови и спољни послови							
						411	Плате, додаци и накнаде запослених (зарале)	39,056,000						

Раздео	Глава	Функција	Главни програм / програм / пројекат			Економска класификација	ОПИС	Закон	Текуће апроприације	Извршење	Издани из додатних прихода из консолидованих извештаја	Укупно код.11+12	%	
													извршења кол.11/10	укупно код.13/10
1	2	3	4	5	6	7	8	9	10	11	12	13	14	15
						413	Накнаде у натури	300,000	300,000	276,075		276,075	92.02	92.02
						414	Социјална давања запосленима	1,209,000	1,859,000	1,599,208		1,599,208	86.03	86.03
						415	Накнаде трошкова за запослене	2,346,000	2,346,000	1,146,345		1,146,345	48.86	48.86
						416	Награде запосленима и остали посебни расходи	41,000	41,000					
						421	Стални трошкови	5,893,000	5,893,000	3,056,010		3,056,010	51.86	51.86
						422	Трошкови путовања	2,672,000	6,172,000	4,078,017		4,078,017	66.07	66.07
						423	Услуге по уговору	5,299,000	9,799,000	9,087,710		9,087,710	92.74	92.74
						424	Специјализоване услуге	1,000,000	1,232,183	3,600		3,600	0.29	0.29
						425	Текуће поправке и одржавање	524,000	524,000	116,183		116,183	22.17	22.17
						426	Материјал	7,124,000	7,124,000	6,288,065		6,288,065	88.27	88.27
						451	Субвенције јавним нефинансијским предузећима и организацијама	78,000,000	78,000,000	78,000,000		78,000,000	100.00	100.00
						454	Субвенције приватним предузећима	1,000	1,000					
						463	Трансфери осталим нивоима власти	1,995,434,000	1,988,434,000	1,887,541,285		1,887,541,285	94.93	94.93
						472	Накнаде за социјалну заштиту из буџета	159,463,000	159,463,000	42,405,225		42,405,225	26.59	26.59
						481	Дотације невладиним организацијама	120,948,000	119,948,000	77,736,501		77,736,501	64.81	64.81
						482	Порези, обавезне таксе и казне	200,000	200,000	11,066		11,066	5.53	5.53
						483	Новчане казне и пенали по решењу судова	36,000	36,000					
						512	Машине и опрема	336,000	336,000					
						515	Нематеријална имовина	499,000	499,000					
						551	Нефинансијска имовина која се финансира из средстава за реализацију Националног инвестиционог плана	1,066,000	1,066,000					
							Свега:	2,428,438,000	2,428,670,183	2,151,540,498		2,151,540,498	88.59	88.59
								0	3	8				
260							ПРВА КОМПОНЕНТА ИНСТРУМЕНТА ЗА ПРЕТПРИСТУПНУ ПОМОЋ ЕУ - ПОДРШКА ТРАНЗИЦИЈИ И ИЗГРАДЊА ИНСТИТУЦИЈА ПРОЈЕКТИ КОЈИ СЕ ФИНАНСИРАЈУ ИЗ ИПА 2009							
							Подршка избеглицима и интерно расељеним лицима							
						424	Специјализоване услуге	708,000	708,000	481,744		481,744	68.04	68.04
							Свега за пројекат 01:	708,000	708,000	481,744		481,744	68.04	68.04
							Свега за програм 2601-09:	708,000	708,000	481,744		481,744	68.04	68.04
260							ПРВА КОМПОНЕНТА ИНСТРУМЕНТА ЗА ПРЕТПРИСТУПНУ ПОМОЋ ЕУ - ПОДРШКА ТРАНЗИЦИЈИ И ИЗГРАДЊА ИНСТИТУЦИЈА ПРОЈЕКТИ КОЈИ СЕ ФИНАНСИРАЈУ ИЗ ИПА 2011							
							Подршка спровођењу стратегија за интерно расељена лица, избеглице и повратнике							
						424	Специјализоване услуге	7,890,000	7,890,000	0		0	0.00	0.00
							Свега за пројекат 03:	7,890,000	7,890,000	0		0	0.00	0.00
							Свега за програм 2601-11:	7,890,000	7,890,000	0		0	0.00	0.00
							Укупно за функцију 110:	2,437,036,000	2,437,268,183	2,152,022,241		2,152,022,241	88.30	88.30
								0	3	1				
							Свега за главу 3.21:	2,437,036,000	2,437,268,183	2,152,022,241		2,152,022,241	88.30	88.30
								0	3	1				
3.22							КАНЦЕЛАРИЈА ЗА ЉУДСКА И МАЊИНСКА ПРАВА							
							Извршни и законодавни органи, финансијски и фискални послови и спољни послови							
						411	Плате, додаци и накнаде запослених (зараде)	16,283,000	16,283,000	13,473,834		13,473,834	82.75	82.75
						412	Социјални доприноси на терет послодавца	2,915,000	2,915,000	2,411,816		2,411,816	82.74	82.74
						413	Накнаде у натури	290,000	290,000	287,144		287,144	99.02	99.02
						414	Социјална давања запосленима	881,000	881,000	386,377		386,377	43.86	43.86
						415	Накнаде трошкова за запослене	1,600,000	1,600,000	812,010		812,010	50.75	50.75
						416	Награде запосленима и остали посебни расходи	1,000	1,000					
						421	Стални трошкови	2,500,000	2,511,391	701,616		701,616	27.94	27.94
						422	Трошкови путовања	8,500,000	8,500,000	842,656		842,656	9.91	9.91
						423	Услуге по уговору	9,600,000	20,752,849	10,500,999		10,500,999	50.60	50.60
						424	Специјализоване услуге	400,000	400,000	320,000		320,000	80.00	80.00
						425	Текуће поправке и одржавање	750,000	750,000	322,246		322,246	42.97	42.97
						426	Материјал	3,950,000	4,163,096	1,438,706		1,438,706	34.56	34.56
						481	Дотације невладиним организацијама	58,652,000	58,652,000	13,455,969		13,455,969	22.94	22.94
						512	Машине и опрема	323,000	323,000	99,848		99,848	30.91	30.91
							Укупно за функцију 110:	106,645,000	118,022,336	45,053,220		45,053,220	38.17	38.17
160							Опште јавне услуге које нису класификоване на другом месту							
						481	Дотације невладиним организацијама	128,090,000	128,090,000	123,710,474		123,710,474	96.58	96.58
							Укупно за функцију 160:	128,090,000	128,090,000	123,710,474		123,710,474	96.58	96.58
							Свега за главу 3.22:	234,735,000	246,112,336	168,763,694		168,763,694	68.57	68.57
3.23							КАНЦЕЛАРИЈА ЗА САРАДЊУ С ДИПАСПОРОМ И СРБИМА У РЕГИОНУ							
							Општи економски и комерцијални послови и послови по питању рада							
						411	Плате, додаци и накнаде запослених (зараде)	17,715,000	17,715,000	15,347,100		15,347,100	86.63	86.63
						412	Социјални доприноси на терет послодавца	3,171,000	3,171,000	2,743,036		2,743,036	86.50	86.50
						413	Накнаде у натури	415,000	415,000	123,200		123,200	29.69	29.69
						414	Социјална давања запосленима	529,000	529,000	320,000		320,000	60.49	60.49
						415	Накнаде трошкова за запослене	1,666,000	1,666,000	663,508		663,508	39.83	39.83
						416	Награде запосленима и остали посебни расходи	130,000	130,000					
						421	Стални трошкови	127,934,000	127,934,000	126,545,931		126,545,931	98.92	98.92
						422	Трошкови путовања	4,347,000	4,347,000	1,339,650		1,339,650	30.82	30.82
						423	Услуге по уговору	14,978,000	14,978,000	1,346,983		1,346,983	8.99	8.99
						424	Специјализоване услуге	2,900,000	2,900,000	721,882		721,882	24.89	24.89
						425	Текуће поправке и одржавање	301,000	301,000	70,681		70,681	23.48	23.48
						426	Материјал	2,189,000	2,189,000	1,090,904		1,090,904	49.84	49.84
						481	Дотације невладиним организацијама	42,549,000	42,549,000	1,571		1,571	0.00	0.00
						482	Порези, обавезне таксе и казне	144,000	144,000	6,874		6,874	4.77	4.77
						483	Новчане казне и пенали по решењу судова	70,000	70,000					
						512	Машине и опрема	954,000	954,000	934,550		934,550	97.96	97.96
							Укупно за функцију 410:	219,992,000	219,992,000	151,255,871		151,255,871	68.76	68.76
							Свега за главу 3.23:	219,992,000	219,992,000	151,255,871		151,255,871	68.76	68.76
3.24							КАНЦЕЛАРИЈА ЗА САРАДЊУ С ЦРКВАМА И ВЕРСКИМ ЗАЈЕДНИЦАМА							
							Верске и друге услуге заједнице							
							Уређење и надзор система културе, невладиних							

Раздео	Глава	Функција	Главни програм / програм / пројекат			Економска класификација	ОПИС	Закон	Текуће апроприације	Извршење	Издани из додатних прихода из консолидованих извештаја	Укупно кол.11+12	%	
			4	5	6								7	14
1	2	3	4	5	6	7	8	9	10	11	12	13	14	15
			1				организација и верских заједница							
						1901-01	Уређење сарадње државе са црквама и верским заједницама							
						411	Плате, додаци и накнаде запослених (зараде)	8,552,000	8,552,000	5,255,971		5,255,971	61.46	61.46
						412	Социјални доприноси на терет послодавца	1,531,000	1,531,000	940,819		940,819	61.45	61.45
						413	Накнаде у природу	246,000	246,000	60,368		60,368	24.54	24.54
						414	Социјална давања запосленима	706,000	706,000	167,571		167,571	23.74	23.74
						415	Накнаде трошкова за запослене	970,000	970,000	170,734		170,734	17.60	17.60
						416	Награде запосленима и остали посебни расходи	1,000	1,000					
						421	Стални трошкови	446,000	446,000	82,792		82,792	18.56	18.56
						422	Трошкови путовања	1,718,000	1,718,000	188,366		188,366	10.96	10.96
						423	Услуге по уговору	4,025,000	4,025,000	609,642		609,642	15.15	15.15
						425	Текуће поправке и одржавање	100,000	100,000					
						426	Материјал	2,196,000	2,196,000	250,404		250,404	11.40	11.40
						512	Машине и опрема	170,000	170,000					
							Свега за програм 1901-01:	20,661,000	20,661,000	7,726,667		7,726,667	37.40	37.40
							Свега за главни програм 1901:	20,661,000	20,661,000	7,726,667		7,726,667	37.40	37.40
			190				Помоћ верским и другим посебним заједницама							
			4			1904-01	Остваривање сарадње државе са црквама и верским заједницама							
						01	Унапређење верске културе, верских слобода и толеранције							
						481	Дотације невладиним организацијама	24,249,000	24,249,000	24,180,000		24,180,000	99.72	99.72
							Свега за пројекат 01:	24,249,000	24,249,000	24,180,000		24,180,000	99.72	99.72
						02	Заштита верског, културног и националног идентитета							
						481	Дотације невладиним организацијама	94,570,000	100,570,000	94,426,000		94,426,000	93.89	93.89
							Свега за пројекат 02:	94,570,000	100,570,000	94,426,000		94,426,000	93.89	93.89
							Свега за програм 1904-01:	118,819,000	124,819,000	118,606,000		118,606,000	95.02	95.02
						1904-02	Верско образовање							
						01	Средњошколско образовање							
						481	Дотације невладиним организацијама	80,985,000	80,985,000	75,707,000		75,707,000	93.48	93.48
							Свега за пројекат 01:	80,985,000	80,985,000	75,707,000		75,707,000	93.48	93.48
						02	Високо теолошко образовање							
						481	Дотације невладиним организацијама	24,215,000	24,215,000	19,575,000		19,575,000	80.84	80.84
							Свега за пројекат 02:	24,215,000	24,215,000	19,575,000		19,575,000	80.84	80.84
							Свега за програм 1904-02:	105,200,000	105,200,000	95,282,000		95,282,000	90.57	90.57
						1904-03	Помоћ црквама и верским заједницама							
						01	Помоћ за грађу, одржавање, хигијену санације и реконструкцију храмова у неразвијеним подручјима							
						481	Дотације невладиним организацијама	121,600,000	121,600,000	121,600,000		121,600,000	100.00	100.00
							Свега за пројекат 01:	121,600,000	121,600,000	121,600,000		121,600,000	100.00	100.00
						02	Помоћ свештенству и монаштву на Косову и Метохији							
						481	Дотације невладиним организацијама	32,588,000	32,588,000	32,470,643		32,470,643	99.64	99.64
							Свега за пројекат 02:	32,588,000	32,588,000	32,470,643		32,470,643	99.64	99.64
						03	Помоћ свештеницима, монасима и верским службеницима у неправичним и економски неразвијеним подручјима и ради регулације доприноса за пензијско - инвалидско и здравствено осигурање							
						481	Дотације невладиним организацијама	76,967,000	163,567,000	149,913,835		149,913,835	91.65	91.65
							Свега за пројекат 03:	76,967,000	163,567,000	149,913,835		149,913,835	91.65	91.65
							Свега за програм 1904-03:	231,155,000	317,755,000	303,984,478		303,984,478	95.67	95.67
							Свега за главни програм 1904:	455,174,000	547,774,000	517,872,478		517,872,478	94.54	94.54
			250				Национални инвестициони план							
			1			250	Нефинансијска имовина која се финансира из националног инвестиционог плана							
						489	Расходи који се финансирају из средстава за реализацију Националног инвестиционог плана	28,889,000	28,889,000	5,206,745		5,206,745	18.02	18.02
							Свега за програм 2501:	28,889,000	28,889,000	5,206,745		5,206,745	18.02	18.02
							Свега за главни програм 2501	28,889,000	28,889,000	5,206,745		5,206,745	18.02	18.02
							Укупно за функцију 840:	504,724,000	597,324,000	530,805,890		530,805,890	88.86	88.86
							Свега за главу 3.24:	504,724,000	597,324,000	530,805,890		530,805,890	88.86	88.86
							УКУПНО ЗА РАЗДЕО 3:	5,772,193,647	6,009,746,303	5,177,874,017		5,177,874,017	86.16	86.16
			4				УСТАВНИ СУД							
						330	Судови							
						411	Плате, додаци и накнаде запослених (зараде)	164,597,000	164,597,000	159,728,702		159,728,702	97.04	97.04
						412	Социјални доприноси на терет послодавца	29,143,000	29,143,000	27,710,475		27,710,475	95.08	95.08
						413	Накнаде у природу	300,000	300,000	275,873		275,873	91.96	91.96
						414	Социјална давања запосленима	650,000	650,000	198,772		198,772	30.58	30.58
						415	Накнаде трошкова за запослене	6,140,000	6,140,000	4,246,661		4,246,661	69.16	69.16
						416	Награде запосленима и остали посебни расходи	800,000	800,000					
						421	Стални трошкови	1,863,000	1,863,000	1,337,137		1,337,137	71.77	71.77
						422	Трошкови путовања	3,300,000	3,300,000	2,807,285		2,807,285	85.07	85.07
						423	Услуге по уговору	5,900,000	5,900,000	5,899,999		5,899,999	100.00	100.00
						425	Текуће поправке и одржавање	100,000	100,000	34,341		34,341	34.34	34.34
						426	Материјал	1,690,000	1,690,000	1,686,062		1,686,062	99.77	99.77
						462	Дотације међународним организацијама	350,000	350,000	350,000		350,000	100.00	100.00
						512	Машине и опрема	2,300,000	2,300,000	1,300,000		1,300,000	56.52	56.52
						515	Нематеријална имовина	1,350,000	1,350,000	1,292,702		1,292,702	95.76	95.76
							Укупно за функцију 330:	218,483,000	218,483,000	206,868,008		206,868,008	94.68	94.68
							УКУПНО ЗА РАЗДЕО 4:	218,483,000	218,483,000	206,868,008		206,868,008	94.68	94.68
			5				ВИСОКИ САВЕТ СУДСТВА							
						330	Судови							
						411	Плате, додаци и накнаде запослених (зараде)	72,408,000	72,408,000	40,985,368		40,985,368	56.60	56.60
						412	Социјални доприноси на терет послодавца	13,097,000	13,097,000	7,208,826		7,208,826	55.04	55.04
						413	Накнаде у природу	250,000	250,000	101,249		101,249	40.50	40.50
						414	Социјална давања запосленима	1,073,000	1,073,000	615,723		615,723	57.38	57.38
						415	Накнаде трошкова за запослене	5,000,000	5,000,000	3,591,378		3,591,378	71.83	71.83

Разд ео	Гла ва	Функци ја	Главни програм / програм / пројекат			Еконо мска класи фика ција	ОПИС	Закон	Текуће апроприја ције	Извршење	Издани из додатних прихода из консолидова них извештаја	Укупно кол.11+12	%	
			4	5	6								изврше ња кол.11/1 0	укупно кол.13/ 10
1	2	3	4	5	6	7	8	9	10	11	12	13	14	15
							422	4,251,000	4,951,000	4,680,875		4,680,875	94.54	94.54
							423	2,238,000	2,382,640	2,076,983		2,076,983	87.17	87.17
							425	1,661,000	1,811,000	1,723,924		1,723,924	95.19	95.19
							426	8,476,000	8,326,000	7,115,324		7,115,324	85.46	85.46
							482	76,000	76,000	40,676		40,676	53.52	53.52
							483	2,000	2,000					
							512	4,001,000	4,001,000	382,048		382,048	9.55	9.55
							Укупно за функцију 330:	429,059,402	433,067,245	389,851,591		389,851,591	90.02	90.02
							Свега за главу 6.4:	429,059,402	433,067,245	389,851,591		389,851,591	90.02	90.02
6.5							АПЕЛАЦИОНИ СУДОВИ							
							Судови							
							411	998,126,000	997,626,000	968,095,477	63,000	968,158,477	97.04	97.05
							412	178,205,000	178,705,000	173,740,171	30,000	173,770,171	97.22	97.24
							413	302,000	302,000	248,590	816,000	1,064,590	82.31	352.51
							414	3,000	3,000		5,269,000	5,269,000		
							415	38,135,000	42,035,000	40,845,167	4,157,000	45,002,167	97.17	107.06
							416	3,000	3,000		7,827,000	7,827,000		
							421	52,969,000	52,969,000	44,117,819	665,000	44,782,819	83.29	84.55
							422	3,662,000	4,062,000	3,440,840	10,000	3,450,840	84.71	84.95
							423	28,802,000	28,802,000	20,445,606	127,000	20,572,606	70.99	71.43
							425	10,002,000	10,002,000	6,809,620		6,809,620	68.08	68.08
							426	28,250,000	28,250,000	21,706,282	2,000	21,708,282	76.84	76.84
							482	494,000	494,000	126,926		126,926	25.69	25.69
							483	3,000	3,000					
							Укупно за функцију 330:	1,338,956,000	1,343,256,000	1,279,576,499	18,966,000	1,298,542,499	95.26	96.67
							Свега за главу 6.5:	1,338,956,000	1,343,256,000	1,279,576,499	18,966,000	1,298,542,499	95.26	96.67
6.6							ВИШИ СУДОВИ							
							Судови							
							411	1,726,896,000	1,726,896,000	1,678,833,24				
							412	310,750,000	310,750,000	303,957,226	8,198,000	312,155,226	97.81	100.45
							413	1,702,000	1,702,000	1,176,134	2,375,000	3,551,134	69.10	208.64
							414	3,000	3,000		9,561,000	9,561,000		
							415	25,002,000	25,002,000	22,294,368	14,631,000	36,925,368	89.17	147.69
							416	3,000	3,000		21,659,000	21,659,000		
							421	274,002,000	274,002,000	223,682,234	58,361,000	282,043,234	81.64	102.93
							422	5,002,000	6,502,000	5,185,715	1,612,000	6,797,715	79.76	104.55
							423	375,125,000	425,125,000	387,915,078	122,637,000	510,552,078	91.25	120.09
							425	36,002,000	36,002,000	28,561,066	8,017,000	36,578,066	79.33	101.60
							426	69,502,000	69,502,000	52,656,076	15,142,000	67,798,076	75.76	97.55
							482	1,802,000	1,802,000	883,367	237,000	1,120,367	49.02	62.17
							483	3,000	3,000		863,000	863,000		
							Укупно за функцију 330:	2,825,794,000	2,877,294,000	2,705,144,506	306,911,000	3,012,055,506	94.02	104.68
							Свега за главу 6.6:	2,825,794,000	2,877,294,000	2,705,144,506	306,911,000	3,012,055,506	94.02	104.68
6.7							ОСНОВНИ СУДОВИ							
							Судови							
							411	5,481,085,000	5,481,085,000	5,369,213,60	8,690,000	5,377,903,605	97.96	98.12
							412	982,737,000	982,737,000	961,225,550	1,614,000	962,839,550	97.81	97.98
							413	4,497,000	4,497,000	3,311,167	9,484,000	12,795,167	73.63	284.53
							414	3,000	3,000		34,361,000	34,361,000		
							415	71,002,000	71,002,000	52,716,317	43,572,000	96,288,317	74.25	135.61
							416	3,000	3,000		89,255,000	89,255,000		
							421	642,002,000	642,002,000	545,805,798	15,380,000	561,185,798	85.02	87.41
							422	9,708,000	12,152,000	11,279,188	523,000	11,802,188	92.82	97.12
							423	588,976,000	588,976,000	546,247,859	60,894,000	607,141,859	92.75	103.08
							425	37,602,000	37,602,000	33,538,232	650,000	34,188,232	89.19	90.92
							426	228,002,000	228,002,000	181,817,024	8,437,000	190,254,024	79.74	83.44
							482	3,702,000	3,702,000	2,093,279	7,000	2,100,279	56.54	56.73
							483	3,000	3,000		5,484,000	5,484,000		
							Укупно за функцију 330:	8,049,322,000	8,051,766,000	7,707,248,018	278,351,000	7,985,599,018	95.72	99.18
							Свега за главу 6.7:	8,049,322,000	8,051,766,000	7,707,248,018	278,351,000	7,985,599,018	95.72	99.18
6.8							ПРИВРЕДНИ СУДОВИ							
							Судови							
							411	790,616,000	790,616,000	760,434,441		760,434,441	96.18	96.18
							412	141,638,000	141,638,000	136,612,387		136,612,387	96.45	96.45
							413	1,402,000	1,402,000	781,041	787,000	1,568,041	55.71	111.84
							414	3,000	3,000		4,471,000	4,471,000		
							415	8,002,000	8,002,000	7,411,968	3,598,000	11,009,968	92.63	137.59
							416	3,000	3,000		10,525,000	10,525,000		
							421	100,002,000	100,002,000	82,971,602	2,124,000	85,095,602	82.97	85.09
							422	5,402,000	7,402,000	6,297,346	135,000	6,432,346	85.08	86.90
							423	32,002,000	32,002,000	26,698,997	162,000	26,860,997	83.43	83.94
							425	12,402,000	12,402,000	10,823,802	132,000	10,955,802	87.27	88.34
							426	46,002,000	46,002,000	40,695,255	1,774,000	42,469,255	88.46	92.32
							482	1,202,000	1,202,000	579,394	2,000	581,394	48.20	48.37
							483	3,000	3,000		23,000	23,000		
							Укупно за функцију 330:	1,138,679,000	1,140,679,000	1,073,306,234	23,733,000	1,097,039,234	94.09	96.17
							Свега за главу 6.8:	1,138,679,000	1,140,679,000	1,073,306,234	23,733,000	1,097,039,234	94.09	96.17
6.9							ПРЕКРШАЈНИ СУДОВИ							
							Судови							
							411	1,913,862,000	1,913,862,000	1,899,688,40	853,000	1,900,541,408	99.26	99.30
							412	342,488,000	342,488,000	340,086,171	202,000	340,288,171	99.30	99.36
							413	2,902,000	2,902,000	2,072,295	2,780,000	4,852,295	71.41	167.21
							414	3,000	3,000		9,255,000	9,255,000		
							415	23,002,000	23,002,000	21,067,519	13,858,00			

Раздео	Глава	Функција	Главни програм / програм / пројекат			Економска класификација	ОПИС	Закон	Текуће апроприације	Извршење	Издани из додатних прихода из консолидованих извештаја	Укупно кол.11+12	%	
													извршења кол.11/10	укупно кол.13/10
1	2	3	4	5	6	7	8	9	10	11	12	13	14	15
						485	Накнада штете за повреде или штету нанету од стране државних органа	33,300,000	33,300,000	33,299,937		33,299,937	100.00	100.00
						511	Зграде и грађевински објекти	487,443,000	487,437,600	485,916,725	38,318,000	524,234,725	99.69	107.55
						512	Машине и опрема		1,207,714,30	1,172,532,96				
						551	Нефинансијска имовина која се финансира из средстава за реализацију Националног инвестиционог плана	999,199,308	8	8	50,940,000	1,223,472,968	97.09	101.30
								45,000,000	45,000,000	42,719,470		42,719,470	94.93	94.93
							Свега:	68,554,221,197	68,797,899,37	68,598,544,721	954,049,000	69,552,593,721	99.71	101.10
260							ДРУГА КОМПОНЕНТА ИНСТРУМЕНТА ЗА ПРЕТПРИСТУПНУ ПОМОЋ ЕУ - ПРЕКОГРАНИЧНА САРАДЊА ПРОГРАМИ ПРЕКОГРАНИЧНЕ САРАДЊЕ КОЈИ СЕ ФИНАНСИРАЈУ ИЗ ИПА 2009							
2						2602-09	Прекогранична сарадња Бугарска-Србија 2009 - "Јачање капацитета у области прекограничног организованог криминала на пољу сузбијања наркотика"							
						411	Плате, додаци и накнаде запослених (зарале)	758,000	758,000					
						412	Социјални доприноси на терет послодавца	189,000	189,000					
							Свега за пројекат 09:	947,000	947,000					
							Свега за програм 2602-09:	947,000	947,000					
						2602-12	ПРОГРАМИ ПРЕКОГРАНИЧНЕ САРАДЊЕ КОЈИ СЕ ФИНАНСИРАЈУ ИЗ ИПА 2012							
						09	Прекогранична сарадња Мађарска-Србија 2012 - "Студија изводљивости мађарско - српске мреже противградне заштите"							
						411	Плате, додаци и накнаде запослених (зарале)	640,000						
						412	Социјални доприноси на терет послодавца	160,000						
							Свега за пројекат 09:	800,000						
						10	Прекогранична сарадња Србија-Црна Гора 2012 - "Прекогранична контрола поплава и спашавања"							
						411	Плате, додаци и накнаде запослених (зарале)	1,262,000						
						412	Социјални доприноси на терет послодавца	316,000						
							Свега за пројекат 10:	1,578,000						
						11	Југоисточна Европа ЈИЕ 2012 - "EXTER" и "Мама помоћ"							
						411	Плате, додаци и накнаде запослених (зарале)	15,852,000						
						412	Социјални доприноси на терет послодавца	3,963,000						
							Свега за пројекат 11:	19,815,000						
						15	Прекогранична сарадња Румунија-Србија 2012 - "Побољшање способности Румуније и Србије при реаговању у ванредним ситуацијама"							
						411	Плате, додаци и накнаде запослених (зарале)	1,920,000						
						412	Социјални доприноси на терет послодавца	480,000						
						512	Машине и опрема	4,710,000						
							Свега за пројекат 15:	7,110,000						
						16	Прекогранична сарадња Румунија-Србија 2012 - "Јачање заједничког управљања у ванредним ситуацијама у пограничној области Румунија - Република Србија"							
						411	Плате, додаци и накнаде запослених (зарале)	1,920,000						
						412	Социјални доприноси на терет послодавца	480,000						
						512	Машине и опрема	13,712,000						
							Свега за пројекат 16:	16,112,000						
						17	Прекогранична сарадња Румунија-Србија 2012 - "Заједничко управљање ванредним ситуацијама у Карансебеш - Јужно Банатском округу"							
						411	Плате, додаци и накнаде запослених (зарале)	1,920,000						
						412	Социјални доприноси на терет послодавца	480,000						
						512	Машине и опрема	14,600,000						
							Свега за пројекат 17:	17,000,000						
							Свега за програм 2602-12:	62,415,000						
							Укупно за функцију 310:	68,617,583,197	68,798,846,37	68,598,544,721	954,049,000	69,552,593,721	99.71	101.10
15.1							БУЏЕТСКИ ФОНД ЗА ВАНРЕДНЕ СИТУАЦИЈЕ							
		310					Полицијске услуге							
						426	Материјал	493,365,090	469,565,090	469,498,422		469,498,422	99.99	99.99
						481	Дотације невладиним организацијама	143,000	143,000	143,000		143,000	100.00	100.00
						512	Машине и опрема	234,583,000	138,283,000	88,277,893		88,277,893	63.84	63.84
							Укупно за функцију 310:	728,091,090	607,991,090	557,919,315		557,919,315	91.76	91.76
							Свега за главу 15.1:	728,091,090	607,991,090	557,919,315		557,919,315	91.76	91.76
							УКУПНО ЗА РАЗДЕО 15:	69,345,674,287	69,406,837,127	69,156,464,035	954,049,000	70,110,513,035	99.64	101.01
16							МИНИСТАРСТВО ФИНАНСИЈА И ПРИВРЕДЕ							
						90	Социјална заштита неklasификована на другом месту							
						464	Дотације организацијама обавезног социјалног осигурања	252,034,339,000	251,947,739,000	251,319,027,306		251,319,027,306	99.75	99.75
							Укупно за функцију 90:	252,034,339,000	251,947,739,000	251,319,027,306		251,319,027,306	99.75	99.75
						110	Извршни и законодавни органи, финансијски и фискални послови и спољни послови							
						411	Плате, додаци и накнаде запослених (зарале)	309,077,000	257,977,000	257,714,223		257,714,223	99.90	99.90
						412	Социјални доприноси на терет послодавца	55,593,000	55,593,000	46,113,267		46,113,267	82.95	82.95
						413	Накнаде у натури	1,070,000	1,070,000	1,070,000		1,070,000	100.00	100.00
						414	Социјална давања запосленима	3,040,000	3,040,000	2,003,464		2,003,464	65.90	65.90
						415	Накнаде трошкова за запослене	10,000,000	10,000,000	9,946,806		9,946,806	99.47	99.47
						416	Награде запосленима и остали посебни расходи	8,587,000	14,926,381	12,058,492		12,058,492	80.79	80.79
						421	Стални трошкови	10,000,000	10,000,000	4,784,709		4,784,709	47.85	47.85
						422	Трошкови путовања	15,000,000	15,000,000	9,407,270		9,407,270	62.72	62.72
						423	Услуге по уговору	59,150,000	148,128,300	128,204,187		128,204,187	86.55	86.55
						424	Специјализоване услуге	454,275,000	387,275,000	386,773,508		386,773,508	99.87	99.87
						425	Текуће поправке и одржавање	6,000,000	6,000,000	2,614,497		2,614,497	43.57	43.57
						426	Материјал	14,500,000	14,500,000	9,053,700		9,053,700	62.44	62.44

Раздео	Глава	Функција	Главни програм / програм / пројекат			Економска класификација	ОПИС	Закон	Текуће апроприације	Извршење	Издани из додатних прихода из консолидованих извештаја	Укупно кол.11+12	%	
			4	5	6								7	8
1	2	3	4	5	6	7	8	9	10	11	12	13	14	15
							Дотације међународним организацијама	28,324,000	28,324,000	28,077,384		28,077,384	99.13	99.13
							Трансфери осталим нивоима власти	2,257,318	2,257,318	2,257,215		2,257,215	100.00	100.00
							Порези, обавезне таксе и казне	500,000	500,000	89,545		89,545	17.91	17.91
							Машине и опрема	21,000,000	21,000,000	5,953,176		5,953,176	28.35	28.35
							Нематеријална имовина	100,000	100,000					
							Земљиште	2,870,534,000	2,886,034,000	2,258,737,399		2,258,737,392	78.26	78.26
							Набавка домаће финансијске имовине	33,637,812,000	34,747,812,000	33,569,347,124		33,569,347,124	96.61	96.61
							Набавка стране финансијске имовине	211,000,000	211,000,000	123,700,000		123,700,000	58.63	58.63
							Укупно за функцију 110:	37,717,819,318	38,820,536,999	36,857,905,957		36,857,905,957	94.94	94.94
140							Основно истраживање							
							Плате, додаци и накнаде запослених (зараде)	16,900,329	16,900,329	16,900,328		16,900,328	100.00	100.00
							Социјални доприноси на терет послодавца	3,025,159	3,025,159	3,025,159		3,025,159	100.00	100.00
							Накнаде трошкова за запослене	505,205	505,205	505,204		505,204	100.00	100.00
							Стални трошкови	545,937	545,937	545,937		545,937	100.00	100.00
							Трошкови путовања	104,373	104,373	104,373		104,373	100.00	100.00
							Услуге по уговору	3,663,750	3,663,750	3,663,750		3,663,750	100.00	100.00
							Текуће поправке и одржавање	1,694	1,694	1,693		1,693	99.96	99.96
							Материјал	109,504	109,504	109,504		109,504	100.00	100.00
							Зграде и грађевински објекти	205,933,598	205,933,598	205,933,597		205,933,597	100.00	100.00
							Земљиште	143,458,962	143,458,962	143,458,961		143,458,961	100.00	100.00
							Укупно за функцију 140:	374,248,511	374,248,511	374,248,506		374,248,506	100.00	100.00
160							Опште јавне услуге које нису класификоване на другом месту							
							Дотације невладиним организацијама	2,559,268,660	2,559,268,660	2,508,312,097		2,508,312,097	98.01	98.01
							Новчане казне и пенали по решењу судова	1,600,000,000	1,716,600,000	1,699,930,096		1,699,930,096	99.03	99.03
							Накнада штете за повреду или штету насталу услед елементарних непогода или других природних узрока	515,720,000	515,720,000	473,219,800		473,219,800	91.76	91.76
							Средства резерве	974,436,470	12,115,558					
							Извори финансирања за функцију 160:	5,649,425,138	4,803,704,218	4,681,461,993		4,681,461,993	97.46	97.46
							Укупно за функцију 160:	5,649,425,138	4,803,704,218	4,681,461,993		4,681,461,993	97.46	97.46
180							Трансакције општег карактера између различитих нивоа власти							
							Трансфери осталим нивоима власти	37,028,394,132	37,904,937,132	37,900,457,939		37,900,457,939	99.99	99.99
							Извори финансирања за функцију 180:	37,028,394,132	37,904,937,132	37,900,457,939		37,900,457,939	99.99	99.99
							Укупно за функцију 180:	37,028,394,132	37,904,937,132	37,900,457,939		37,900,457,939	99.99	99.99
410							Општи економски и комерцијални послови и послови по питању рада							
							Плате, додаци и накнаде запослених (зараде)	46,729,000	47,729,000	47,078,977		47,078,977	98.64	98.64
							Социјални доприноси на терет послодавца	8,371,000	8,871,000	8,427,137		8,427,137	95.00	95.00
							Накнаде у природу	800,000	800,000	751,128		751,128	93.89	93.89
							Социјална давања запосленима	2,467,000	2,467,000	2,278,655		2,278,655	92.37	92.37
							Накнаде трошкова за запослене	2,593,000	2,593,000	1,712,662		1,712,662	66.05	66.05
							Награде запосленима и остали посебни расходи	251,000	251,000	199,780		199,780	79.59	79.59
							Стални трошкови	21,666,000	21,666,000	2,765,128		2,765,128	12.76	12.76
							Трошкови путовања	3,880,000	3,880,000	1,964,332		1,964,332	50.63	50.63
							Услуге по уговору	86,513,000	11,513,000	6,248,903		6,248,903	54.28	54.28
							Специјализоване услуге	346,434,000	337,434,000	337,433,999		337,433,999	100.00	100.00
							Текуће поправке и одржавање	2,538,000	2,538,000	496,566		496,566	19.57	19.57
							Материјал	4,432,000	4,432,000	1,317,034		1,317,034	29.72	29.72
							Субвенције јавним нефинансијским предузећима и организацијама	2,582,400,000	2,682,400,000	2,682,400,000		2,682,400,000	100.00	100.00
							Субвенције приватним финансијским институцијама	50,806,372	50,806,372	50,806,371		50,806,371	100.00	100.00
							Субвенције приватним предузећима	11,381,101,000	11,631,101,000	11,551,576,531		11,551,576,531	99.32	99.32
							Дотације међународним организацијама	4,750,000	4,750,000	4,158,210		4,158,210	87.54	87.54
							Порези, обавезне таксе и казне	586,000	586,000	70,640		70,640	12.05	12.05
							Новчане казне и пенали по решењу судова	1,117,000	1,117,000					
							Накнада штете за повреду или штету нанету од стране државних органа	850,000	850,000					
							Машине и опрема	5,000,000	5,000,000					
							Набавка домаће финансијске имовине	3,964,867,000	4,808,867,000	4,807,980,000		4,807,980,000	99.98	99.98
							Свега:	18,518,151,372	19,629,651,372	19,507,666,054		19,507,666,054	99.38	99.38
260							ПРВА КОМПОНЕНТА ИНСТРУМЕНТА ЗА ПРЕТПРИСТУПНУ ПОМОЋ ЕУ - ПОДРШКА ТРАНЗИЦИЈИ И ИЗГРАДЊА ИНСТИТУЦИЈА ПРОЈЕКТИ КОЈИ СЕ ФИНАНСИРАЈУ ИЗ ИПА 2011							
1							Подршка за учешће у програмима Заједнице							
							Дотације међународним организацијама	3,675,000	3,675,000	160,649		160,649	4.37	4.37
							Свега за пројекат 01:	3,675,000	3,675,000	160,649		160,649	4.37	4.37
							Свега за програм 2601-11:	3,675,000	3,675,000	160,649		160,649	4.37	4.37
							Укупно за функцију 410:	18,521,826,372	19,633,326,372	19,507,826,702		19,507,826,702	99.36	99.36
473							Туризам							
							Плате, додаци и накнаде запослених (зараде)	81,130,000	79,453,445	51,669,429		51,669,429	63.69	63.69
							Социјални доприноси на терет послодавца	14,520,000	14,520,000	9,248,827		9,248,827	63.70	63.70
							Накнаде у природу	500,000	500,000	500,000		500,000	100.00	100.00
							Социјална давања запосленима	785,000	785,000	697,401		697,401	88.84	88.84
							Накнаде трошкова за запослене	2,257,000	2,257,000	1,496,602		1,496,602	66.31	66.31
							Награде запосленима и остали посебни расходи	751,000	751,000	654,037		654,037	87.09	87.09
							Стални трошкови	1,050,000	1,250,000	1,148,938		1,148,938	91.92	91.92
							Трошкови путовања	3,847,000	3,847,000	3,070,228		3,070,228	79.81	79.81
							Услуге по уговору	11,220,000	11,220,000	1,526,917		1,526,917	13.61	13.61
							Специјализоване услуге	20,953,000	20,953,000	8,463,553		8,463,553	40.39	40.39
							Текуће поправке и одржавање	2,523,000	2,523,000	1,124,499		1,124,499	44.57	44.57
							Материјал	994,000	994,000	200,111		200,111	20.13	20.13
							Субвенције јавним нефинансијским предузећима и организацијама	1,772,887,000	1,772,887,000	1,716,831,562		1,716,831,562	96.84	96.84

Раздео	Глава	Функција	Главни програм / програм / пројекат			Економска класификација	ОПИС	Закон	Текуће апропријације	Извршење	Издани из додатних прихода из консолидованих извештаја	Укупно код.11+12	%	
			4	5	6								извршења код.11/10	укупно код.13/10
1	2	3	4	5	6	7	8	9	10	11	12	13	14	15
							Дотације међународним организацијама	12,000	12,000					
							Дотације невладиним организацијама	1,500,000	1,500,000	1,500,000		1,500,000	100.00	100.00
							Порези, обавезне таксе и казне	919,000	919,000	271,501		271,501	29.54	29.54
							Новчане казне и пенали по решењу судова	21,000	21,000					
							Накнада штете за повреду или штету нанету од стране државних органа	294,000	294,000					
							Машине и опрема	1,000,000	1,000,000					
							Набавка домаће финансијске имовине	10,000,000	10,000,000	10,000,000		10,000,000	100.00	100.00
							Укупно за функцију 473:	1,927,163,000	1,925,686,445	1,808,403,606		1,808,403,606	93.91	93.91
							Свега:	353,253,215,463	355,410,178,677	352,449,332,011		352,449,332,011	99.17	99.17
16.1		110					УПРАВА ЦАРИНА							
							Извршни и законодавни органи, финансијски и фискални послови и спољни послови							
							Плате, додаци и накнаде запослених (зараде)	1,925,206,000	1,925,206,000	1,907,384,670		1,907,384,670	99.07	99.07
							Социјални доприноси на терет послодавца	345,187,000	345,187,000	341,351,188		341,351,188	98.89	98.89
							Накнаде у природу	7,000,000	7,000,000	6,994,811		6,994,811	99.93	99.93
							Социјална давања запосленима	17,600,000	20,100,000	17,855,563		17,855,563	88.83	88.83
							Накнаде трошкова за запослене	230,000,000	230,000,000	229,342,307		229,342,307	99.71	99.71
							Награде запосленима и остали посебни расходи	7,781,562	7,781,562	7,781,561		7,781,561	100.00	100.00
							Стални трошкови	384,338,000	436,518,000	379,374,135		379,374,135	86.91	86.91
							Трошкови путовања	82,362,000	80,362,000	77,484,662		77,484,662	96.42	96.42
							Услуге по уговору	93,914,000	94,264,000	89,202,743		89,202,743	94.63	94.63
							Специјализоване услуге	4,602,000	5,452,000	2,874,590		2,874,590	52.73	52.73
							Текуће поправке и одржавање	90,474,000	97,974,000	89,525,401		89,525,401	91.38	91.38
							Материјал	123,466,000	129,586,000	121,950,000		121,950,000	94.11	94.11
							Дотације међународним организацијама	3,290,148	3,290,148	3,282,012		3,282,012	99.75	99.75
							Порези, обавезне таксе и казне	8,200,000	8,200,000	7,639,204		7,639,204	93.16	93.16
							Новчане казне и пенали по решењу судова	145,748,000	138,748,000	118,325,470		118,325,470	85.28	85.28
							Зграде и грађевински објекти	304,794,000	314,294,000	293,461,367		293,461,367	93.37	93.37
							Машине и опрема	110,927,000	110,927,000	109,449,862		109,449,862	98.67	98.67
							Култивисана имовина	2,482	2,482	2,482		2,482	99.99	99.99
							Нематеријална имовина	68,228,053	68,228,053	68,228,053		68,228,053	100.00	100.00
							Земљиште	310,000	310,000					
							Свега:	3,953,430,245	4,023,430,245	3,871,510,080		3,871,510,080	96.22	96.22
260							ПРВА КОМПОНЕНТА ИНСТРУМЕНТА ЗА ПРЕТПРИСТУПНУ ПОМОЋ ЕУ - ПОДРШКА ТРАНЗИЦИЈИ И ИЗГРАДЊА ИНСТИТУЦИЈА ПРОЈЕКТИ КОЈИ СЕ ФИНАНСИРАЈУ ИЗ ИПА 2008							
			2601-08		03		Подршка уклањању стандарда царинске службе са стандардима, организацијом и методологијом царинских служби земаља чланица ЕУ							
							Материјал	6,207,000	6,207,000	6,206,685		6,206,685	99.99	99.99
							Машине и опрема	143,787,000	143,787,000	126,003,305		126,003,305	87.63	87.63
							Свега за пројекат 03:	149,994,000	149,994,000	132,209,990		132,209,990	88.14	88.14
							Свега за програм 2601-08:	149,994,000	149,994,000	132,209,990		132,209,990	88.14	88.14
			2601-11		01		ПРОЈЕКТИ КОЈИ СЕ ФИНАНСИРАЈУ ИЗ ИПА 2011							
							Подршка за учење у програмима Заједнице							
							Дотације међународним организацијама	10,520,000	10,520,000	10,520,000		10,520,000	100.00	100.00
							Свега за пројекат 01:	10,520,000	10,520,000	10,520,000		10,520,000	100.00	100.00
							Укупно за функцију 110:	10,520,000	10,520,000	10,520,000		10,520,000	100.00	100.00
							Свега за главу 16.1:	4,113,944,245	4,183,944,245	4,014,240,070		4,014,240,070	95.94	95.94
16.2		110					ПОРЕСКА УПРАВА							
							Извршни и законодавни органи, финансијски и фискални послови и спољни послови							
							Плате, додаци и накнаде запослених (зараде)	5,780,529,000	5,773,797,597	5,764,538,164		5,764,538,164	99.84	99.84
							Социјални доприноси на терет послодавца	1,049,613,000	1,050,384,026	1,046,536,688		1,046,536,688	99.63	99.63
							Накнаде у природу	59,347,000	59,084,000	47,444,119		47,444,119	80.30	80.30
							Социјална давања запосленима	9,565,000	22,865,987	9,152,083		9,152,083	40.02	40.02
							Накнаде трошкова за запослене	191,507,000	190,676,187	152,909,969		152,909,969	80.19	80.19
							Награде запосленима и остали посебни расходи	2,479,315	2,482,127	2,477,314		2,477,314	99.81	99.81
							Стални трошкови	956,048,000	1,033,153,039	992,698,657		992,698,657	96.08	96.08
							Трошкови путовања	59,385,000	59,694,963	35,725,537		35,725,537	59.85	59.85
							Услуге по уговору	174,586,247	177,767,588	151,893,286		151,893,286	85.44	85.44
							Специјализоване услуге	2,340,120	2,340,120	1,064,093		1,064,093	45.47	45.47
							Текуће поправке и одржавање	118,563,138	121,333,529	102,059,413		102,059,413	84.11	84.11
							Материјал	283,797,000	278,586,054	222,262,084		222,262,084	79.78	79.78
							Отплате домаћих камата	5,000	5,000					
							Праћећи трошкови задужења	11,000	11,000					
							Дотације међународним организацијама	1,758,698	1,758,698	1,757,349		1,757,349	99.92	99.92
							Порези, обавезне таксе и казне	16,380,000	16,375,579	6,620,009		6,620,009	40.43	40.43
							Новчане казне и пенали по решењу судова	42,571,000	45,136,205	41,003,718		41,003,718	90.84	90.84
							Зграде и грађевински објекти	73,140,000	71,005,000	47,331,095		47,331,095	66.66	66.66
							Машине и опрема	119,659,459	110,764,463	110,782,916		110,782,916	94.88	94.88
							Нематеријална имовина	249,060,000	254,750,000	199,058,131		199,058,131	78.14	78.14
							Свега:	9,190,344,977	9,277,971,160	8,935,314,625		8,935,314,625	96.31	96.31
260							ПРВА КОМПОНЕНТА ИНСТРУМЕНТА ЗА ПРЕТПРИСТУПНУ ПОМОЋ ЕУ - ПОДРШКА ТРАНЗИЦИЈИ И ИЗГРАДЊА ИНСТИТУЦИЈА ПРОЈЕКТИ КОЈИ СЕ ФИНАНСИРАЈУ ИЗ ИПА 2011							
			2601-11		01		Подршка за учење у програмима Заједнице							
							Трошкови путовања	6,940,036	6,940,036	3,180,953		3,180,953	45.83	45.83
							Дотације међународним организацијама	2,715,000	2,715,000	2,678,685		2,678,685	98.66	98.66
							Свега за пројекат 01:	9,655,036	9,655,036	5,859,638		5,859,638	60.69	60.69
							Свега за програм 2601-11:	9,655,036	9,655,036	5,859,638		5,859,638	60.69	60.69
							Укупно за функцију 110:	9,200,000,013	9,287,626,196	8,941,174,264		8,941,174,264	96.27	96.27
							Свега за главу 16.2:	9,200,000,013	9,287,626,196	8,941,174,264		8,941,174,264	96.27	96.27

Раздео	Глава	Функција	Главни програм / програм / пројекат			Економска класификација	ОПИС	Закон	Текуће апроприације	Извршење	Издани из додатних прихода из консолидованих извештаја	Укупно кол.11+12	%		
			4	5	6								7	8	9
1	2	3	4	5	6	7	8	9	10	11	12	13	14	15	
Укупно за функцију 130:							153,031,733	203,031,733	118,912,835			118,912,835	58.57	58.57	
Свега за главу 16.11:							153,031,733	203,031,733	118,912,835			118,912,835	58.57	58.57	
16.1	2	130	УСТАНОВА У ОБЛАСТИ СТАНДАРДИЗАЦИЈЕ												
Опште услуге															
411			Плате, додаци и накнаде запослених (зарале)	23,336,000	23,336,000	23,184,280	10,000	23,194,280	99.35	99.39					
412			Социјални доприноси на терет послодавца	4,191,000	4,191,000	4,149,091	10,000	4,159,091	99.00	99.24					
414			Социјална давања запосленима	680,000	680,000		316,000	316,000		46.47					
415			Накнаде трошкова за запослене	2,200,000	2,200,000		1,071,000	1,071,000		48.68					
416			Награде запосленима и остали посебни расходи	1,940,000	1,940,000		479,000	479,000		24.69					
421			Стални трошкови	9,490,000	9,490,000		3,562,000	3,562,000		37.53					
422			Трошкови путовања	3,000,000	3,000,000		1,563,000	1,563,000		52.10					
423			Услуге по уговору	14,584,000	14,584,000	246,000	4,660,000	4,906,000	1.69	33.64					
425			Текуће поправке и одржавање	1,980,000	1,980,000		497,000	497,000		25.10					
426			Материјал	3,430,000	3,430,000		1,475,000	1,475,000		43.00					
431			Амортизација некретнина и опреме	1,000	1,000										
462			Дотације међународним организацијама	1,500,000	1,500,000	1,088,232		1,088,232		72.55					
482			Порези, обавезне таксе и казне	930,000	930,000		385,000	385,000		41.40					
512			Машине и опрема	499,000	499,000		362,000	362,000		72.55					
Укупно за функцију 130:							67,761,000	67,761,000	28,667,602		14,390,000	43,057,602	42.31	63.54	
Свега за главу 16.12:							67,761,000	67,761,000	28,667,602		14,390,000	43,057,602	42.31	63.54	
16.1	3	130	УСТАНОВА У ОБЛАСТИ АКРЕДИТАЦИЈЕ												
Опште услуге															
411			Плате, додаци и накнаде запослених (зарале)	49,500,000	49,500,000		25,147,000	25,147,000		50.80					
412			Социјални доприноси на терет послодавца	8,910,000	8,910,000		4,501,000	4,501,000		50.52					
414			Социјална давања запосленима	1,100,000	1,100,000		280,000	280,000		25.45					
415			Накнаде трошкова за запослене	1,500,000	1,500,000		644,000	644,000		42.93					
416			Награде запосленима и остали посебни расходи	1,300,000	1,300,000		1,001,000	1,001,000		77.00					
421			Стални трошкови	2,950,000	2,950,000	39,465	1,507,000	1,546,465	1.34	52.42					
422			Трошкови путовања	6,239,000	6,239,000	1,184,566	3,377,000	4,561,566	18.99	73.11					
423			Услуге по уговору	42,719,000	42,719,000	8,718,900	15,003,000	23,721,900	20.41	55.53					
424			Специјализоване услуге	500,000	500,000		369,000	369,000		73.80					
425			Текуће поправке и одржавање	600,000	600,000		240,000	240,000		40.00					
426			Материјал	4,000,000	4,000,000		2,449,000	2,449,000		61.23					
431			Амортизација некретнина и опреме	1,790,000	1,790,000										
462			Дотације међународним организацијама	217,000	217,000	141,087		141,087	65.02	65.02					
482			Порези, обавезне таксе и казне	500,000	500,000		255,000	255,000		51.00					
512			Машине и опрема	1,500,000	1,500,000		1,476,000	1,476,000		98.40					
Укупно за функцију 130:							123,325,000	123,325,000	10,084,018		56,249,000	10,084,018	8.18	53.79	
Свега за главу 16.13:							123,325,000	123,325,000	10,084,018		56,249,000	10,084,018	8.18	53.79	
УКУПНО ЗА РАЗДЕО 16:							763,331,309,718	763,349,883,886	739,552,687,215		70,639,000	7,396,213,326,215	96.88	96.88	
17		110	МИНИСТАРСТВО СПОЉНИХ ПОСЛОВА												
Извршни и законодавни органи, финансијски и фискални послови и спољни послови															
411			Плате, додаци и накнаде запослених (зарале)	761,323,000	760,223,000	757,928,567		757,928,567	99.70	99.70					
412			Социјални доприноси на терет послодавца	235,117,000	236,217,000	235,855,884		235,855,884	99.85	99.85					
413			Накнаде у природу	1,750,000	1,750,000	1,741,500		1,741,500	99.51	99.51					
414			Социјална давања запосленима	2,001,000	3,306,443	2,392,091		2,392,091	72.35	72.35					
415			Накнаде трошкова за запослене	25,000,000	21,788,000	21,787,418		21,787,418	100.00	100.00					
416			Награде запосленима и остали посебни расходи	6,155,000	6,155,000	6,154,171		6,154,171	99.99	99.99					
421			Стални трошкови	146,120,000	128,854,000	128,156,373		128,156,373	99.46	99.46					
422			Трошкови путовања	165,451,000	165,451,000	108,380,074		108,380,074	65.51	65.51					
423			Услуге по уговору	80,470,000	67,786,000	67,464,299		67,464,299	99.53	99.53					
424			Специјализоване услуге	1,125,000	1,125,000	359,375		359,375	31.94	31.94					
425			Текуће поправке и одржавање	15,464,000	15,464,000	13,504,991		13,504,991	87.33	87.33					
426			Материјал	46,575,000	38,101,557	37,984,095		37,984,095	99.69	99.69					
462			Дотације међународним организацијама	362,929,000	362,929,000	362,030,676		362,030,676	99.75	99.75					
481			Дотације невладиним организацијама	28,300,000	28,300,000	28,300,000		28,300,000	100.00	100.00					
482			Порези, обавезне таксе и казне	2,679,000	2,679,000	1,108,167		1,108,167	41.36	41.36					
483			Новчане казне и пенали по решењу судова	48,579,000	48,579,000	30,019,525		30,019,525	61.80	61.80					
511			Зграде и грађевински објекти	23,930,000	10,069,000	7,439,532		7,439,532	73.89	73.89					
512			Машине и опрема	31,000,000	31,000,000	11,207,887		11,207,887	36.15	36.15					
515			Нематеријална имовина	6,880,000	6,880,000	1,340,239		1,340,239	19.48	19.48					
Укупно за функцију 110:							1,990,848,000	1,936,657,000	1,823,154,866		1,823,154,866	94.14	94.14		
Свега:							1,990,848,000	1,936,657,000	1,823,154,866		1,823,154,866	94.14	94.14		
17.1		113	ДИПЛОМАТСКО-КОНЗУЛАРНА ПРЕДСТАВНИШТВА												
Спољни послови															
411			Плате, додаци и накнаде запослених (зарале)	2,048,485,000	2,048,485,000	2,048,484,999		2,048,484,999	100.00	100.00					
414			Социјална давања запосленима	19,107,000	27,607,000	27,607,000		27,607,000	100.00	100.00					
415			Накнаде трошкова за запослене	563,802,000	583,802,000	583,802,000		583,802,000	100.00	100.00					
421			Стални трошкови	979,773,000	999,473,000	979,636,089		979,636,089	98.02	98.02					
422			Трошкови путовања	93,994,000	93,994,000	93,993,999		93,993,999	100.00	100.00					
423			Услуге по уговору	590,095,000	590,095,000	589,562,999		589,562,999	99.91	99.91					
424			Специјализоване услуге	54,225,000	54,225,000	54,224,999		54,224,999	100.00	100.00					
425			Текуће поправке и одржавање	92,796,000	92,796,000	92,796,000		92,796,000	100.00	100.00					
426			Материјал	71,094,000	71,094,000	71,094,000		71,094,000	100.00	100.00					
483			Новчане казне и пенали по решењу судова	1,000	1,000										
511			Зграде и грађевински објекти	241,175,000	241,175,000	237,561,199		237,561,199	98.50	98.50					
512			Машине и опрема	103,929,000	103,929,000	102,168,189		102,168,189	98.31	98.31					
515			Нематеријална имовина	400,000	400,000	400,000		400,000	100.00	100.00					
Укупно за функцију 113:							4,858,876,000	4,907,076,000	4,881,331,474		4,881,331,474	99.48	99.48		
Свега за главу 17.1:							4,858,876,000	4,907,076,000	4,881,331,474		4,881,331,474	99.48	99.48		
УКУПНО ЗА РАЗДЕО 17:							6,849,724,000	6,843,733,000	6,704,486,340		6,704,486,340	97.97	97.97		
18		210	МИНИСТАРСТВО ОДБРАНЕ												
Војна одбрана															
411			Плате, додаци и накнаде запослених (зарале)	23,591,439,000	23,586,439,000	23,503,207,186		23,503,207,186	99.65	99.65					
412			Социјални доприноси на терет послодавца	5,235,088,696	5,225,088,696	5									

Раздео	Глава	Функција	Главни програм / програм / пројекат			Економска класификација	ОПИС	Закон	Текуће апропријације	Извршење	Издани из додатних прихода из консолидованих извештаја	Укупно код.11+12	%	
			4	5	6								7	8
1	2	3	4	5	6	7	8	9	10	11	12	13	14	15
		110					Извршни и законодавни органи, финансијски и фискални послови и спољни послови							
		060					Уређење, координација и надзор у области државне управе и локалне самоуправе							
		I					Развој политике и контрола							
			0601-01				411 Плате, додаци и накнаде запослених (зараде)	8,000,000	11,788,633	8,742,451		8,742,451	74.16	74.16
							412 Социјални доприноси на терет послодавца	1,450,000	2,111,591	1,564,899		1,564,899	74.11	74.11
							413 Накнаде у натури	50,000	121,888	73,700		73,700	60.47	60.47
							414 Социјална давања запосленима	0	917,472					
							415 Накнаде трошкова за запослене	180,000	398,600	398,551		398,551	99.99	99.99
							416 Награде запосленима и остали посебни расходи	0	1,000					
							421 Стални трошкови	100,000	529,661	76,778		76,778	14.50	14.50
							422 Трошкови путовања	300,000	1,178,804	69,538		69,538	5.90	5.90
							423 Услуге по уговору	0	1,638,612	30,272		30,272	1.85	1.85
							425 Текуће поправке и одржавање	100,000	108,000	21,310		21,310	19.73	19.73
							426 Материјал	100,000	365,169	360,000		360,000	98.58	98.58
							463 Трансфери осталим нивоима власти	14,792,000	14,792,000	6,059,304		6,059,304	40.96	40.96
							482 Порези, обавезне таксе и казне	20,000	20,000	7,540		7,540	37.70	37.70
							512 Машине и опрема	0	139,300					
							Свега за програм 0601-01:	25,092,000	34,110,730	17,404,344		17,404,344	51.02	51.02
			0601-05				Обука и стручно усавршавање комуналне полиције							
							423 Услуге по уговору	500,000	500,000					
							Свега за програм 0601-05:	500,000	500,000					
							Свега за главни програм 0601:	25,592,000	34,610,730	17,404,344		17,404,344	50.29	50.29
							Укупно за функцију 110:	25,592,000	34,610,730	17,404,344		17,404,344	50.29	50.29
		140					Основно истраживање							
							411 Плате, додаци и накнаде запослених (зараде)	15,808,000	15,808,000	11,347,795		11,347,795	71.79	71.79
							412 Социјални доприноси на терет послодавца	2,829,000	2,829,000	2,031,255		2,031,255	71.80	71.80
							413 Накнаде у натури	70,000	70,000					
							414 Социјална давања запосленима	100,000	100,000					
							415 Накнаде трошкова за запослене	415,000	415,000	401,761		401,761	96.81	96.81
							421 Стални трошкови	464,000	464,000	378,329		378,329	81.54	81.54
							422 Трошкови путовања	201,000	201,000	24,663		24,663	12.27	12.27
							423 Услуге по уговору	1,466,000	1,429,350	166,800		166,800	11.67	11.67
							424 Специјализоване услуге	1,000	1,000					
							425 Текуће поправке и одржавање	128,000	128,000					
							426 Материјал	760,000	760,000	619,202		619,202	81.47	81.47
							462 Дотације међународним организацијама	110,000	146,650					
							482 Порези, обавезне таксе и казне	1,000	1,000					
							512 Машине и опрема	130,000	130,000	100,008		100,008	76.93	76.93
							515 Нематеријална имовина	120,000	120,000					
							Укупно за функцију 140:	22,603,000	22,603,000	15,069,814		15,069,814	66.67	66.67
		411					Општи економски и комерцијални послови							
							411 Плате, додаци и накнаде запослених (зараде)	19,730,000	19,730,000	16,171,851		16,171,851	81.97	81.97
							412 Социјални доприноси на терет послодавца	3,532,000	3,532,000	2,902,983		2,902,983	82.19	82.19
							413 Накнаде у натури	300,000	300,000	254,600		254,600	84.87	84.87
							414 Социјална давања запосленима	621,000	621,000	154,866		154,866	24.94	24.94
							415 Накнаде трошкова за запослене	3,419,000	3,419,000	688,315		688,315	20.13	20.13
							416 Награде запосленима и остали посебни расходи	1,000	1,000					
							421 Стални трошкови	2,941,000	2,941,000	1,742,106		1,742,106	59.24	59.24
							422 Трошкови путовања	860,000	860,000	409,007		409,007	47.56	47.56
							423 Услуге по уговору	3,758,000	3,675,800	2,657,554		2,657,554	7.23	7.23
							424 Специјализоване услуге	50,000	50,000					
							425 Текуће поправке и одржавање	2,530,000	2,530,000	212,772		212,772	8.41	8.41
							426 Материјал	862,000	862,000	736,306		736,306	85.42	85.42
							451 Субвенције јавним нефинансијским предузећима и организацијама	0	100,000,000					
							465 Остале дотације и трансфери	0	18,065,000	13,927,037		13,927,037	77.09	77.09
							481 Дотације невладиним организацијама	337,000	337,000					
							482 Порези, обавезне таксе и казне	645,000	645,000	80,112		80,112	12.42	12.42
							512 Машине и опрема	1,500,000	1,500,000	1,478,952		1,478,952	98.60	98.60
							551 Нефинансијска имовина која се финансира из средстава за реализацију Националног инвестиционог плана	2,902,387,000	2,872,387,000	1,128,869,151		1,128,869,151	39.30	39.30
							Свега:	2,943,473,000	3,064,538,000	1,170,285,614		1,170,285,614	38.19	38.19
		260					ПРВА КОМПОНЕНТА ИНСТРУМЕНТА ЗА ПРЕТПРИСТУПНУ ПОМОЋ ЕУ - ПОДРШКА ТРАНЗИЦИЈИ И ИЗГРАДЊА ИНСТИТУЦИЈА ПРОЈЕКТИ КОЈИ СЕ ФИНАНСИРАЈУ ИЗ ИПА 2008							
			2601-08				Програм подршке развоју локалне инфраструктуре							
							551 Нефинансијска имовина која се финансира из средстава за реализацију Националног инвестиционог плана	204,721,000	204,721,000	24,120,407		24,120,407	11.78	11.78
							Свега за пројекат 04:	204,721,000	204,721,000	24,120,407		24,120,407	11.78	11.78
							Свега за програм 2601-08:	204,721,000	204,721,000	24,120,407		24,120,407	11.78	11.78
		260					ПРВА КОМПОНЕНТА ИНСТРУМЕНТА ЗА ПРЕТПРИСТУПНУ ПОМОЋ ЕУ - ПОДРШКА ТРАНЗИЦИЈИ И ИЗГРАДЊА ИНСТИТУЦИЈА ПРОЈЕКТИ КОЈИ СЕ ФИНАНСИРАЈУ ИЗ ИПА 2010							
			2601-10				Подршка општинама у Републици Србији у припреми и спровођењу инфраструктурних пројеката (МИСП 2010)							
							551 Нефинансијска имовина која се финансира из средстава за реализацију Националног инвестиционог плана	500,000,000	500,000,000					
							Свега за пројекат 01:	500,000,000	500,000,000					
							Свега за програм 2601-10:	500,000,000	500,000,000					
							Укупно за функцију 411:	3,648,194,000	3,769,259,000	1,194,406,021		1,194,406,021	31.69	31.69
		474					Висинаменски развојни пројекти							
							411 Плате, додаци и накнаде запослених (зараде)	7,484,000	7,484,000	4,392,539		4,392,539	58.69	58.69
							412 Социјални доприноси на терет послодавца	1,343,000	1,343,000	786,265		786,265	58.55	58.55
							414 Социјална давања запосленима	385,000	385,000	41,649		41,649	10.82	10.82
							415 Накнаде трошкова за запослене	362,000	362,000	196,362		196,362	54.24	54.24
							421 Стални трошкови	1,050,000	1,050,000	454,557		454,557	43.29	43.29
							422 Трошкови путовања	2,052,000	2,052,000	703,502		703,502	34.28	34.28
							423 Услуге по уговору	47,877,000	47,877,000	39,383,597		39,383,597	82.26	82.26
							424 Специјализоване услуге	254,477,000	254,477,000	233,556,339		233,556,339	91.78	91.78
							425 Текуће поправке и одржавање	2,083,000	2,083,000	712,335		712,335	34.20	34.20

Раздео	Глава	Функција	Главни програм / програм / пројекат			Економска класификација	ОПИС	Закон	Текуће апроприације	Извршење	Издани из додатних прихода из консолидованих извештаја	Укупно кол.11+12	%	
													извршења кол.11/10	укупно кол.13/10
1	2	3	4	5	6	7	8	9	10	11	12	13	14	15
						426	Материјал	1,144,000	1,144,000	1,124,956		1,124,956	98.34	98.34
						451	Субвенције јавним нефинансијским предузећима и организацијама	105,330,000	72,330,000	70,295,882		70,295,882	97.19	97.19
						482	Порези, обавезне таксе и казне	840,000	840,000	7,540		7,540	0.90	0.90
						483	Новчане казне и пенали по решењу судова	1,000	1,000					
						511	Зграде и грађевински објекти	17,400,000	17,400,000					
						512	Машине и опрема	3,637,000	3,637,000	186,087		186,087	5.12	5.12
							Укупно за функцију 474:	445,465,000	412,465,000	351,841,608		351,841,608	85.30	85.30
19.1							БУЏЕТСКИ ФОНД ЗА ПРОГРАМ ЛОКАЛНЕ САМОУПРАВЕ							
		180					Трансакције општег карактера између различитих нивоа власти							
						423	Услуге по уговору	3,000,000	3,000,000	2,999,622		2,999,622	99.99	99.99
						463	Трансфери осталим нивоима власти	67,000,000						
							Укупно за функцију 474:	70,000,000	3,000,000	2,999,622		2,999,622	99.99	99.99
							Свега за главу 19.1:	70,000,000	3,000,000	2,999,622		2,999,622	99.99	99.99
							УКУПНО ЗА РАЗДЕО 19:	4,211,854,000	4,241,937,730	1,581,721,410		1,581,721,410	37.29	37.29
								0	0	0				
20							МИНИСТАРСТВО САОБРАЋАЈА							
		450					Транспорт							
						411	Плате, додаци и накнаде запослених (зараде)	94,851,000	94,851,000	76,174,784		76,174,784	80.31	80.31
						412	Социјални доприноси на терет послодавца	17,105,000	17,105,000	13,635,286		13,635,286	79.72	79.72
						413	Накнаде у природу	180,000	1,380,000	975,000		975,000	70.65	70.65
						414	Социјална давања запосленима	2,304,000	2,304,000	748,405		748,405	32.48	32.48
						415	Накнаде трошкова за запослене	4,732,000	4,732,000	2,967,490		2,967,490	62.71	62.71
						416	Награде запосленима и остали посебни расходи	10,039,370	14,192,493	13,994,652		13,994,652	98.61	98.61
						421	Стални трошкови	4,250,102	4,258,206	4,219,437		4,219,437	99.09	99.09
						422	Трошкови путовања	5,329,000	5,859,000	5,726,710		5,726,710	97.74	97.74
						423	Услуге по уговору	22,970,155	23,625,547	16,946,951		16,946,951	71.73	71.73
						424	Специјализоване услуге	4,933,000	4,933,000	960,000		960,000	19.46	19.46
						425	Текуће поправке и одржавање	1,835,000	1,835,000	597,957		597,957	32.59	32.59
						426	Материјал	13,470,000	13,500,000	10,279,702		10,279,702	76.15	76.15
						451	Субвенције јавним нефинансијским предузећима и организацијама	9,145,405,000	9,240,405,000	8,643,707,000		8,643,707,000	93.54	93.54
						462	Дотације међународним организацијама	6,461,000	6,461,000	6,453,164		6,453,164	99.88	99.88
						463	Трансфери осталим нивоима власти	133,000	133,000					
						481	Дотације невладиним организацијама	1,000	1,000					
						482	Порези, обавезне таксе и казне	341,000	341,000	289,295		289,295	84.84	84.84
						483	Новчане казне и пенали по решењу судова	50,000,000	47,500,000	29,073,531		29,073,531	61.21	61.21
						511	Зграде и грађевински објекти	1,362,030,000	1,549,538,610	1,242,669,068		1,242,669,068	80.20	80.20
						512	Машине и опрема	3,383,000	3,383,000	143,299		143,299	4.24	4.24
						551	Нефинансијска имовина која се финансира из средстава за реализацију Националног инвестиционог плана	655,131,000	655,131,000	654,819,359		654,819,359	99.95	99.95
							Укупно за функцију 450:	11,404,883,627	11,691,468,857	10,724,381,091		10,724,381,091	91.73	91.73
								27	57	91				
20.1							УПРАВА ЗА УТВРЂИВАЊЕ СПОСОБНОСТИ БРОДОВА ЗА ПЛОВИЦЉУ							
		450					Транспорт							
						411	Плате, додаци и накнаде запослених (зараде)	18,500,000	18,300,000	17,927,777		17,927,777	97.97	97.97
						412	Социјални доприноси на терет послодавца	3,300,000	3,300,000	3,210,045		3,210,045	97.27	97.27
						413	Накнаде у природу	250,000	250,000	207,900		207,900	83.16	83.16
						414	Социјална давања запосленима	757,000	757,000	179,717		179,717	23.74	23.74
						415	Накнаде трошкова за запослене	1,138,760	1,088,760	927,339		927,339	85.17	85.17
						416	Награде запосленима и остали посебни расходи	4,326,000	4,226,000	2,171,689		2,171,689	51.39	51.39
						421	Стални трошкови	3,331,000	3,613,977	3,516,655		3,516,655	97.31	97.31
						422	Трошкови путовања	2,415,000	2,415,000	1,839,700		1,839,700	76.18	76.18
						423	Услуге по уговору	2,000,000	2,000,000	1,760,619		1,760,619	88.03	88.03
						424	Специјализоване услуге	700,000	700,000	42,036		42,036	6.01	6.01
						425	Текуће поправке и одржавање	600,000	800,000	528,933		528,933	66.12	66.12
						426	Материјал	2,056,000	2,301,843	2,150,735		2,150,735	93.44	93.44
						462	Дотације међународним организацијама	50,000	50,000					
						482	Порези, обавезне таксе и казне	150,000	150,000	146,962		146,962	97.97	97.97
						483	Новчане казне и пенали по решењу судова	100,000	100,000					
						512	Машине и опрема	2,350,000	2,350,000	1,376,950		1,376,950	58.59	58.59
							Укупно за функцију 450:	42,023,760	42,402,580	35,987,057		35,987,057	84.87	84.87
							Свега за главу 20.1:	42,023,760	42,402,580	35,987,057		35,987,057	84.87	84.87
20.2							УПРАВА ЗА ТРАНСПОРТ ОПАСНОГ ТЕРЕТА							
		450					Транспорт							
						411	Плате, додаци и накнаде запослених (зараде)	11,797,000	11,797,000					
						412	Социјални доприноси на терет послодавца	2,125,000	2,125,000					
						413	Накнаде у природу	125,000	125,000					
						414	Социјална давања запосленима	300,000	300,000					
						415	Накнаде трошкова за запослене	187,000	187,000					
						416	Награде запосленима и остали посебни расходи	1,000	1,000					
						421	Стални трошкови	625,000	625,000					
						422	Трошкови путовања	550,000	550,000					
						423	Услуге по уговору	800,000	800,000					
						424	Специјализоване услуге	62,000	62,000					
						425	Текуће поправке и одржавање	192,000	192,000					
						426	Материјал	362,000	362,000					
						462	Дотације међународним организацијама	94,000	94,000					
						482	Порези, обавезне таксе и казне	250,000	250,000					
						483	Новчане казне и пенали по решењу судова	37,000	37,000					
						512	Машине и опрема	262,000	262,000					
							Укупно за функцију 450:	17,769,000	17,769,000					
							Свега за главу 20.2:	17,769,000	17,769,000					
							УКУПНО ЗА РАЗДЕО 20:	11,464,676,387	11,751,640,437	10,760,368,147		10,760,368,147	91.56	91.56
								87	37	47				
21							МИНИСТАРСТВО ГРАЂЕВИНАРСТВА И УРБАНИЗМА							
		620					Развој заједнице							
						411	Плате, додаци и накнаде запослених (зараде)	74,456,000	73,825,466	41,849,172		41,849,172	56.69	56.69
						412	Социјални доприноси на терет послодавца	13,249,000	13,249,000	7,400,251		7,400,251	55.86	55.86
						413	Накнаде у природу	300,000	417,850	417,600		417,600	99.94	99.94
						414	Социјална давања запосленима	235,000	865,534	781,224		781,224	90.26	

Разд ео	Гла ва	Функци ја	Главни програм / програм / пројекат			Економска класификација	ОПИС	Закон	Текуће апроприације	Извршење	Издани из додатних прихода из консолидованих извештаја	Укупно кол.11+12	%	
			4	5	6								изврше ња кол.11/1 0	укупно кол.13/ 10
1	2	3	4	5	6	7	8	9	10	11	12	13	14	15
						422	Трошкови путовања	4,100,000	4,163,255	1,281,238		1,281,238	30.77	30.77
						423	Услуге по уговору	77,853,000	75,861,900	39,035,744		39,035,744	51.46	51.46
						425	Текуће поправке и одржавање	2,500,000	2,500,000	1,992,135		1,992,135	79.69	79.69
						426	Материјал	11,500,000	11,500,000	8,383,427		8,383,427	72.90	72.90
						451	Субвенције јавним нефинансијским предузећима и организацијама	17,900,000	17,900,000	17,900,000		17,900,000	100.00	100.00
						463	Трансфери осталим нивоима власти	307,749,000	260,019,800	65,103,838		65,103,838	25.04	25.04
						482	Порези, обавезне таксе и казне	350,000	350,000	83,512		83,512	23.86	23.86
						483	Новчане казне и пенали по решењу судова	550,000	550,000	92,420		92,420	16.80	16.80
						511	Зграде и грађевински објекти	22,800,000	127,300,000	63,254,347		63,254,347	49.69	49.69
						512	Машине и опрема	4,800,000	4,800,000	3,479,400		3,479,400	72.49	72.49
						621	Набавка домаће финансијске имовине	20,000,000						
							Укупно за функцију 620:	572,402,000	611,340,563	263,049,606		263,049,606	43.03	43.03
							УКУПНО ЗА РАЗДЕО 21:	572,402,000	611,340,563	263,049,606		263,049,606	43.03	43.03
22		110					МИНИСТАРСТВО ПРАВДЕ И ДРЖАВНЕ УПРАВЕ							
							Извршни и законодавни органи, финансијски и фискални послови и спољни послови							
						411	Плате, додаци и накнаде запослених (зараде)	12,909,000	10,709,000	10,669,988		10,669,988	99.64	99.64
						412	Социјални доприноси на терет послодавца	2,372,000	1,912,000	1,909,928		1,909,928	99.89	99.89
						413	Накнаде у природу	100,000	100,000	73,696		73,696	73.70	73.70
						414	Социјална давања запосленима	200,000	209,000	208,178		208,178	99.61	99.61
						415	Накнаде трошкова за запослене	736,000	336,000	318,473		318,473	94.78	94.78
						416	Награде запосленима и остали посебни расходи	156,000	6,000					
						421	Стални трошкови	101,000	1,000	-360		-360		
						422	Трошкови путовања	2,280,000	1,131,000	1,127,784		1,127,784	99.72	99.72
						423	Услуге по уговору	6,700,000	2,420,000	2,355,047		2,355,047	97.32	97.32
						426	Материјал	201,000	201,000	182,500		182,500	90.80	90.80
						483	Новчане казне и пенали по решењу судова	216,600,000	216,600,000	216,600,000		216,600,000	100.00	100.00
							Укупно за функцију 110:	242,355,000	233,625,000	233,445,233		233,445,233	99.92	99.92
		111					Извршни и законодавни органи							
							Уређење, координација и надзор у области државне управе и локалне самоуправе							
							Развој политике и контрола							
						411	Плате, додаци и накнаде запослених (зараде)	55,000,000	31,000,000	30,989,115		30,989,115	99.96	99.96
						412	Социјални доприноси на терет послодавца	10,000,000	5,560,000	5,555,138		5,555,138	99.91	99.91
						413	Накнаде у природу	400,000	400,000	361,008		361,008	90.25	90.25
						414	Социјална давања запосленима	1,000,000	1,000,000	42,432		42,432	4.24	4.24
						415	Накнаде трошкова за запослене	1,500,000	1,000,000	890,322		890,322	89.03	89.03
						416	Награде запосленима и остали посебни расходи	1,000	1,000					
						421	Стални трошкови	3,350,000	1,590,000	1,529,472		1,529,472	96.19	96.19
						422	Трошкови путовања	2,600,000	660,000	648,709		648,709	98.29	98.29
						423	Услуге по уговору	85,750,000	42,675,000	37,683,965		37,683,965	88.30	88.30
						424	Специјализоване услуге	20,000	20,000					
						425	Текуће поправке и одржавање	1,200,000	290,000	278,676		278,676	96.10	96.10
						426	Материјал	8,000,000	7,390,000	7,345,055		7,345,055	99.39	99.39
						462	Дотације међународним организацијама	1,000,000	800,000	796,141		796,141	99.52	99.52
						482	Порези, обавезне таксе и казне	390,000	90,000	45,658		45,658	50.73	50.73
						483	Новчане казне и пенали по решењу судова	1,000	1,000					
						512	Машине и опрема	7,000,000						
							Свега за програм 0601-01:	177,212,000	92,477,000	86,165,690		86,165,690	93.18	93.18
							Отпремнине за запослене у државним органима							
						414	Социјална давања запосленима	53,816,000	53,816,000	53,739,976		53,739,976	99.86	99.86
							Свега за програм 0601-02:	53,816,000	53,816,000	53,739,976		53,739,976	99.86	99.86
							Државни стручни испити за рад у органима државне управе							
						423	Услуге по уговору	7,681,000	10,122,368	9,457,667		9,457,667	93.43	93.43
						426	Материјал	50,000	50,000	1,128		1,128	2.26	2.26
							Свега за програм 0601-03:	7,731,000	10,172,368	9,458,795		9,458,795	92.99	92.99
							Посебан стручни испит за матичаре							
						422	Трошкови путовања	1,000	1,000					
						423	Услуге по уговору	3,500,000	5,343,632	5,295,701		5,295,701	99.10	99.10
							Свега за програм 0601-04:	3,501,000	5,344,632	5,295,701		5,295,701	99.08	99.08
							Свега за главни програм 0601:	242,260,000	161,810,000	154,660,162		154,660,162	95.58	95.58
							Укупно за функцију 111:	242,260,000	161,810,000	154,660,162		154,660,162	95.58	95.58
		330					Судови							
						413	Накнаде у природу	82,087,632	87,287,632	86,544,247		86,544,247	99.15	99.15
						414	Социјална давања запосленима	7,198,000	22,198,000	21,783,641		21,783,641	98.13	98.13
						415	Накнаде трошкова за запослене	263,977,115	378,977,115	356,987,544		356,987,544	94.20	94.20
						416	Награде запосленима и остали посебни расходи	450,779,356	722,077,578	717,306,194		717,306,194	99.34	99.34
						421	Стални трошкови	337,785,602	199,135,602	189,544,956		189,544,956	95.18	95.18
						422	Трошкови путовања	1,000,000	1,000,000	35,129		35,129	3.51	3.51
						423	Услуге по уговору	343,545,459	588,698,122	584,005,581		584,005,581	99.20	99.20
						425	Текуће поправке и одржавање	21,364,000	8,241,337	8,238,254		8,238,254	99.96	99.96
						426	Материјал	16,995,391	51,865,391	50,248,272		50,248,272	96.88	96.88
						482	Порези, обавезне таксе и казне	19,977,000	19,977,000	19,976,707		19,976,707	100.00	100.00
						483	Новчане казне и пенали по решењу судова	678,395,100	883,485,100	883,483,105		883,483,105	100.00	100.00
						485	Накнада штете за повреду или штету нанету од стране државних органа	1,000	1,000					
						511	Зграде и грађевински објекти	1,871,542,000	1,830,542,000					
						512	Машине и опрема	131,808,000	171,808,000	129,441,306		129,441,306	75.34	75.34
							Извори финансирања за функцију 330:	4,226,455,655	4,965,293,877	3,848,421,831		3,848,421,831	77.51	77.51
							Укупно за функцију 330:	4,226,455,655	4,965,293,877	3,848,421,831		3,848,421,831	77.51	77.51
		360					Јавни ред и мир неklasификован на другом месту							
						411	Плате, додаци и накнаде запослених (зараде)	121,032,000	112,772,000	112,763,912		112,763,912	99.99	99.99
						412	Социјални доприноси на терет послодавца	21,777,000	20,157,000	20,152,130		20,152,130	99.98	99.98
						413	Накнаде у природу	400,000	400,000	398,000		398,000	99.50	99.50
						414	Социјална давања запосленима	1,500,000	1,500,000	1,166,935		1,166,935	77.80	77.80
						415	Накнаде трошкова за запослене	5,000,000	4,000,000	3,820,188		3,820,1		

Раздео	Глава	Функција	Главни програм / програм / пројекат			Економска класификација	ОПИС	Закон	Текуће апроприације	Извршење	Издани из додатних прихода из консолидованих извештаја	Укупно кол.11+12	%	
													извршења кол.11/10	укупно кол.13/10
1	2	3	4	5	6	7	8	9	10	11	12	13	14	15
							Материјал	4,452,000	6,952,000	6,947,824		6,947,824	99.94	99.94
							Дотације међународним организацијама	14,300,000	14,040,000	14,033,060		14,033,060	99.95	99.95
							Порези, обавезне таксе и казне	199,000	199,000	143,376		143,376	72.05	72.05
							Новчане казне и пенали по решењу судова	1,000	1,000					
							Накнада штете за повреду или штету нанету од стране државних органа	235,846,000	242,346,000	233,129,197		233,129,197	96.20	96.20
						511	Зграде и грађевински објекти	3,002,000	3,002,000					
						512	Машине и опрема	3,614,000	1,814,000	1,454,027		1,454,027	80.16	80.16
							Укупно за функцију 360:	531,913,913	527,222,412	501,420,975		501,420,975	95.11	95.11
840							Верске и друге услуге заједнице							
						411	Плате, додаци и накнаде запослених (зараде)	1,390,000	1,384,800	1,318,163		1,318,163	95.19	95.19
						412	Социјални доприноси на терет послодавца	249,000	249,000	235,951		235,951	94.76	94.76
						415	Накнаде трошкова за запослене	42,000	47,200	46,825		46,825	99.21	99.21
						421	Стални трошкови	15,000	15,000					
							Укупно за функцију 840:	1,696,000	1,696,000	1,600,939		1,600,939	94.40	94.40
							Свега:	5,244,680,568	5,889,647,289	4,739,549,142		4,739,549,142	80.47	80.47
22.1							УПРАВА ЗА ИЗВРШЕЊЕ КРИВИЧНИХ САНКЦИЈА							
						340	Затвори							
						411	Плате, додаци и накнаде запослених (зараде)	4,074,041,000	4,062,311,100	4,061,064,211		4,061,064,211	99.97	99.99
						412	Социјални доприноси на терет послодавца	988,642,000	987,692,000	986,420,245	469,000	986,889,245	99.87	99.92
						413	Накнаде у природи	26,146,000	39,833,800	39,390,991	121,000	39,511,991	98.89	99.19
						414	Социјална давања запосленима	3,220,000	3,250,000	3,118,923	34,230,000	37,348,923	95.97	0
						415	Накнаде трошкова за запослене	120,050,000	165,224,000	164,986,594	620,000	165,606,594	99.86	100.23
						416	Награде запосленима и остали посебни расходи	14,202,000	18,788,000	18,720,420	601,000	19,321,420	99.64	102.84
						421	Стални трошкови	644,712,000	644,712,000	608,175,436	64,665,000	672,840,436	94.33	104.36
						422	Трошкови путовања	16,084,000	16,084,000	5,912,627	13,562,000	19,474,627	36.76	121.08
						423	Услуге по уговору	35,144,000	35,144,000	22,586,282	21,261,000	43,847,282	64.27	124.76
						424	Специјализоване услуге	39,553,000	39,553,000	19,805,908	19,921,000	39,726,908	50.07	100.44
						425	Текуће поправке и одржавање	83,728,000	83,728,000	67,281,551	23,643,000	90,924,551	80.36	108.60
						426	Материјал	340,655,000	331,441,000	181,315,257	109,584,000	290,899,257	54.71	87.77
						472	Накнада за социјалну заштиту из буџета	692,072,000	704,172,000	657,013,974	39,769,000	696,782,974	93.30	98.95
						482	Порези, обавезне таксе и казне	9,942,000	9,942,000	6,690,694	3,890,000	10,580,694	67.30	106.42
						483	Новчане казне и пенали по решењу судова	22,440,000	27,390,000	24,212,891	9,374,000	33,586,891	88.40	122.62
						511	Зграде и грађевински објекти	214,885,000	165,161,000	126,763,911	947,000	127,710,911	76.75	77.33
						512	Машине и опрема	188,020,000	179,110,200	125,885,836	16,582,000	142,467,836	70.28	79.54
						514	Купљиванска имовина	1,628,000	1,628,000		871,000	871,000		53.50
						522	Залихе произвољне	223,200,000	223,200,000	94,648,772	78,737,000	173,385,772	42.41	77.68
						523	Залихе робе за даљу продају	32,418,000	32,418,000		89,707,000	89,707,000		276.72
							Укупно за функцију 340:	7,770,782,000	7,770,782,000	7,213,994,522	529,444,000	7,743,438,522	92.83	99.65
							Свега за главу 22.1:	7,770,782,000	7,770,782,000	7,213,994,522	529,444,000	7,743,438,522	92.83	99.65
22.2						360	ДИРЕКЦИЈА ЗА УПРАВЉАЊЕ ОДУЗЕТОМ ИМОВИНОМ							
							Јавни ред и мир неklasификован на другом месту							
						411	Плате, додаци и накнаде запослених (зараде)	29,953,000	29,953,000	27,343,625		27,343,625	91.29	91.29
						412	Социјални доприноси на терет послодавца	5,243,000	5,243,000	4,887,138		4,887,138	93.21	93.21
						414	Социјална давања запосленима	2,406,000	2,306,000	772,029		772,029	33.48	33.48
						415	Накнаде трошкова за запослене	2,090,075	1,990,075	1,386,481		1,386,481	69.67	69.67
						416	Награде запосленима и остали посебни расходи	111,060	111,060	111,060		111,060	100.00	100.00
						421	Стални трошкови	5,371,000	5,126,000	3,243,908		3,243,908	63.28	63.28
						422	Трошкови путовања	2,432,432	2,327,432	1,770,476		1,770,476	76.07	76.07
						423	Услуге по уговору	5,358,383	5,138,383	4,634,181		4,634,181	90.19	90.19
						425	Текуће поправке и одржавање	700,000	665,000	279,927		279,927	42.09	42.09
						426	Материјал	3,001,221	3,561,221	3,248,440		3,248,440	91.22	91.22
						482	Порези, обавезне таксе и казне	100,000	100,000	6,680		6,680	6.68	6.68
						483	Новчане казне и пенали по решењу судова	100,000	100,000					
						511	Зграде и грађевински објекти	200,000	200,000					
						512	Машине и опрема	1,074,091	1,319,091	497,139		497,139	37.69	37.69
							Укупно за функцију 360:	58,140,262	58,140,262	48,181,083		48,181,083	82.87	82.87
							Свега за главу 22.2:	58,140,262	58,140,262	48,181,083		48,181,083	82.87	82.87
22.3						360	ПРАВОСУДНА АКАДЕМИЈА							
							Јавни ред и мир неklasификован на другом месту							
						411	Плате, додаци и накнаде запослених (зараде)	74,129,000	74,129,000	72,863,889		72,863,889	98.29	98.29
						412	Социјални доприноси на терет послодавца	13,276,000	13,276,000	13,038,245		13,038,245	98.21	98.21
						414	Социјална давања запосленима	636,000	636,000	453,809		453,809	71.35	71.35
						415	Накнаде трошкова за запослене	1,591,000	1,591,000	1,505,093		1,505,093	94.60	94.60
						416	Награде запосленима и остали посебни расходи	506,000	506,000	505,959		505,959	99.99	99.99
						421	Стални трошкови	2,533,000	2,533,000	2,309,400		2,309,400	91.17	91.17
						422	Трошкови путовања	1,919,000	1,919,000	1,896,586		1,896,586	98.83	98.83
						423	Услуге по уговору	39,481,167	48,092,813	35,384,078		35,384,078	73.57	73.57
						425	Текуће поправке и одржавање	467,000	467,000	389,164		389,164	83.33	83.33
						426	Материјал	1,053,000	1,053,000	1,038,260		1,038,260	98.60	98.60
						465	Остале дотације и трансфери	345,000	345,000	344,728		344,728	99.92	99.92
						482	Порези, обавезне таксе и казне	50,000	50,000	38,411		38,411	76.82	76.82
						511	Зграде и грађевински објекти	501,000	501,000	500,210		500,210	99.84	99.84
						512	Машине и опрема	1,284,000	1,284,000	1,195,893		1,195,893	93.14	93.14
						515	Нематеријална имовина	100,000	100,000	27,022		27,022	27.02	27.02
							Укупно за функцију 360:	137,871,167	146,482,813	131,490,747		131,490,747	89.77	89.77
							Свега за главу 22.3:	137,871,167	146,482,813	131,490,747		131,490,747	89.77	89.77
22.4						160	БУЏЕТСКИ ФОНД ЗА НАЦИОНАЛНЕ МАШИНЕ							
							Опште јавне услуге које нису класификоване на другом месту							
						481	Дотације невладиним организацијама	2,000,000	2,000,000					
							Укупно за функцију 160:	2,000,000	2,000,000					
							Свега за главу 22.4:	2,000,000	2,000,000					

Раздео	Глава	Функција	Главни програм / програм / пројекат			Економска класификација	ОПИС	Закон	Текуће апропријације	Извршење	Издани из додатних прихода из консолидованих извештаја	Укупно код.11+12	%		
													извршења код.11/10	укупно код.13/10	
1	2	3	4	5	6	7	8	9	10	11	12	13	14	15	
			1501-01				Уређење система трговине и услуга								
						411	Плате, додаци и накнаде запослених (зарале)	294,254,436	294,254,436	294,254,436		294,254,436	100.00	100.00	
						412	Социјални доприноси на терет послодавца	52,681,820	52,681,820	52,681,819		52,681,819	100.00	100.00	
						414	Социјална давања запосленима	2,143,065	2,143,065	2,143,065		2,143,065	100.00	100.00	
						415	Накнаде трошкова за запослене	8,589,266	8,589,266	8,589,265		8,589,265	100.00	100.00	
						421	Стални трошкови	6,815,608	6,815,608	6,815,607		6,815,607	100.00	100.00	
						422	Трошкови путовања	449,848	449,848	449,847		449,847	100.00	100.00	
						423	Услуге по уговору	7,703,421	7,703,421	7,703,420		7,703,420	100.00	100.00	
						425	Текуће поправке и одржавање	759,369	759,369	759,368		759,368	100.00	100.00	
						426	Материјал	1,720,152	1,720,152	1,720,151		1,720,151	100.00	100.00	
						463	Трансфери осталим нивоима власти	999,996	999,996	999,996		999,996	100.00	100.00	
						482	Порези, обавезне таксе и казне	1,377,582	1,377,582	1,377,582		1,377,582	100.00	100.00	
						483	Новчане казне и пенали по решењу судова	835,856	835,856	835,855		835,855	100.00	100.00	
						485	Накнада штете за повреде или штету нанету од стране државних органа	110,357	110,357	110,357		110,357	100.00	100.00	
							Свега за програм 1501-01:	378,440,776	378,440,776	378,440,769		378,440,769	100.00	100.00	
			1501-02				Контрола и надзор тржишта								
						421	Стални трошкови	1,989,138	1,989,138	1,989,138		1,989,138	100.00	100.00	
						422	Трошкови путовања	256,516	256,516	256,516		256,516	100.00	100.00	
						423	Услуге по уговору	381,854	381,854	381,854		381,854	100.00	100.00	
						424	Специјализоване услуге	1,299,336	1,299,336	1,299,336		1,299,336	100.00	100.00	
						426	Материјал	102,364	102,364	102,364		102,364	100.00	100.00	
							Свега за програм 1501-02:	4,029,208	4,029,208	4,029,207		4,029,207	100.00	100.00	
			1501-05				Јачање предузетништва и конкуренције у трговини Републике Србије								
						423	Услуге по уговору	642,200	642,200	642,200		642,200	100.00	100.00	
							Свега за програм 1501-05:	642,200	642,200	642,200		642,200	100.00	100.00	
							Свега за главни програм 1501:	383,112,184	383,112,184	383,112,175		383,112,175	100.00	100.00	
150			2				Подстицање и подршка у области трговине и услуга								
			1502-02				Подстицање и подршка наступа српских предузећа на међународном тржишту								
						422	Трошкови путовања	1,343	1,343	1,342		1,342	99.95	99.95	
							Свега за програм 1502-02:	1,343	1,343	1,342		1,342	99.95	99.95	
			1502-03				Јачање конкурентности у области услуга								
						423	Услуге по уговору	16,644	16,644	16,644		16,644	100.00	100.00	
							Свега за програм 1502-03:	16,644	16,644	16,644		16,644	100.00	100.00	
			1502-05				Имплементација Споразума о стабилизацији и придруживању ЕУ								
						422	Трошкови путовања	368	368	367		367	99.81	99.81	
							Свега за програм 1502-05:	368	368	367		367	99.81	99.81	
							Свега за главни програм 1502:	18,355	18,355	18,354		18,354	99.99	99.99	
260			1				ПРВА КОМПОНЕНТА ИНСТРУМЕНТА ЗА ПРЕТПРИСТУПНУ ПОМОЋ ЕУ - ПОДРШКА ТРАНЗИЦИЈИ И ИЗГРАДЊА ИНСТИТУЦИЈА ПРОЈЕКТИ КОЈИ СЕ ФИНАНСИРАЈУ ИЗ ИПА 2009								
			2601-09				03	Заштита потрошача							
						422	Трошкови путовања	23,884	23,884	23,883		23,883	100.00	100.00	
						423	Услуге по уговору	9,676	9,676	9,676		9,676	100.00	100.00	
							Свега за пројекат 03:	33,560	33,560	33,559		33,559	100.00	100.00	
							Свега за програм 2601-09:	33,560	33,560	33,559		33,559	100.00	100.00	
							Укупно за функцију 410:	383,164,099	383,164,099	383,164,088		383,164,088	100.00	100.00	
420							Пољопривреда, шумарство, лов и риболов								
						411	Плате, додаци и накнаде запослених (зарале)	883,912,000	885,412,000	858,142,254		858,142,254	96.92	96.92	
						412	Социјални доприноси на терет послодавца	177,951,000	177,951,000	153,625,147		153,625,147	86.33	86.33	
						413	Накнаде у природу	1,000,000	1,000,000	493,035		493,035	49.30	49.30	
						414	Социјална давања запосленима	2,691,000	2,691,000	1,865,651		1,865,651	69.33	69.33	
						415	Накнаде трошкова за запослене	11,424,000	9,655,000	9,654,621		9,654,621	100.00	100.00	
						416	Награде запосленима и остали посебни расходи	11,000,000	10,772,000	10,771,772		10,771,772	100.00	100.00	
						421	Стални трошкови	13,500,000	18,663,000	19,068,571		19,068,571	102.17	102.17	
						422	Трошкови путовања	4,220,000	9,559,700	9,942,551		9,942,551	104.00	104.00	
						423	Услуге по уговору	105,556,000	140,001,994	230,260,455		230,260,455	164.47	164.47	
						424	Специјализоване услуге	1,101,000	1,063,000	981,259		981,259	92.31	92.31	
						425	Текуће поправке и одржавање	2,985,000	1,214,000	1,128,000		1,128,000	92.92	92.92	
						426	Материјал	11,375,000	15,407,000	13,646,711		13,646,711	88.57	88.57	
						451	Субвенције јавним нефинансијским предузећима и организацијама	1,012,094,000	971,003,000	928,287,079		928,287,079	95.60	95.60	
						462	Дотације међународним организацијама	8,000,000	7,116,000	7,115,582		7,115,582	99.99	99.99	
						463	Трансфери осталим нивоима власти	24,000,000	24,000,000	22,812,105		22,812,105	95.05	95.05	
						465	Остале дотације и трансфери			8,904,341		8,904,341			
						482	Порези, обавезне таксе и казне	1,522,000	1,560,000	1,555,345		1,555,345	99.70	99.70	
						483	Новчане казне и пенали по решењу судова	1,074,358,411	1,426,961,411	1,425,466,679		1,425,466,679	99.90	99.90	
						485	Накнада штете за повреде или штету нанету од стране државних органа	60,000	60,000	59,746		59,746	99.58	99.58	
						512	Машине и опрема	216,389,300	171,285,600	213,242,462		213,242,462	124.50	124.50	
						515	Нематеријална имовина	690,000	690,000	690,000		690,000	100.00	100.00	
							Укупно за функцију 420:	3,563,828,711	3,876,065,705	3,917,713,365		3,917,713,365	101.07	101.07	
							Свега:	3,946,992,810	4,259,229,804	4,300,877,453		4,300,877,453	100.98	100.98	
23.1							ФОНД ЗА ПОДСТИЦАЊЕ РАЗВОЈА ПОЉОПРИВРЕДНЕ ПРОИЗВОДЊЕ У РЕПУБЛИЦИ								
			420				Пољопривреда, шумарство, лов и риболов								
						451	Субвенције јавним нефинансијским предузећима и организацијама	2,005,525,000	2,005,525,000	1,270,749,114		1,270,749,114	63.36	63.36	
							Укупно за функцију 420:	2,005,525,000	2,005,525,000	1,270,749,114		1,270,749,114	63.36	63.36	
							Свега за главу 23.1:	2,005,525,000	2,005,525,000	1,270,749,114		1,270,749,114	63.36	63.36	
23.2			760				УПРАВА ЗА ВЕТЕРИНУ								
						413	Здравство неklasификовано на другом месту								
							Накнаде у природу	1,000	1,201,000	1,199,565		1,199,565	99.88	99.88	

Раздео	Глава	Функција	Главни програм / програм / пројекат			Економска класификација	ОПИС	Закон	Текуће апроприације	Извршење	Издани из додатних прихода из консолидованих извештаја	Укупно кол.11+12	%	
													извршења кол.11/10	укупно кол.13/10
1	2	3	4	5	6	7	8	9	10	11	12	13	14	15
							Социјална давања запосленима	799,000	774,000	397,972		397,972	51.42	51.42
							Накнаде трошкова за запослене	14,000,000	13,300,000	12,510,754		12,510,754	94.07	94.07
							Награде запосленима и остали посебни расходи	1,000	1,000					
							Стални трошкови	19,199,000	19,539,000	19,523,763		19,523,763	99.92	99.92
							Трошкови путовања	12,594,000	12,594,000	12,592,401		12,592,401	99.99	99.99
							Услуге по уговору	61,929,049	59,711,549	52,035,519		52,035,519	87.14	87.14
							Специјализоване услуге	150,000	150,000					
							Текуће поправке и одржавање	13,172,000	13,172,000	10,082,879		10,082,879	76.55	76.55
							Материјал	23,976,000	25,693,500	25,653,644		25,653,644	99.84	99.84
							Субвенције јавним нефинансијским предузећима и организацијама	1,974,001,000	1,996,001,000	1,936,569,555		1,936,569,555	97.02	97.02
							Дотације међународним организацијама	2,500,000	2,500,000	2,456,706		2,456,706	98.27	98.27
							Порези, обавезне таксе и казне	6,561,000	6,246,000	5,767,779		5,767,779	92.34	92.34
							Новчане казне и пенали по решењу судова	1,000	1,000					
							Накнада штете за повреде или штету нанету од стране државних органа	1,000	1,000					
							Зграде и грађевински објекти	2,000	2,000					
							Машине и опрема	1,589,386	1,589,386	832,506		832,506	52.38	52.38
							Нематеријална имовина	142,128	142,128	141,128		141,128	99.30	99.30
							Свега:	2,130,618,563	2,152,618,563	2,079,764,170		2,079,764,170	96.62	96.62
							Укупно за функцију 760:	2,130,618,563	2,152,618,563	2,079,764,170		2,079,764,170	96.62	96.62
							Свега за главу 23.2:	2,130,618,563	2,152,618,563	2,079,764,170		2,079,764,170	96.62	96.62
23.3							УПРАВА ЗА ЗАШТИТУ БИЉА							
		420					Пољопривреда, шумарство, лов и риболов							
							Накнаде у природи	550,000	730,000	679,446		679,446	93.07	93.07
							Социјална давања запосленима	649,000	649,000	396,837		396,837	61.15	61.15
							Накнаде трошкова за запослене	3,800,000	3,620,000	3,478,047		3,478,047	96.08	96.08
							Награде запосленима и остали посебни расходи	1,000	1,000					
							Стални трошкови	12,531,000	12,756,000	10,033,260		10,033,260	78.66	78.66
							Трошкови путовања	6,589,000	6,839,000	6,161,480		6,161,480	90.09	90.09
							Услуге по уговору	12,865,000	14,365,000	10,688,897		10,688,897	74.41	74.41
							Специјализоване услуге	797,577,000	795,852,000	726,785,733		726,785,733	91.32	91.32
							Текуће поправке и одржавање	5,699,000	5,699,000	3,072,677		3,072,677	53.92	53.92
							Материјал	17,811,000	17,561,000	12,543,139		12,543,139	71.43	71.43
							Субвенције јавним нефинансијским предузећима и организацијама	60,220,000	60,220,000	60,092,174		60,092,174	99.79	99.79
							Дотације међународним организацијама	5,674,179	5,674,179	4,382,312		4,382,312	77.23	77.23
							Порези, обавезне таксе и казне	3,998,000	3,998,000	2,194,970		2,194,970	54.90	54.90
							Новчане казне и пенали по решењу судова	200,000	200,000					
							Зграде и грађевински објекти	3,002,000	3,002,000	1,064,277		1,064,277	35.45	35.45
							Машине и опрема	3,869,000	3,869,000	854,354		854,354	22.08	22.08
							Нематеријална имовина	2,575,000	2,575,000	1,560,190		1,560,190	60.59	60.59
							Укупно за функцију 420:	937,610,179	937,610,179	843,987,793		843,987,793	90.01	90.01
							Свега за главу 23.3:	937,610,179	937,610,179	843,987,793		843,987,793	90.01	90.01
23.4							РЕПУБЛИЧКА ДИРЕКЦИЈА ЗА ВОДЕ							
		630					Водоснабдевање							
							Накнаде у природи	120,000	120,000	120,000		120,000	100.00	100.00
							Накнаде трошкова за запослене	633,000	666,000	665,788		665,788	99.97	99.97
							Стални трошкови	4,025,000	3,949,750	8,895,719		8,895,719	225.22	225.22
							Трошкови путовања	1,900,000	1,900,000	3,284,373		3,284,373	172.86	172.86
							Услуге по уговору	1,286,000	1,574,800	4,727,764		4,727,764	300.21	300.21
							Специјализоване услуге			29,240,703		29,240,703		
							Текуће поправке и одржавање	931,000	884,450	1,581,104		1,581,104	178.77	178.77
							Материјал	4,000,000	3,800,000	5,716,963		5,716,963	150.45	150.45
							Порези, обавезне таксе и казне	486,000	486,000	419,521		419,521	86.32	86.32
							Новчане казне и пенали по решењу судова	65,000	65,000	64,787		64,787	99.67	99.67
							Зграде и грађевински објекти			1,497,310,634		1,497,310,634		
							Машине и опрема	80,000	80,000	99,795		99,795	124.74	124.74
							Остале некретне и опрема			105,765,386		105,765,386		
							Нематеријална имовина	800,000	800,000	799,344		799,344	99.92	99.92
							Укупно за функцију 630:	14,326,000	14,326,000	1,658,691,880		1,658,691,880	11,578.19	11,578.19
							Свега за главу 23.4:	14,326,000	14,326,000	1,658,691,880		1,658,691,880	11,578.19	11,578.19
23.5							БУЏЕТСКИ ФОНД ЗА ВОДЕ РЕПУБЛИКЕ СРБИЈЕ							
		630					Водоснабдевање							
							Специјализоване услуге	220,794,007	220,794,007	220,572,417		220,572,417	99.90	99.90
							Дотације међународним организацијама	25,400,000	25,400,000	24,814,222		24,814,222	97.69	97.69
							Трансфери осталим нивоима власти	110,152,196	110,152,196	86,629,995		86,629,995	78.65	78.65
							Дотације невладиним организацијама	3,000,000	3,000,000	2,635,642		2,635,642	87.85	87.85
							Новчане казне и пенали по решењу судова	5,149,070	5,149,070	5,149,070		5,149,070	100.00	100.00
							Зграде и грађевински објекти	3,439,611,000	3,739,611,000	3,432,567,784		3,432,567,784	91.79	91.79
							Укупно за функцију 630:	3,804,106,273	4,104,106,273	3,772,369,129		3,772,369,129	91.92	91.92
							Свега за главу 23.5:	3,804,106,273	4,104,106,273	3,772,369,129		3,772,369,129	91.92	91.92
23.6							УПРАВА ЗА ШУМЕ							
		420					Пољопривреда, шумарство, лов и риболов							
							Накнаде у природи	106,000	206,000	189,000		189,000	91.75	91.75
							Социјална давања запосленима	76,400	76,400	73,358		73,358	96.02	96.02
							Накнаде трошкова за запослене	1,154,000	1,154,000	927,225		927,225	80.35	80.35
							Награде запосленима и остали посебни расходи	1,000	1,000					
							Стални трошкови	2,183,000	2,183,000	1,875,196		1,875,196	85.90	85.90
							Трошкови путовања	2,034,000	2,034,000	1,756,287		1,756,287	86.35	86.35
							Услуге по уговору	9,229,002	9,129,002	7,098,677		7,098,677	77.76	77.76
							Специјализоване услуге	113,276,000	113,276,000	79,470,072		79,470,072	70.16	70.16
							Текуће поправке и одржавање	982,000	982,000	848,154		848,154	86.37	86.37
							Материјал	7,185,000	7,685,000	7,084,830		7,084,830	92.19	92.19
							Субвенције јавним нефинансијским предузећима и организацијама	15,818,000	15,818,000	15,818,000		15,818,000	100.00	100.00
							Дотације међународним организацијама	765,000	765,000	570,624		570,624	74.59	74.59
							Порези, обавезне таксе и казне	750,000	750,000	699,859		699,859	93.31	93.31
							Новчане казне и пенали по решењу судова	76,000	76,000					

Раздео	Глава	Функција	Главни програм / програм / пројекат			Економска класификација	ОПИС	Закон	Текуће апроприације	Извршење	Издани из додатних прихода из консолидованих извештаја	Укупно кол.11+12	%	
			4	5	6								извршења кол.11/10	укупно кол.13/10
1	2	3	4	5	6	7	8	9	10	11	12	13	14	15
						515	Нематеријална имовина	301,000	301,000					
							Укупно за функцију 420:	154,299,422	154,799,422	116,764,361		116,764,361	75.43	75.43
							Свега за главу 23.6:	154,299,422	154,799,422	116,764,361		116,764,361	75.43	75.43
23.7							БУЏЕТСКИ ФОНД ЗА ШУМЕ РЕПУБЛИКЕ СРБИЈЕ							
		420				451	Пољопривреда, шумарство, лов и риболов							
							Субвенције јавним нефинансијским предузећима и организацијама	545,170,000	576,202,004	571,201,346		571,201,346	99.13	99.13
							Укупно за функцију 420:	545,170,000	576,202,004	571,201,346		571,201,346	99.13	99.13
							Свега за главу 23.7:	545,170,000	576,202,004	571,201,346		571,201,346	99.13	99.13
23.8							БУЏЕТСКИ ФОНД ЗА РАЗВОЈ ЛОВСТВА РЕПУБЛИКЕ СРБИЈЕ							
		420				424	Пољопривреда, шумарство, лов и риболов							
						451	Специјализоване услуге	1,000	1,000					
							Субвенције јавним нефинансијским предузећима и организацијама	93,483,000	138,483,000	80,953,269		80,953,269	58.46	58.46
							Укупно за функцију 420:	93,484,000	138,484,000	80,953,269		80,953,269	58.46	58.46
							Свега за главу 23.8:	93,484,000	138,484,000	80,953,269		80,953,269	58.46	58.46
23.9							ДИРЕКЦИЈА ЗА НАЦИОНАЛНЕ РЕФЕРЕНТНЕ ЛАБОРАТОРИЈЕ							
		420				413	Пољопривреда, шумарство, лов и риболов							
							Накнаде у природи	50,000	50,000	48,706		48,706	97.41	97.41
							Социјална давања запосленима	197,465	197,465	172,377		172,377	87.29	87.29
							Стални трошкови	9,901,000	9,901,000	9,868,711		9,868,711	99.67	99.67
							Трошкови путовања	956,000	956,000	796,415		796,415	83.31	83.31
							Услуге по уговору	949,000	949,000	897,064		897,064	94.53	94.53
							Специјализоване услуге	747,000	747,000	746,840		746,840	99.98	99.98
							Текуће поправке и одржавање	1,700,000	1,700,000	1,657,691		1,657,691	97.51	97.51
							Материјал	900,000	900,000	899,151		899,151	99.91	99.91
							Порези, обавезне таксе и казне	97,000	97,000	42,978		42,978	44.31	44.31
							Зграде и грађевински објекти	11,000,000	11,000,000					
							Машине и опрема	3,336,116	3,336,116	3,335,483		3,335,483	99.98	99.98
							Укупно за функцију 420:	29,833,581	29,833,581	18,465,415		18,465,415	61.89	61.89
							Свега за главу 23.9:	29,833,581	29,833,581	18,465,415		18,465,415	61.89	61.89
23.10							УПРАВА ЗА АГРАРНА ПЛАЋАЊА							
		420				413	Пољопривреда, шумарство, лов и риболов							
							Накнаде у природи	0	398,200	356,592		356,592	89.55	89.55
							Накнаде трошкова за запослене	2,200,000	2,200,000	2,130,475		2,130,475	96.84	96.84
							Стални трошкови	83,050,000	162,275,950	112,491,600		112,491,600	69.32	69.32
							Трошкови путовања	2,200,000	2,700,000	2,126,483		2,126,483	78.76	78.76
							Услуге по уговору	217,037,000	208,139,800	130,564,737		130,564,737	62.73	62.73
							Текуће поправке и одржавање	1,640,000	1,640,000	986,179		986,179	60.13	60.13
							Материјал	10,380,000	10,380,000	9,365,040		9,365,040	90.22	90.22
							Субвенције јавним нефинансијским предузећима и организацијама	26,115,137.0	25,194,714.4	24,653,729.2		24,653,729.251	97.85	97.85
							Порези, обавезне таксе и казне	220,000	220,000	174,690		174,690	79.40	79.40
							Зграде и грађевински објекти	1,000	1,000					
							Машине и опрема	4,250,000	4,250,000	4,111,952		4,111,952	96.75	96.75
							Нематеријална имовина	44,970,000	42,722,000	16,805,169		16,805,169	39.34	39.34
							Укупно за функцију 420:	26,481,085.0	25,629,641.3	24,932,842.1		24,932,842,167	97.28	97.28
							Свега за главу 23.10:	26,481,085.0	25,629,641.3	24,932,842.1		24,932,842,167	97.28	97.28
23.11							УПРАВА ЗА ПОЉОПРИВРЕДНО ЗЕМЉИШТЕ							
		420				413	Пољопривреда, шумарство, лов и риболов							
							Накнаде у природи	150,000	150,000	82,500		82,500	55.00	55.00
							Социјална давања запосленима	50,000	50,000					
							Награда запосленима и остали посебни расходи	1,000	1,000					
							Стални трошкови	3,238,000	3,238,000	2,819,655		2,819,655	87.08	87.08
							Трошкови путовања	1,355,000	1,355,000	679,217		679,217	50.13	50.13
							Услуге по уговору	2,446,000	4,946,000	4,759,818		4,759,818	96.24	96.24
							Текуће поправке и одржавање	773,000	773,000	772,155		772,155	99.89	99.89
							Материјал	2,613,000	2,613,000	2,439,721		2,439,721	93.37	93.37
							Субвенције јавним нефинансијским предузећима и организацијама	698,589,731	898,589,731	686,214,545		686,214,545	76.37	76.37
							Порези, обавезне таксе и казне	300,000	277,000	161,848		161,848	58.43	58.43
							Новчане казне и пенали по решењу судова	22,654,000	22,677,000	22,676,482		22,676,482	100.00	100.00
							Машине и опрема	9,000	9,000	7,747		7,747	86.08	86.08
							Нематеријална имовина	1,500,000	1,500,000					
							Укупно за функцију 420:	733,678,731	936,178,731	720,613,689		720,613,689	76.97	76.97
							Свега за главу 23.11:	733,678,731	936,178,731	720,613,689		720,613,689	76.97	76.97
							УКУПНО ЗА РАЗДЕО 23:	40,876,729.5	40,938,554.9	40,367,279.7		40,367,279,785	98.60	98.60
								59	23	85				
24							МИНИСТАРСТВО ПРОСВЕТЕ, НАУКЕ И ТЕХНОЛОШКОГ РАЗВОЈА							
		140				411	Основно истраживање							
							Плате, додаци и накнаде запослених (зараде)	62,265,000	59,165,000	46,416,675		46,416,675	78.45	78.45
							Социјални доприноси на терет послодавца	11,101,000	10,551,000	8,308,585		8,308,585	78.75	78.75
							Накнаде у природи	200,000	200,000	135,000		135,000	67.50	67.50
							Социјална давања запосленима	1,000,000	1,000,000	121,978		121,978	12.20	12.20
							Накнаде трошкова за запослене	2,939,000	2,939,000	1,346,010		1,346,010	45.80	45.80
							Награда запосленима и остали посебни расходи	276,000	276,000	210,297		210,297	76.19	76.19
							Стални трошкови	7,906,000	8,080,000	6,459,748		6,459,748	79.95	79.95
							Трошкови путовања	16,114,000	16,308,461	5,633,825		5,633,825	34.55	34.55
							Услуге по уговору	87,374,000	83,000,000	73,865,798		73,865,798	88.99	88.99
							Специјализоване услуге	17,681,830.0	17,714,748.0	15,301,705.9		15,301,705.950	86.38	86.38
							Текуће поправке и одржавање	1,037,000	1,037,000	219,086		219,086	21.13	21.13
							Материјал	1,862,000	1,707,000	966,180		966,180	56.60	56.60
							Субвенције јавним нефинансијским предузећима и организацијама	404,528,000	404,528,000	404,528,000		404,528,000	100.00	100.00
							Накнаде за социјалну заштиту из буџета	207,749,330	204,749,330	202,098,267		202,098,267	98.71	98.71
							Порези, обавезне таксе и казне	100,000	100,000	1,010		1,010	1.01	1.01
							Новчане казне и пенали по решењу судова	1,000	1,000					
							Зграде и грађевински објекти	400,000	400,000					
							Машине и опрема	1,550,000	1,550,000	531,038		531,038	34.26	34.26

Раздео	Глава	Функција	Главни програм / програм / пројекат			Економска класификација	ОПИС	Закон	Текуће апроприације	Извршење	Издани из додатних прихода из консолидованих извештаја	Укупно кол.11+12	%		
			4	5	6								7	14	15
1	2	3	4	5	6	7	8	9	10	11	12	13	14	15	
			3												
			2003-01				Реализација делатности основног образовања								
			411				Плате, додаци и накнаде запослених (зараде)	35,024,122,000	35,021,762,000	34,808,924,178	4,448,272,000	39,257,196,178	99.39	112.09	
			412				Социјални доприноси на терет послодавца	6,283,848,000	6,283,848,000	6,251,639,752	804,882,000	7,056,521,752	99.49	112.30	
			413				Накнаде у натури	9,914,000	9,914,000	9,914,000	678,347,000	678,347,000			
			414				Социјална давања запосленима	220,227,000	260,227,000	239,739,735	1,002,667,000	1,242,406,735	92.13	477.43	
			415				Накнаде трошкова за запослене	2,994,000	2,994,000	2,994,000	769,631,000	769,631,000			
			416				Награде запосленима и остали посебни расходи	15,732,000	15,732,000	15,732,000	513,402,000	513,402,000			
			421				Стални трошкови	51,965,000	51,965,000	51,965,000	4,635,198,000	4,635,198,000			
			422				Трошкови путовања	49,355,000	49,355,000	49,355,000	1,258,294,000	1,258,294,000			
			423				Услуге по уговору	777,936,000	777,936,000	777,936,000	3,815,127,000	3,815,127,000		490.42	
			424				Специјализоване услуге	32,871,000	32,871,000	32,871,000	198,859,000	199,404,000	1.66	606.63	
			425				Текуће поправке и одржавање	64,100,000	64,100,000	64,100,000	1,070,268,000	1,070,268,000			
			426				Материјал	137,236,000	137,236,000	137,236,000	1,368,097,000	1,368,097,000		996.89	
			431				Амортизација некретних и опреме	2,670,000	2,670,000	2,670,000	6,666,912	6,666,912	100.00	102.79	
			462				Дотације међународним организацијама	6,486,000	6,486,000	6,485,912	181,000	6,666,912			
			463				Трансфери осталим нивоима власти	15,084,316,000	15,164,022,354	15,096,468,036	19,429,000	15,115,897,036	99.55	99.68	
			472				Накнаде за социјалну заштиту из буџета	852,000	852,000	852,000	182,774,000	182,774,000			
			481				Дотације невладиним организацијама	189,000	189,000	189,000	1,582,000	1,582,000		837.04	
			482				Порези, обавезне таксе и казне	3,734,000	3,734,000	3,734,000	29,355,000	29,355,000		786.15	
			483				Новчане казне и пенали по решењу судова	68,475,000	68,475,000	68,475,000	117,682,000	167,407,965	72.62	244.48	
							Свега:	57,837,022,000	57,954,368,354	56,453,528,579	20,914,047,000	77,367,575,579	97.41	133.50	
							910								
							Набавка бесплатних уџбеника за ђаке прваци								
			426				Материјал	881,000,000	915,000,000	807,589,383	807,589,383	88.26	88.26		
							Свега за пројекат 910:	881,000,000	915,000,000	807,589,383	807,589,383	88.26	88.26		
							Свега за програм 2003-01:	58,718,022,000	58,869,368,354	57,261,117,962	20,914,047,000	78,175,164,962	97.27	132.79	
							2003-02								
							Допунска школа у иностранству								
			424				Специјализоване услуге	118,303,000	125,303,000	121,638,672	121,638,672	97.08	97.08		
							Свега за програм 2003-02:	118,303,000	125,303,000	121,638,672	121,638,672	97.08	97.08		
							2003-03								
							Такмичење ученика								
			424				Специјализоване услуге	3,520,000	3,520,000	2,270,010	163,121,000	165,391,010	64.49	4,698.61	
							Свега за програм 2003-03:	3,520,000	3,520,000	2,270,010	163,121,000	165,391,010	64.49	4,698.61	
							2003-04								
							Стручно усавршавање запослених у основним школама								
			424				Специјализоване услуге	3,511,000	3,511,000	241,596	241,596	6.88	6.88		
							Свега за програм 2003-04:	3,511,000	3,511,000	241,596	241,596	6.88	6.88		
							2003-05								
							Унапређење инфраструктуре основних школа								
			421				Стални трошкови	86,000	86,000	86,000	2,183,000	2,183,000			
			422				Трошкови путовања	110,000	110,000	110,000	16,346,000	16,346,000			
			423				Услуге по уговору	27,750,000	27,750,000	11,593,189	191,089,000	202,682,189	41.78	730.39	
			426				Материјал	99,000	99,000	99,000	2,013,000	2,013,000			
			511				Зграде и грађевински објекти	595,923,164	655,823,164	580,910,858	818,935,000	1,399,845,858	88.58	213.45	
			512				Машине и опрема	165,896,000	165,896,000	81,583,788	650,255,000	731,838,788	49.18	441.14	
							Свега за програм 2003-05:	789,864,164	849,764,164	674,087,836	1,680,821,000	2,354,908,836	79.33	277.12	
							Свега за главни програм 2003:	59,633,220,164	59,851,466,518	58,059,356,076	22,757,989,000	80,817,345,076	97.01	135.03	
							2501								
							Национални инвестициони план								
							Нефинансијска имовина која се финансира из Националног инвестиционог плана								
			551				Нефинансијска имовина која се финансира из средстава за реализацију Националног инвестиционог плана	25,949,000	25,949,000	25,949,000	25,949,000	100.00	100.00		
							Свега за програм 2501:	25,949,000	25,949,000	25,949,000	25,949,000	100.00	100.00		
							Свега за главни програм 2501:	25,949,000	25,949,000	25,949,000	25,949,000	100.00	100.00		
							2601								
							ПРВА КОМПОНЕНТА ИНСТРУМЕНТА ЗА ПРЕТПРИСТУПНУ ПОМОЋ ЕУ - ПОДРШКА ТРАНЗИЦИЈИ И ИЗГРАДЊА ИНСТИТУЦИЈА ПРОЈЕКТИ КОЈИ СЕ ФИНАНСИРАЈУ ИЗ ИПА 2009								
							Прешколско образовање								
			511				Зграде и грађевински објекти	100,000,000	100,000,000	100,000,000	100,000,000	100.00	100.00		
							Свега за пројекат 02:	100,000,000	100,000,000	100,000,000	100,000,000	100.00	100.00		
							Свега за програм 2601-09:	100,000,000	100,000,000	100,000,000	100,000,000	100.00	100.00		
							Укупно за функцију 910:	62,011,226,164	62,119,472,518	60,089,402,821	22,757,989,000	82,847,391,821	96.73	133.37	
							960								
							Помоћне услуге образовању								
							Помоћне услуге у образовању								
							2007-01								
							Подршка реализацији процеса наставе на територији АП КиМ (основно образовање)								
			421				Стални трошкови	542,000	542,000	542,000	35,466,665	35,466,665	71.08	71.08	
			422				Трошкови путовања	49,900,000	49,900,000	49,900,000	35,466,665	35,466,665			
			426				Материјал	361,000	361,000	361,000	35,466,665	35,466,665			
							Свега за програм 2007-01:	50,803,000	50,803,000	35,466,665	35,466,665	69.81	69.81		
							Свега за главни програм 2007:	50,803,000	50,803,000	35,466,665	35,466,665	69.81	69.81		
							Свега за функцију 960:	50,803,000	50,803,000	35,466,665	35,466,665	69.81	69.81		
							Свега за главу 24.1:	62,062,029,164	62,170,275,518	60,124,869,486	22,757,989,000	82,882,858,486	96.71	133.32	
							24.2								
							СРЕДЊЕ ОБРАЗОВАЊЕ								
							Средње образовање								
							Средње образовање								
							2004-01								
							Реализација делатности средњег образовања								
			411				Плате, додаци и накнаде запослених (зараде)	17,469,071,000	17,469,071,000	16,969,841,477	1,877,012,000	18,846,853,477	97.14	107.89	
			412				Социјални доприноси на терет послодавца	3,101,886,000	3,101,886,000	3,028,880,445	340,929,000	3,369,809,445	97.65	108.64	
			413				Накнаде у натури	5,150,000	5,150,000	4,559,413	322,446,000	327,005,413	88.53		

Раздео	Глава	Функција	Главни програм / програм / пројекат			Економска класификација	ОПИС	Закон	Текуће апроприације	Извршење	Издани из додатних прихода из консолидованих извештаја	Укупно кол.11+12	%		
													извршења кол.11/10	укупно кол.13/10	
1	2	3	4	5	6	7	8	9	10	11	12	13	14	15	
							Социјална давања запосленима	183,270,000	198,270,000	125,231,424	458,173,000	583,404,424	63.16	294.25	
							Накнаде трошкова за запослене	171,595,000	171,595,000	2,583,493	320,284,000	322,867,493	1.51	188.16	
							Награде запосленима и остали посебни расходи	147,946,000	147,946,000	1,324,040	265,173,000	266,497,040	0.89	180.13	
							Стални трошкови	1,757,718,000	1,757,718,000						
								0	0	9,951,050	2,258,945,000	2,268,896,050	0.57	129.08	
							Трошкови путовања	192,494,000	192,494,000	1,904,317	269,814,000	271,718,317	0.99	141.16	
							Услуге по уговору	382,695,000	382,695,000	11,675,816	1,630,863,000	1,642,538,816	3.05	429.20	
							Специјализоване услуге	125,515,000	125,515,000	20,930,464	1,910,000	22,840,464	16.68	18.20	
							Текуће поправке и одржавање	651,140,000	651,140,000	2,015,170	527,044,000	529,059,170	0.31	81.25	
							Материјал	592,444,000	592,444,000	10,707,909	652,984,000	663,691,909	1.81	112.03	
							Дотације међународним организацијама	157,000	157,000	156,658	33,000	189,658	99.78	120.80	
							Трансфери осталим нивоима власти	6,606,639,000	6,643,739,264	6,509,067,691	1	1,883,000	6,510,950,691	97.97	98.00
							Накнаде за социјалну заштиту из буџета	57,790,000	57,790,000		100,572,000	100,572,000		174.03	
							Дотације невладиним организацијама	312,000	312,000		1,145,000	1,145,000		366.99	
							Порези, обавезне таксе и казне	8,008,000	8,008,000		24,092,000	24,092,000		300.85	
							Новчане казне и пенали по решењу судова	62,674,000	62,674,000	28,836,745	60,257,000	89,093,745	46.01	142.15	
							Свега:	31,516,504,000	31,568,604,264	26,727,666,112	9,113,559,000	35,841,225,112	84.67	113.53	
								00	64	12					
01							Образовање одраслих								
							Специјализоване услуге	28,220,000	28,220,000	18,672,594		18,672,594	66.17	66.17	
							Свега за пројекат 01:	28,220,000	28,220,000	18,672,594		18,672,594	66.17	66.17	
							Свега за програм 2004-01:	31,544,724,000	31,596,824,264	26,746,338,706	9,113,559,000	35,859,897,706	84.65	113.49	
								00	64	06					
2004-02							Такмичење ученика								
							Специјализоване услуге	15,821,000	15,821,000	15,646,449	20,542,000	36,188,449	98.90	228.74	
							Свега за програм 2004-02:	15,821,000	15,821,000	15,646,449	20,542,000	36,188,449	98.90	228.74	
2004-03							Рад са талентованим и даровитим ученицима								
							Специјализоване услуге	18,599,000	30,599,000	29,539,487	102,294,000	131,833,487	96.54	430.84	
							Свега за програм 2004-03:	18,599,000	30,599,000	29,539,487	102,294,000	131,833,487	96.54	430.84	
2004-04							Унапређење инфраструктуре средњих школа								
							Услуге по уговору	5,060,000	5,060,000	1,506,184		1,506,184	29.77	29.77	
							Зграде и грађевински објекти	273,330,000	292,080,000	179,912,494	188,684,000	368,596,494	61.60	126.20	
							Машине и опрема	67,750,000	67,750,000	35,243,339	446,570,000	481,813,339	52.02	711.16	
							Свега за програм 2004-04:	346,140,000	364,890,000	216,662,017	635,254,000	851,916,017	59.38	233.47	
2004-05							Стручно усавршавање запослених у средњем образовању								
							Специјализоване услуге	1,640,000	1,640,000	199,212	106,797,000	106,996,212	12.15		
							Свега за програм 2004-05:	1,640,000	1,640,000	199,212	106,797,000	106,996,212	12.15	6,524.16	
							Свега за главни програм 2004:	31,926,924,000	32,009,774,264	27,008,385,871	9,978,446,000	36,986,831,871	84.38	115.55	
								00	64	71					
250							Национални инвестициони план								
							Нефинансијска имовина која се финансира из Националног инвестиционог плана								
							Нефинансијска имовина која се финансира из средстава за реализацију Националног инвестиционог плана	56,000,000	56,000,000						
							Свега за програм 2501:	56,000,000	56,000,000						
							Свега за главни програм 2501:	56,000,000	56,000,000						
							Свега за функцију 920:	31,982,924,000	32,065,774,264	27,008,385,871	9,978,446,000	36,986,831,871	84.23	115.35	
								00	64	71					
960							Помоћне услуге образовању								
							Помоћне услуге у образовању								
							Подршка реализацији процеса наставе на територији АП КиМ (средње образовање)								
							Стални трошкови	447,000	447,000	8,032		8,032	1.80	1.80	
							Трошкови путовања	79,473,000	79,473,000	65,625,293	221,661,000	287,286,293	82.58	361.49	
							Материјал	447,000	447,000	37,866		37,866	8.47	8.47	
							Свега за програм 2007-02:	80,367,000	80,367,000	65,671,191	221,661,000	287,332,191	81.71	357.53	
							Свега за главни програм 2007:	80,367,000	80,367,000	65,671,191	221,661,000	287,332,191	81.71	357.53	
							Свега за функцију 960:	80,367,000	80,367,000	65,671,191	221,661,000	287,332,191	81.71	357.53	
							Свега за главу 24.2:	32,063,291,000	32,146,141,264	27,074,057,062	10,200,107,000	37,274,164,062	84.22	115.95	
								00	64	62					
24.3							УЧЕНИЧКИ СТАНДАРД								
							Помоћне услуге образовању								
							Помоћне услуге у образовању								
							Систем установа ученичког стандарда (средње образовање)								
							Плате, додаци и накнаде запослених (зарале)	703,203,000	704,203,000	577,612,331	247,359,000	824,971,331	82.02	117.15	
							Социјални доприноси на терет послодавца	126,275,000	126,455,000	103,912,493	42,916,000	146,828,493	82.17	116.11	
							Накнаде у натури	4,159,000	4,159,000		3,896,000	3,896,000		93.68	
							Социјална давања запосленима	23,415,000	23,415,000	4,393,034	15,630,000	20,023,034	18.76	85.51	
							Накнаде трошкова за запослене	15,944,000	15,944,000		26,300,000	26,300,000		164.95	
							Награде запосленима и остали посебни расходи	33,824,000	33,824,000		7,010,000	7,010,000		20.72	
							Стални трошкови	40,699,000	40,699,000		32,678,000	32,678,000		80.29	
							Трошкови путовања	12,241,000	12,241,000		7,711,000	7,711,000		62.99	
							Услуге по уговору	34,102,000	34,102,000		38,418,000	38,418,000		112.66	
							Специјализоване услуге	10,953,000	10,953,000	2,570,096	8,455,000	11,025,096	23.46	100.66	
							Текуће поправке и одржавање	107,754,000	107,754,000	48,878,111	23,241,000	72,119,111	45.36	66.93	
							Материјал	94,989,000	94,989,000		34,828,000	34,828,000		36.67	
							Амортизација некретнина и опреме	7,643,000	7,643,000						
							Амортизација нематеријалне имовине	76,000	76,000						
							Отплате домаћих камата	206,000	206,000		48,000	48,000		23.30	
							Пратећи трошкови задужења	199,000	199,000		1,193,000	1,193,000		599.50	
							Трансфери осталим нивоима власти	237,444,000	240,444,000	190,709,587		190,709,587	79.32	79.32	
							Накнаде за социјалну заштиту из буџета	1,561,518,000	1,561,518,000	1,558,071,702		1,558,071,702	99.78	99.78	
								0	0	2					
							Дотације невладиним организацијама	203,000	203,000						
							Порези, обавезне таксе и казне	1,984,000	1,984,000		1,337,000	1,337,000		67.39	
							Новчане казне и пенали по решењу судова	5,703,000	5,703,000		406,000				

Раздео	Глава	Функција	Главни програм / програм / пројекат			Економска класификација	ОПИС	Закон	Текуће апропријације	Извршење	Издани из додатних прихода из консолидованих извештаја	Укупно код.11+12	%		
													извршења кол.11/10	укупно код.13/10	
1	2	3	4	5	6	7	8	9	10	11	12	13	14	15	
			2007-04				Унапређење инфраструктуре установа ученичког стандарда								
						511	Зграде и грађевински објекти	162,000,000	162,000,000	100,441,034	8,444,000	108,885,034	62.00	67.21	
						512	Машине и опрема	58,350,000	58,350,000	34,803,617	47,290,000	82,093,617	59.65	140.69	
							Свега за програм 2007-04:	220,350,000	220,350,000	135,244,651	55,734,000	190,978,651	61.38	86.67	
			2007-05				Индивидуална помоћ ученицима (средње образовање)								
						472	Накнаде за социјалну заштиту из буџета	480,000,000	480,000,000	479,829,438		479,829,438	99.96	99.96	
						621	Набавка домаће финансијске имовине	10,695,000	10,695,000	7,289,412		7,289,412	68.16	68.16	
							Свега за програм 2007-05:	490,695,000	490,695,000	487,118,850		487,118,850	99.27	99.27	
							Свега за главни програм 2007:	3,733,579,000	3,737,759,000	3,108,510,855	547,160,000	3,655,670,855	83.17	97.80	
							0	0	5						
			2501				Национални инвестициони план								
			2501				Нефинансијска имовина која се финансира из Националног инвестиционог плана								
						551	Нефинансијска имовина која се финансира из средстава за реализацију Националног инвестиционог плана	30,000,000	30,000,000	13,372,318		13,372,318	44.57	44.57	
							Свега за програм 2501:	30,000,000	30,000,000	13,372,318		13,372,318	44.57	44.57	
							Свега за главни програм 2501:	30,000,000	30,000,000	13,372,318		13,372,318	44.57	44.57	
							Укупно за функцију 960:	3,763,579,000	3,767,759,000	3,121,883,173	547,160,000	3,669,043,173	82.86	97.38	
							0	0	3						
							Свега за главу 24.3:	3,763,579,000	3,767,759,000	3,121,883,173	547,160,000	3,669,043,173	82.86	97.38	
							0	0	3						
			2005				ВИШЕ И УНИВЕРЗИТЕТСКО ОБРАЗОВАЊЕ								
			2005				Високо образовање								
			2005-01				Реализација делатности вишег и високог образовања								
						411	Плате, додаци и накнаде запослених (зараде)	18,063,854,000	18,063,854,000	15,743,922,930	4,961,382,000	20,705,304,930	87.16	114.62	
						412	Социјални доприноси на терет послодавца	3,257,867,000	3,257,867,000	2,820,019,050					
						413	Накнаде у натури	32,533,000	32,533,000	14,902,431	928,389,000	3,748,408,050	86.56	115.06	
						414	Социјална давања запосленима	173,481,000	173,481,000	59,730,000	59,730,000	74,632,431	45.81	229.41	
						415	Накнаде трошкова за запослене	291,384,000	291,384,000	141,446,854	455,923,000	455,923,000	262.81		
						416	Награде запосленима и остали посебни расходи	82,160,000	82,160,000	297,987,000	439,433,854	439,433,854	48.54	150.81	
						421	Стални трошкови	1,121,723,000	1,121,723,000	165,229,000	165,229,000	165,229,000	201.11		
						422	Трошкови путовања	367,074,000	367,074,000	460,000,928	1,389,011,000	1,849,011,928	41.01	164.84	
						423	Услуге по уговору	2,649,648,000	2,649,648,000	5,731,849	852,426,000	858,157,849	1.56	233.78	
						424	Специјализоване услуге	1,177,796,000	1,189,796,000	114,039,849	1,033,931,000	1,147,970,849	9.58	96.48	
						425	Текуће поправке и одржавање	457,117,000	457,117,000	24,496,625	536,607,000	561,103,625	5.36	122.75	
						426	Материјал	534,345,000	534,345,000	104,671,382	798,912,000	903,583,382	19.59	169.10	
						431	Амортизација некретнина и опреме	202,017,000	202,017,000		0				
						444	Пратећи трошкови задуживања				24,585,000	24,585,000		1,229.25	
						463	Трансфери осталим нивоима власти	2,000,000	2,000,000	5,285,473,733	112,411,000	5,397,884,733	99.76	101.88	
						465	Остале дотације и трансфери	530,000	530,000	201,005,000	201,005,000	201,005,000			
						472	Накнаде за социјалну заштиту из буџета	121,193,000	121,193,000	92,439,454	61,694,000	154,133,454	76.27	127.18	
						481	Дотације невладиним организацијама	29,722,000	29,722,000	9,131,000	51,956,000	61,087,000	30.72	205.53	
						482	Порези, обавезне таксе и казне	34,856,000	34,856,000	67,514,000	67,514,000	67,514,000		193.69	
						483	Новчане казне и пенали по решењу судова	1,620,000	1,620,000	6,723,000	6,723,000	6,723,000		415.00	
						484	Накнада штете за повреде или штету насталу услед елементарних непогода или других природних узрока	713,000	713,000						
						611	Отплата главнице домаћим кредиторима	783,000	783,000						
						621	Набавка домаће финансијске имовине	8,522,000	8,522,000						
						622	Набавка стране финансијске имовине	9,603,000	9,603,000						
							Свега за програм 2005-01:	33,882,572,000	33,930,572,000	24,884,920,109	16,397,280,000	41,282,200,109	73.34	121.66	
							0	0	0						
			2005-02				Међународна сарадња, размена студената и лектора								
						424	Специјализоване услуге	354,263,000	354,263,000	273,091,210	800,330,000	1,073,421,210	77.09	303.00	
							Свега за програм 2005-02:	354,263,000	354,263,000	273,091,210	800,330,000	1,073,421,210	77.09	303.00	
			2005-03				Унапређење инфраструктуре установа високог образовања								
						511	Зграде и грађевински објекти	171,178,000	171,178,000	156,772,460	298,449,000	455,221,460	91.58	265.93	
						512	Машине и опрема	7,400,000	7,400,000	7,393,647	984,818,000	992,211,647	99.91		
							Свега за програм 2005-03:	178,578,000	178,578,000	164,166,107	1,283,267,000	1,447,433,107	91.93	810.53	
							Свега за главни програм 2005:	34,415,413,000	34,463,413,000	25,322,177,426	18,480,877,000	43,803,054,426	73.48	127.31	
							0	0	26						
			2501				Национални инвестициони план								
			2501				Нефинансијска имовина која се финансира из Националног инвестиционог плана								
						551	Нефинансијска имовина која се финансира из средстава за реализацију Националног инвестиционог плана	40,000,000	40,000,000	17,295,341		17,295,341	43.24	43.24	
							Свега за програм 2501:	40,000,000	40,000,000	17,295,341		17,295,341	43.24	43.24	
							Свега за главни програм 2501:	40,000,000	40,000,000	17,295,341		17,295,341	43.24	43.24	
							Укупно за функцију 940:	34,455,413,000	34,503,413,000	25,339,472,767	18,480,877,000	43,820,349,767	73.44	127.00	
							0	0	67						
							Свега за главу 24.4:	34,455,413,000	34,503,413,000	25,339,472,767	18,480,877,000	43,820,349,767	73.44	127.00	
							0	0	67						
			2007-06				СТУДЕНТСКИ СТАНДАРД								
			2007				Помоћне услуге образовања								
			2007-06				Систем установа студентског стандарда (високо образовање)								
						411	Плате, додаци и накнаде запослених (зараде)	1,101,166,000	1,102,166,000	884,126,423	368,407,000	1,252,533,423	80.22	113.64	
						412	Социјални доприноси на терет послодавца	195,997,000	196,177,000	158,430,104	47,008,000	205,438,104	80.76	104.72	
						413	Накнаде у натури	29,500,000	29,500,000	22,835,000	22,835,000	22,835,000		77.41	
						414	Социјална давања запосленима	21,000,000	21,000,000	2,648,829	34,924,000	37,572,829	12.61	178.92	
						415	Накнаде трошкова за запослене	15,000,000	15,000,000	32,372,000	32,372,000	32,372,000		215.81	
						416	Награде запосленима и остали посебни расходи	42,200,000	42,200,000	10,970,000	10,970,000	10,970,000		26.00	
						421	Стални трошкови	398,600,000	398,600,000	104,326,000	104,326,000	104,326,000		26.17	

Раздео	Глава	Функција	Главни програм / програм / пројекат			Економска класификација	ОПИС	Закон	Текуће апропријације	Извршење	Издани из додатних прихода из консолидованих извештаја	Укупно код.11+12	%		
			4	5	6								7	8	9
							422	4,700,000	4,700,000		2,017,000	2,017,000		42.91	
							423	85,250,000	85,250,000		158,173,000	158,173,000		185.54	
							424	25,273,000	25,273,000	2,223,466	12,892,000	15,115,466	8.80	59.81	
							425	223,316,000	223,316,000	40,005,348	257,449,000	297,454,348	17.91	133.20	
							426	240,000,000	240,000,000		178,139,000	178,139,000		74.22	
							431	1,550,000	1,550,000						
							441	120,000	120,000		340,000	340,000		283.33	
							463	255,363,000	256,363,000	255,241,272		255,241,272	99.56	99.56	
							472	2,462,893,000	2,522,893,000	2,522,890,800		2,522,890,800	100.00	100.00	
							481	300,000	300,000						
							482	14,000,000	14,000,000		7,142,000	7,142,000		51.01	
							483	5,884,000	5,884,000		1,207,000	1,207,000		20.51	
							Свега за програм 2007-06:	5,122,112,000	5,184,292,000	3,865,566,245	1,238,201,000	5,103,767,245	74.56	98.45	
								0	0	0	0	0			
							2007-07								
							Унапређење инфраструктуре установа студентског стандарда								
							511	215,650,000	216,021,000	133,103,967	130,097,000	263,200,967	61.62	121.84	
							512	78,900,000	78,900,000	55,653,335	282,416,000	338,069,335	70.54	428.48	
							Свега за програм 2007-07:	294,550,000	294,921,000	188,757,302	412,513,000	601,270,302	64.00	203.88	
							2007-08								
							Индивидуална помоћ студентима (високо образовање)								
							472	746,843,000	746,843,000	746,062,534		746,062,534	99.90	99.90	
							482	5,000,000	5,000,000	1,837,904		1,837,904	36.76	36.76	
							621	983,062,000	983,062,000	880,943,049		880,943,049	89.61	89.61	
							Свега за програм 2007-08:	1,734,905,000	1,734,905,000	1,628,843,487	0	1,628,843,487	93.89	93.89	
								0	0	7	0	0			
							2007-09								
							Унапређење студентског стваралаштва								
							421	628,000	628,000						
							423	4,339,000	4,339,000						
							424	4,169,000	4,169,000						
							425	400,000	400,000						
							426	141,000	141,000						
							431	100,000	100,000						
							472	121,100,000	121,100,000	121,100,000		121,100,000	100.00	100.00	
							481	36,055,000	36,055,000	36,054,996		36,054,996	100.00	100.00	
							Свега за програм 2007-09:	166,932,000	166,932,000	157,154,996	0	157,154,996	94.14	94.14	
							Свега за главни програм 2007:	7,318,499,000	7,381,050,000	5,840,322,031	1,650,714,000	7,491,036,031	79.13	101.49	
								0	0	1	0	0			
							250 I								
							Национални инвестициони план								
							Нефинансијска имовина која се финансира из Националног инвестиционог плана								
							551	100,000,000	100,000,000	115,771		115,771	0.12	0.12	
							Свега за програм 2501:	100,000,000	100,000,000	115,771	0	115,771	0.12	0.12	
							Свега за главни програм 2501:	100,000,000	100,000,000	115,771	0	115,771	0.12	0.12	
							Укупно за функцију 960:	7,418,499,000	7,481,050,000	5,840,437,800	2	1,650,714,000	7,491,151,802	78.07	100.14
							Свега за главу 24.5:	7,418,499,000	7,481,050,000	5,840,437,800	2	1,650,714,000	7,491,151,802	78.07	100.14
								0	0	2	0	0			
							24.6								
							980								
							200 I								
							ЗАВОД ЗА УНАПРЕЂИВАЊЕ ОБРАЗОВАЊА И ВАСПИТАЊА								
							Образовање неklasификовано на другом месту								
							Уређење и надзор образовног система								
							2001-03								
							411	84,244,000	84,244,000	81,571,514		81,571,514	96.83	96.83	
							412	15,080,000	15,080,000	14,528,399		14,528,399	96.34	96.34	
							413	700,000	700,000	11,502		11,502	1.64	1.64	
							414	2,187,000	2,187,000	290,752		290,752	13.29	13.29	
							415	3,096,000	3,096,000	2,929,183		2,929,183	94.61	94.61	
							416	1,000	1,000						
							421	8,767,000	8,767,000	7,679,432		7,679,432	87.59	87.59	
							422	1,922,000	1,922,000	380,934		380,934	19.82	19.82	
							423	45,098,000	45,098,000	30,377,687		30,377,687	67.36	67.36	
							424	1,149,000	1,149,000	408,246		408,246	35.53	35.53	
							425	1,787,000	1,787,000	1,540,577		1,540,577	86.21	86.21	
							426	2,318,000	2,318,000	1,628,198		1,628,198	70.24	70.24	
							482	26,000	26,000	1,356		1,356	5.22	5.22	
							511	2,337,000	2,337,000	2,337,000		2,337,000	100.00	100.00	
							512	2,194,000	2,194,000	1,987,183		1,987,183	90.57	90.57	
							Свега за програм 2001-03:	170,906,000	170,906,000	145,671,961	0	145,671,961	85.24	85.24	
							Свега за главни програм 2001:	170,906,000	170,906,000	145,671,961	0	145,671,961	85.24	85.24	
							260 I								
							ПРВА КОМПОНЕНТА ИНСТРУМЕНТА ЗА ПРЕТПРИСТУПНУ ПОМОЋ ЕУ - ПОДРШКА ТРАНЗИЦИЈИ И ИЗГРАДЊА ИНСТИТУЦИЈА ПРОЈЕКТИ КОЈИ СЕ ФИНАНСИРАЈУ ИЗ ИПА 2008								
							2601-08								
							02								
							Подршка успостављању система квалитета на националном нивоу у основном и средњем образовању								
							421	95,000	95,000	33,164		33,164	34.91	34.91	
							422	415,000	415,000	113,727		113,727	27.40	27.40	
							423	20,825,000	20,825,000	14,111,024		14,111,024	67.76	67.76	
							426	2,760,000	2,760,000	1,583,190		1,583,190	57.36	57.36	
							512	860,000	860,000	834,372		834,372	97.02	97.02	
							Свега за пројекат 02:	24,955,000	24,955,000	16,675,478	0	16,675,478	66.82	66.82	
							07								
							Системски развој основног образовања одраслих (друга шанса)								
							422	830,000	830,000	336,703		336,703	40.57	40.57	
							423	4,150,000	4,150,000	3,923,297		3,923,297	94.54	94.54	
							426	415,000	415,000						
							Свега за пројекат 07:	5,395,000	5,395,000	4,260,000	0	4,260,000	78.96	78.96	
							Свега за програм 2601-08:	30,350,000	30,350,000	20,935,478	0	20,935,478	68.98	68.98	

Разд ео	Гла ва	Функци ја	Главни програм / програм / пројекат			Еконо мска класи фика ција	ОПИС	Закон	Текуће апропријаци је	Извршење	Издани из додатних прихода из консолидовани х извештаја	Укупно код.11+12	%		
			4	5	6								7	изврше ња код.11/1 0	укупно код.13/ 10
1	2	3	4	5	6	7	8	9	10	11	12	13	14	15	
2011															
04															
Подршка развоју људског капитала и истраживању															
					422		Трошкови путовања	1,000,000	1,000,000	604,716		604,716	60.47	60.47	
					423		Услуге по уговору	7,200,000	7,200,000	5,902,976		5,902,976	81.99	81.99	
					426		Материјал	800,000	800,000	78,796		78,796	9.85	9.85	
Свега за пројекат 04:								9,000,000	9,000,000	6,586,488		6,586,488	73.18	73.18	
Свега за програм 2601-11:								9,000,000	9,000,000	6,586,488		6,586,488	73.18	73.18	
Укупно за функцију 980:								210,256,000	210,256,000	173,193,927		173,193,927	82.37	82.37	
Свега за главу 24.6:								210,256,000	210,256,000	173,193,927		173,193,927	82.37	82.37	
ЗАВОД ЗА ВРЕДНОВАЊЕ КВАЛИТЕТА ОБРАЗОВАЊА И ВАСПИТАЊА															
Образовање неklasификовано на другом месту															
Уређење и надзор образовног система															
24.7															
980															
200															
1															
2001-04															
Вредновање квалитета образовања и васпитања															
					411		Плате, додаци и накнаде запослених (зараде)	28,781,000	28,781,000	28,005,535		28,005,535	97.31	97.31	
					412		Социјални доприноси на терет послодавца	5,170,000	5,170,000	5,013,233		5,013,233	96.97	96.97	
					413		Накнаде у природу	1,200,000	1,200,000	1,179,808		1,179,808	98.32	98.32	
					414		Социјална давања запосленима	100,000	100,000	20,937		20,937	20.94	20.94	
					416		Награде запосленима и остали посебни расходи	1,000	1,000						
					421		Стални трошкови	1,860,000	1,860,000	1,778,666		1,778,666	95.63	95.63	
					422		Трошкови путовања	402,000	402,000	380,698		380,698	94.70	94.70	
					423		Услуге по уговору	12,404,000	12,404,000	4,716,364		4,716,364	38.02	38.02	
					425		Текуће поправке и одржавање	268,000	268,000	183,739		183,739	68.56	68.56	
					426		Материјал	638,000	638,000	619,735		619,735	97.14	97.14	
Свега за програм 2001-04:								50,824,000	50,824,000	41,898,715		41,898,715	82.44	82.44	
Свега за главни програм 2001:								50,824,000	50,824,000	41,898,715		41,898,715	82.44	82.44	
260															
1															
2601-08															
02															
Прва компонента инструмента за претприступну помоћ ЕУ - подршка транзицији и изградња институција															
ПРОЈЕКТИ КОЈИ СЕ ФИНАНСИРАЈУ ИЗ ИПА															
2008															
Подршка успостављању система квалитета на националном нивоу у основном и средњем образовању															
					421		Стални трошкови	252,000	252,000	252,000		252,000	100.00	100.00	
					422		Трошкови путовања	913,000	913,000	472,167		472,167	51.72	51.72	
					423		Услуге по уговору	49,400,000	49,400,000	19,906,802		19,906,802	40.30	40.30	
					426		Материјал	6,532,000	6,532,000	2,960,317		2,960,317	45.32	45.32	
					512		Машине и опрема	2,000,000	2,000,000	1,678,408		1,678,408	83.92	83.92	
					515		Нематеријална имовина	1,000,000	1,000,000	175,200		175,200	17.52	17.52	
Свега за пројекат 02:								60,097,000	60,097,000	25,444,894		25,444,894	42.34	42.34	
07															
Системски развој основног образовања ораслних (друга шанса)															
					423		Услуге по уговору	14,525,000	14,525,000	2,408,975		2,408,975	16.59	16.59	
					426		Материјал	2,075,000	2,075,000	36,066		36,066	1.74	1.74	
Свега за пројекат 07:								16,600,000	16,600,000	2,445,041		2,445,041	14.73	14.73	
Свега за програм 2601-08:								76,697,000	76,697,000	27,889,935		27,889,935	36.36	36.36	
2601-11															
04															
ПРОЈЕКТИ КОЈИ СЕ ФИНАНСИРАЈУ ИЗ ИПА															
2011															
Подршка развоју људског капитала и истраживању															
					424		Специјализоване услуге	10,520,000	10,520,000	9,438,458		9,438,458	89.72	89.72	
Свега за пројекат 04:								10,520,000	10,520,000	9,438,458		9,438,458	89.72	89.72	
Свега за програм 2601-11:								10,520,000	10,520,000	9,438,458		9,438,458	89.72	89.72	
Укупно за функцију 980:								138,041,000	138,041,000	79,227,108		79,227,108	57.39	57.39	
Свега за главу 24.7:								138,041,000	138,041,000	79,227,108		79,227,108	57.39	57.39	
УКУПНО ЗА РАЗДЕО 24:								160,463,199	160,950,021	139,525,143		139,525,143	86.69	120.01	
								100	179	042		53,636,847,000	193,161,990,042		
25															
760															
180															
1															
1801-01															
МИНИСТАРСТВО ЗДРАВЉА															
Здравство неklasификовано на другом месту															
Уређење и надзор у области здравства															
Уређење здравственог система															
					411		Плате, додаци и накнаде запослених (зараде)	75,161,000	80,161,000	79,800,909		79,800,909	99.55	99.55	
					412		Социјални доприноси на терет послодавца	13,453,000	14,353,000	14,284,363		14,284,363	99.52	99.52	
					414		Социјална давања запосленима	1,049,220	1,101,220	932,593		932,593	84.69	84.69	
					415		Накнаде трошкова за запослене	2,500,000	2,500,000	2,359,139		2,359,139	94.37	94.37	
					416		Награде запосленима и остали посебни расходи	4,500,000	4,500,000	4,290,124		4,290,124	95.34	95.34	
					421		Стални трошкови	5,578,000	5,953,000	5,646,431		5,646,431	94.85	94.85	
					422		Трошкови путовања	7,000,000	7,000,000	6,365,335		6,365,335	90.93	90.93	
					423		Услуге по уговору	22,811,390	22,811,390	21,295,959		21,295,959	93.36	93.36	
					425		Текуће поправке и одржавање	2,750,000	3,242,000	3,085,397		3,085,397	95.17	95.17	
					426		Материјал	8,914,000	8,914,000	8,265,416		8,265,416	92.72	92.72	
					462		Дотације међународним организацијама	30,000,000	30,000,000	25,918,323		25,918,323	86.39	86.39	
					482		Порези, обавезне таксе и казне	1,905,000	935,000	536,447		536,447	57.37	57.37	
					483		Новчане казне и пенали по решењу судова	6,769,000	11,906,700	11,880,926		11,880,926	97.78	99.78	
					485		Накнада штете за повреде или штету нанету од стране државних органа	1,000	1,000						
					512		Машине и опрема	10,000,000	10,000,000	797,470		797,470	7.97	7.97	
Свега за програм 1801-01:								192,391,610	203,378,310	185,458,830		185,458,830	91.19	91.19	
1801-02															
Надзор и контрола здравствених установа															
					411		Плате, додаци и накнаде запослених (зараде)	43,957,000	41,837,000	38,861,236		38,861,236	92.89	92.89	
					412		Социјални доприноси на терет послодавца	7,869,000	7,479,000	6,956,161		6,956,161	93.01	93.01	
					413		Накнаде у природу	474,000	474,000	254,766		254,766	53.75	53.75	
					414		Социјална давања запосленима	300,000	300,000	-154,035		-154,035			
					415		Накнаде трошкова за запослене	1,000,000	1,000,000	961,543		961,543	96.15	96.15	
					416		Награде запосленима и остали посебни расходи	9,681,000	9,681,000	8,844,881		8,844,881	91.36	91.36	
					421		Стални трошкови	5,500,000	4,625,000	2,081,778		2,081,778	45.01	45.01	
					422		Трошкови путовања	1,100,000	1,100,000	961,596		961,596	87.42	87.42	
					423		Услуге по уговору	19,421,418	19,369,418	16,848,217		16,848,217	86.98	86.98	
					425		Текуће поправке и одржавање	3,164,000	3,005,800	1,909,541		1,909,541	63.53	63.53	
					426		Материјал	4,200,000	4,200,000	3,697,698		3,697,698	88.04	88.04	
					482		Порези, обавезне таксе и казне	1,500,000	1,500,000	681,878		681,878	45.46	45.46	
Свега за програм 1801-02:								98,166,418	94,571,218	81,905,261		81,905,261	86.61	86.61	
1801-03															
Санитарни надзор															
					411		Плате, додаци и накнаде запослених (зараде)	167,924,000	163,944,000	162,722,379		162,722,379	99.25	99.25	

Разд ео	Гла ва	Функци ја	Главни програм / програм / пројекат			Еконо мска класи фика ција	ОПИС	Закон	Текуће апроприаци је	Извршење	Издани из додатних прихода из консолидовани х извештаја	Укупно кол.11+12	%	
			4	5	6								7	изврше ња кол.11/1 0
1	2	3	4	5	6	7	8	9	10	11	12	13	14	15
						412	Социјални доприноси на терет послодавца	30,059,000	29,349,000	29,127,304		29,127,304	99.24	99.24
						413	Накнаде у натури	2,000,000	2,000,000	1,987,421		1,987,421	99.37	99.37
						414	Социјална давања запосленима	500,000	500,000	287,559		287,559	57.51	57.51
						415	Накнаде трошкова за запослене	3,200,000	3,200,000	2,844,054		2,844,054	88.88	88.88
						416	Награде запосленима и остали посебни расходи	1,000	1,000					
						421	Стални трошкови	8,170,000	8,170,000	7,673,394		7,673,394	93.92	93.92
						422	Трошкови путовања	930,000	930,000	894,364		894,364	96.17	96.17
						423	Услуге по уговору	1,353,000	1,353,000	179,359		179,359	13.26	13.26
						424	Специјализоване услуге	29,937,000	29,937,000	25,515,890		25,515,890	85.23	85.23
						425	Текуће поправке и одржавање	6,676,000	6,342,200	3,810,554		3,810,554	60.08	60.08
						426	Материјал	9,566,000	9,566,000	8,487,627		8,487,627	88.73	88.73
						482	Порези, обавезне таксе и казне	2,000,000	2,000,000	1,776,956		1,776,956	88.85	88.85
							Свега за програм 1801-03:	262,316,000	257,292,200	245,306,863		245,306,863	95.34	95.34
						1801-04	Надзор у области лекова и дрога							
						411	Плате, додаци и накнаде запослених (зараде)	13,523,000	14,623,000	14,587,695		14,587,695	99.76	99.76
						412	Социјални доприноси на терет послодавца	2,420,000	2,620,000	2,611,197		2,611,197	99.66	99.66
						414	Социјална давања запосленима	100,000	100,000					
						415	Накнаде трошкова за запослене	500,000	500,000	470,583		470,583	94.12	94.12
						416	Награде запосленима и остали посебни расходи	1,000	1,000					
						421	Стални трошкови	3,015,000	2,915,000	2,637,751		2,637,751	90.49	90.49
						422	Трошкови путовања	999,000	999,000	951,599		951,599	95.26	95.26
						423	Услуге по уговору	460,000	460,000					
						424	Специјализоване услуге	4,100,000	4,100,000					
						425	Текуће поправке и одржавање	400,000	400,000	216,265		216,265	54.07	54.07
						426	Материјал	1,164,000	1,164,000	1,083,935		1,083,935	93.12	93.12
						482	Порези, обавезне таксе и казне	500,000	500,000	128,186		128,186	25.64	25.64
							Свега за програм 1801-04:	27,182,000	28,382,000	22,687,212		22,687,212	79.94	79.94
							Свега за главни програм 1801:	580,056,028	583,623,728	535,358,166		535,358,166	91.73	91.73
180							Превентивна здравствена заштита							
2						1802-01	Програм јавног здравља у функцији института и завода за јавно здравље							
						423	Услуге по уговору	9,972,000	9,972,000	6,896,177		6,896,177	69.16	69.16
						465	Остале дотације и трансфери	911,007,000	911,007,000	909,842,338		909,842,338	99.87	99.87
							Свега за програм 1802-01:	920,979,000	920,979,000	916,738,515		916,738,515	99.54	99.54
						1802-02	Подстицање активности и на омасовљавању добровољног давалаштва крви							
						465	Остале дотације и трансфери	28,800,000	28,800,000	28,360,707		28,360,707	98.47	98.47
						481	Дотације невладиним организацијама	7,700,000	7,700,000	7,700,000		7,700,000	100.00	100.00
							Свега за програм 1802-02:	36,500,000	36,500,000	36,060,707		36,060,707	98.80	98.80
						1802-03	Здравствена заштита лица на издржавању казне затвора и извршење мера безбедности обавезног психијатријског лечења и чувања							
						465	Остале дотације и трансфери	203,074,000	203,074,000	156,728,063		156,728,063	77.18	77.18
							Свега за програм 1802-03:	203,074,000	203,074,000	156,728,063		156,728,063	77.18	77.18
						1802-05	Програм јавног здравља у функцији завода за антирабичну заштиту (заштиту од беснила) "Луј Пастер" Нови Сад							
						465	Остале дотације и трансфери	2,510,000	2,510,000	2,510,000		2,510,000	100.00	100.00
							Свега за програм 1802-05:	2,510,000	2,510,000	2,510,000		2,510,000	100.00	100.00
						1802-06	Програм јавног здравља у функцији Института за вирусологију, вакцине и серуме "Торлак"							
						465	Остале дотације и трансфери	17,800,000	17,800,000	17,800,000		17,800,000	100.00	100.00
							Свега за програм 1802-06:	17,800,000	17,800,000	17,800,000		17,800,000	100.00	100.00
						1802-08	Унапређење здравља посебних групација становништва							
						01	Спровођење плана о здравственој заштити Рома							
						423	Услуге по уговору	21,553,000	21,553,000	19,538,878		19,538,878	90.66	90.66
						481	Дотације невладиним организацијама	1,903,000	3,413,680	3,413,232		3,413,232	99.99	99.99
							Свега за пројекат 01:	23,456,000	24,966,680	22,952,110		22,952,110	91.93	91.93
						08	Координација примене Акционог плана за имплементацију стандарда за здравствену заштиту прилагођену потребама мајке и детета у Србији							
						465	Остале дотације и трансфери	1,786,000	1,786,000	1,786,000		1,786,000	100.00	100.00
							Свега за пројекат 08:	1,786,000	1,786,000	1,786,000		1,786,000	100.00	100.00
							Свега за програм 1802-08:	25,242,000	26,752,680	24,738,110		24,738,110	92.47	92.47
						1802-09	Унапређење здравља становништва за болести посебног социјално-медицинског значаја							
						01	Контрола ТБЦ-а кроз спровођење стратегије директно осервиране терапије							
						421	Стални трошкови	1,995,103	1,995,103	891,044		891,044	44.66	44.66
						422	Трошкови путовања	4,881,000	4,881,000	2,420,076		2,420,076	49.58	49.58
						423	Услуге по уговору	66,821,000	66,821,000	41,280,028		41,280,028	61.78	61.78
						425	Текуће поправке и одржавање	227,000	227,000	30,564		30,564	13.46	13.46
						426	Материјал	5,418,326	5,418,326	1,401,682		1,401,682	25.87	25.87
						465	Остале дотације и трансфери	15,147,217	15,147,217	9,189,055		9,189,055	60.66	60.66
						482	Порези, обавезне таксе и казне	48,000	48,000	20,962		20,962	43.67	43.67
						512	Машине и опрема	4,733,000	4,733,000					
							Свега за пројекат 01:	99,270,646	99,270,646	55,233,411		55,233,411	55.64	55.64
						02	Унапређење националног одговора на ХИВ/АИДС							
						421	Стални трошкови	909,000	909,000	720,450		720,450	79.26	79.26
						422	Трошкови путовања	2,215,000	2,215,000	1,475,544		1,475,544	66.62	66.62
						423	Услуге по уговору	19,103,133	19,103,133	18,831,132		18,831,132	98.58	98.58
						425	Текуће поправке и одржавање	141,000	141,000	140,943		140,943	99.96	99.96
						426	Материјал	13,834,000	13,834,000	13,663,259		13,663,259	98.77	98.77
						464	Дотације организацијама обавезног социјалног осигурања	5,476,115	5,476,115	5,476,115		5,476,115	100.00	100.00
						465	Остале дотације и трансфери	29,207,000	29,207,000	29,119,506		29,119,506	99.70	99.70
						481	Дотације невладиним организацијама	30,729,000	30,729,000	26,628,685		26,628,685	86.66	86.66
						512	Машине и опрема	3,297,000	3,297,000	3,101,873		3,101,873	94.68	94.68
							Свега за пројекат 02:	104,911,248	104,911,248	99,157,506		99,157,506	94.52	94.52
						04	Рана детекција и превенција тип 2 дијабетеса на							

Раздео	Глава	Функција	Главни програм / програм / пројекат			Економска класификација	ОПИС	Закон	Текуће апропријације	Извршење	Издани из додатних прихода из консолидованих извештаја	Укупно код.11+12	%	
			4	5	6								7	извршења код.11/10
1	2	3	4	5	6	7	8	9	10	11	12	13	14	15
							примарном нивоу здравствене заштите у Србији							
						465	Остале дотације и трансфери	1,000,000	1,000,000	950,000		950,000	95.00	95.00
							Свега за пројекат 04:	1,000,000	1,000,000	950,000		950,000	95.00	95.00
						07	Унапређење ХИВ-превенције и заштите особа под повећаним ризиком од ХИВ-а 2009 до 2014. година							
						421	Стални трошкови	1,893,000	1,893,000	1,215,509		1,215,509	64.21	64.21
						422	Трошкови путовања	4,842,297	4,842,297	1,732,898		1,732,898	35.79	35.79
						423	Услуге по уговору	34,121,000	34,121,000	30,690,538		30,690,538	89.95	89.95
						425	Текуће поправке и одржавање	211,113	211,113	158,089		158,089	74.88	74.88
						426	Материјал	13,873,182	13,873,182	4,513,705		4,513,705	32.54	32.54
						465	Остале дотације и трансфери	34,440,000	34,440,000	25,006,259		25,006,259	72.61	72.61
						481	Дотације невладиним организацијама	47,493,172	53,493,172	53,159,287		53,159,287	99.38	99.38
						512	Машине и опрема	22,000	32,000	21,684		21,684	67.76	67.76
							Свега за пројекат 07:	136,705,764	142,905,764	116,497,968		116,497,968	81.52	81.52
						10	Здравствена заштита лица оболелих од ретких болести							
						464	Дотације организацијама обавезног социјалног осигурања	130,000,000	152,414,813	64,414,812		64,414,812	42.26	42.26
							Свега за пројекат 10:	130,000,000	152,414,813	64,414,812		64,414,812	42.26	42.26
						11	Успостављање здравствене мреже за рано откривање и лечење болесника са хроничним артритисима							
						465	Остале дотације и трансфери	1,791,000	1,791,000	1,447,750		1,447,750	80.83	80.83
							Свега за пројекат 11:	1,791,000	1,791,000	1,447,750		1,447,750	80.83	80.83
						12	Процена успешности спровођења Националног програма за превенцију злоупотребе дрога и алкохолизма							
						423	Услуге по уговору	1,500,000	1,500,000					
						465	Остале дотације и трансфери	1,000,000	1,000,000	1,000,000		1,000,000	100.00	100.00
							Свега за пројекат 12:	2,500,000	2,500,000	1,000,000		1,000,000	40.00	40.00
						13	Праћење рада пројеката за HIV/SIDU и туберкулозу од стране ССМ-а							
						421	Стални трошкови	430,000	480,000	370,845		370,845	77.26	77.26
						422	Трошкови путовања	263,024	313,024	180,611		180,611	57.70	57.70
						423	Услуге по уговору	4,362,000	4,862,000	4,225,183		4,225,183	86.90	86.90
						426	Материјал	20,100	20,100	20,100		20,100	100.00	100.00
						512	Машине и опрема	308,000	308,000	3,000		3,000	0.97	0.97
							Свега за пројекат 13:	5,383,124	5,983,124	4,799,739		4,799,739	80.22	80.22
							Свега за програм 1802-09:	481,561,782	510,776,595	343,501,187		343,501,187	67.25	67.25
						1802-13	Програм заштите од јонизујућег зрачења у раној средини у функцији Института за медицину рада							
						465	Остале дотације и трансфери	1,700,000	1,700,000	1,700,000		1,700,000	100.00	100.00
							Свега за програм 1802-13:	1,700,000	1,700,000	1,700,000		1,700,000	100.00	100.00
						1802-14	Програми јавног здравља у функцији здравог радника							
						465	Остале дотације и трансфери	10,000,000	10,000,000	10,000,000		10,000,000	100.00	100.00
							Свега за програм 1802-14:	10,000,000	10,000,000	10,000,000		10,000,000	100.00	100.00
							Свега за главни програм 1802:	1,699,366,782	1,730,092,275	1,509,776,582		1,509,776,582	87.27	87.27
1803							Унапређење услова за лечење							
						1803-01	Учешће у финансирању изградње и опремања здравствених установа							
						01	Изградња и опремање здравствених установа у државној својини чији је оснивач Република							
						464	Дотације организацијама обавезног социјалног осигурања	937,489,000	911,866,487	637,897,991		637,897,991	69.96	69.96
							Свега за пројекат 01:	937,489,000	911,866,487	637,897,991		637,897,991	69.96	69.96
						02	Изградња и опремање здравствених установа на локалном нивоу							
						464	Дотације организацијама обавезног социјалног осигурања	60,000,000	60,000,000	53,555,584		53,555,584	89.26	89.26
							Свега за пројекат 02:	60,000,000	60,000,000	53,555,584		53,555,584	89.26	89.26
						03	Пројекат Светске банке "Развој здравства Србије"							
						413	Накнаде у природу	100,000	100,000					
						421	Стални трошкови	1,848,000	1,848,000	1,440,776		1,440,776	77.96	77.96
						422	Трошкови путовања	2,334,000	2,334,000	1,548,310		1,548,310	66.34	66.34
						423	Услуге по уговору	24,750,000	24,750,000	68,991,966		68,991,966	278.76	278.76
						425	Текуће поправке и одржавање	200,000	200,000					
						426	Материјал	1,192,000	1,192,000	700,765		700,765	58.79	58.79
						482	Порези, обавезне таксе и казне	15,167,242	15,167,242	15,167,241		15,167,241	100.00	100.00
						512	Машине и опрема	353,100,000	353,100,000	430,812,770		430,812,770	122.01	122.01
						515	Нематеријална имовина	59,015,000	59,015,000	211,826,639		211,826,639	358.94	358.94
							Свега за пројекат 03:	457,706,242	457,706,242	730,488,468		730,488,468	159.60	159.60
						04	Пројекат Светске банке "Енергетска ефикасност"							
						421	Стални трошкови	150,000	290,000	137,600		137,600	47.45	47.45
						423	Услуге по уговору	8,200,000	8,060,000	6,390,527		6,390,527	79.29	79.29
						511	Зграде и грађевински објекти	510,000,000	510,000,000	406,573,324		406,573,324	79.72	79.72
							Свега за пројекат 04:	518,350,000	518,350,000	413,101,451		413,101,451	79.70	79.70
						05	Пројекат Европске инвестиционе банке "Реконструкција клиничких центара (Београд, Крагујевац, Ниш и Нови Сад)"							
						421	Стални трошкови	3,500,000	3,500,000	1,582,480		1,582,480	45.21	45.21
						423	Услуге по уговору	50,100,000	50,100,000	17,742,119		17,742,119	35.41	35.41
						425	Текуће поправке и одржавање	1,220,000	860,000	369,014		369,014	42.91	42.91
						426	Материјал	1,400,000	1,400,000	633,000		633,000	45.21	45.21
						464	Дотације организацијама обавезног социјалног осигурања	306,820,000	306,820,000	79,133,328		79,133,328	25.79	25.79
						465	Остале дотације и трансфери	80,000,000	80,000,000	39,529,820		39,529,820	49.41	49.41
						482	Порези, обавезне таксе и казне	500,000	500,000	84,542		84,542	16.91	16.91
							Свега за пројекат 05:	443,540,000	443,180,000	139,074,303		139,074,303	31.38	31.38

Раздео	Глава	Функција	Главни програм / програм / пројекат			Економска класификација	ОПИС	Закон	Текуће апроприације	Извршење	Издани из додатних прихода из консолидованих извештаја	Укупно код.11+12	%	
			4	5	6								7	14
1	2	3	4	5	6	7	8	9	10	11	12	13	14	15
							Свега за програм 1803-01:	2,417,085,242	2,391,102,729	1,974,117,798		1,974,117,798	82.56	82.56
			1803-02		01		Унапређење служби трансфузије и трансплантације Обезбеђивање услова за трансплантацију матичних ћелија хематопоезе код дечије							
					464		Дотације организацијама обавезног социјалног осигурања	35,000,000	35,000,000					
					465		Остале дотације и трансфери	4,000,000	4,000,000	4,000,000		4,000,000	100.00	100.00
							Свега за пројекат 01:	39,000,000	39,000,000	4,000,000		4,000,000	10.26	10.26
					02		Обезбеђење услова за трансфузију и трансплантацију органа код одраслих							
					465		Остале дотације и трансфери	18,000,000	18,000,000	17,784,992		17,784,992	98.81	98.81
							Свега за пројекат 02:	18,000,000	18,000,000	17,784,992		17,784,992	98.81	98.81
							Свега за програм 1803-02:	57,000,000	57,000,000	21,784,992		21,784,992	38.22	38.22
			1803-03				Унапређење квалитета рада у систему здравствене заштите							
					04		Пројекат Светске банке ДИЛС							
					413		Накнаде у натури	324,000	324,000	123,736		123,736	38.19	38.19
					421		Стални трошкови	2,550,000	3,850,000	3,797,450		3,797,450	98.64	98.64
					422		Трошкови путовања	10,950,000	10,950,000	4,773,746		4,773,746	43.60	43.60
					423		Услуге по уговору	210,400,000	210,400,000	146,584,280		146,584,280	69.67	69.67
					424		Специјализоване услуге	140,000	140,000					
					425		Текуће поправке и одржавање	1,176,000	1,176,000	197,769		197,769	16.82	16.82
					426		Материјал	8,342,000	8,342,000	2,196,357		2,196,357	26.33	26.33
					464		Дотације организацијама обавезног социјалног осигурања	50,000,000	48,700,000					
					482		Порези, обавезне таксе и казне	2,500,000	2,500,000	99,973		99,973	4.00	4.00
					512		Машине и опрема	44,400,000	44,400,000					
							Свега за пројекат 04:	330,782,000	330,782,000	157,773,312		157,773,312	47.70	47.70
					05		Пројекат унапређења квалитета рада установа у Нинском округу							
					465		Остале дотације и трансфери	1,600,000	1,600,000	1,600,000		1,600,000	100.00	100.00
							Свега за пројекат 05:	1,600,000	1,600,000	1,600,000		1,600,000	100.00	100.00
							Свега за програм 1803-03:	332,382,000	332,382,000	159,373,312		159,373,312	47.95	47.95
			1803-04				Подршка невладиним организацијама							
					01		Подстицање активности и стручних организација, савета и удружења							
					481		Дотације невладиним организацијама	4,000,000	4,000,000	3,257,400		3,257,400	81.44	81.44
							Свега за пројекат 01:	4,000,000	4,000,000	3,257,400		3,257,400	81.44	81.44
					02		Активности Друштва за борбу против рака Србије и Савеза друштава Војводине за борбу против рака							
					481		Дотације невладиним организацијама	22,800,848	22,800,848	13,851,847		13,851,847	60.75	60.75
					483		Новчане казне и пенали по решењу судова	20,439,000	20,439,000	20,438,675		20,438,675	100.00	100.00
							Свега за пројекат 02:	43,239,848	43,239,848	34,290,523		34,290,523	79.30	79.30
					04		Јавна овлашћења поверена Црвеном крсту Србије							
					481		Дотације невладиним организацијама	59,628,138	59,628,138	59,628,137		59,628,137	100.00	100.00
							Свега за пројекат 04:	59,628,138	59,628,138	59,628,137		59,628,137	100.00	100.00
							Свега за програм 1803-04:	106,867,986	106,867,986	97,176,060		97,176,060	90.93	90.93
							Свега за главни програм 1803:	2,913,335,228	2,887,352,715	2,252,452,162		2,252,452,162	78.01	78.01
1804							Обезбеђивање обавезног здравственог осигурања за лица без сопствених прихода							
			1804-01				Здравствена заштита лица која се сматрају осигураницима по члану 22. став 1. Закона о здравственом осигурању							
					464		Дотације организацијама обавезног социјалног осигурања	615,048,000	615,048,000	615,048,000		615,048,000	100.00	100.00
							Свега за програм 1804-01:	615,048,000	615,048,000	615,048,000		615,048,000	100.00	100.00
							Свега за главни програм 1804:	615,048,000	615,048,000	615,048,000		615,048,000	100.00	100.00
2501							Национални инвестициони план							
			2501				Нефинансијска имовина која се финансира из Националног инвестиционог плана							
					551		Нефинансијска имовина која се финансира из средстава за реализацију Националног инвестиционог плана	105,953,000	105,953,000	14,320,679		14,320,679	13.52	13.52
							Свега за програм 2501:	105,953,000	105,953,000	14,320,679		14,320,679	13.52	13.52
							Свега за главни програм 2501:	105,953,000	105,953,000	14,320,679		14,320,679	13.52	13.52
2601							ПРВА КОМПОНЕНТА ИНСТРУМЕНТА ЗА ПРЕТРИСТУЖНУ ПОМОЋ ЕУ - ПОДРШКА ТРАНЗИЦИЈИ И ИЗГРАДЊА ИНСТИТУЦИЈА ПРОЈЕКТИ КОЈИ СЕ ФИНАНСИРАЈУ ИЗ ИНА 2010							
			2601-10				Развој служби палијативног збрињавања у Републици Србији							
					464		Дотације организацијама обавезног социјалног осигурања	15,750,000	15,750,000	10,385,942		10,385,942	65.94	65.94
							Свега за пројекат 05:	15,750,000	15,750,000	10,385,942		10,385,942	65.94	65.94
							Свега за програм 2601-10:	15,750,000	15,750,000	10,385,942		10,385,942	65.94	65.94
							Укупно за функцију 760:	5,929,509,038	5,937,819,718	4,937,341,531		4,937,341,531	83.15	83.15
							Свега:	5,929,509,038	5,937,819,718	4,937,341,531		4,937,341,531	83.15	83.15
25.1		760					УПРАВА ЗА БИОМЕДИЦИНУ							
							Здравство неklasификовано на другом месту							
							Уређење и надзор у области здравства							
			1801				Уређење Управе у области биомедицине							
					411		Плате, додаци и накнаде запослених (зараве)	13,470,000	13,470,000	9,246,142		9,246,142	68.64	68.64
					412		Социјални доприноси на терет послодавца	3,076,000	3,076,000	1,655,059		1,655,059	53.81	53.81
					415		Накнаде трошкова за запослене	500,000	500,000	155,762		155,762	31.15	31.15
					421		Стални трошкови	200,000	200,000	114,448		114,448	57.22	57.22
					422		Трошкови путовања	580,000	580,000	299,673		299,673	51.67	51.67
					423		Услуге по уговору	8,410,000	8,410,000	2,945,288		2,945,288	35.02	35.02

Раздео	Глава	Функција	Главни програм / програм / пројекат			Економска класификација	ОПИС	Закон	Текуће апропријације	Извршење	Издани из додатних прихода из консолидованих извештаја	Укупно кол.11+12	%	
													извршења кол.11/10	укупно кол.13/10
1	2	3	4	5	6	7	8	9	10	11	12	13	14	15
						425	Текуће поправке и одржавање	248,000	248,000	218,719		218,719	88.19	88.19
						426	Материјал	1,180,000	1,180,000	1,080,000		1,080,000	91.53	91.53
						465	Остале дотације и трансфери	21,518,000	21,518,000	19,505,000		19,505,000	90.65	90.65
						512	Машине и опрема	4,850,000	4,850,000	3,779,162		3,779,162	77.92	77.92
							Свега за програм 1801-05:	54,032,000	54,032,000	38,999,254		38,999,254	72.18	72.18
							Свега за главни програм 1801:	54,032,000	54,032,000	38,999,254		38,999,254	72.18	72.18
							Укупно за функцију 760:	54,032,000	54,032,000	38,999,254		38,999,254	72.18	72.18
							Свега за главу 25.1:	54,032,000	54,032,000	38,999,254		38,999,254	72.18	72.18
25.2							БУЏЕТСКИ ФОНД ЗА ФИНАНСИРАЊЕ ЦРВЕНОГ КРСТА СРБИЈЕ							
						760	Здравство неklasификовано на другом месту							
						1803	Унапређење услова за лечење							
						1803-04	Унапређење услова за лечење							
						00	Јавна овлашћења поверена Црвеном крсту Србије							
						481	Дотације невладиним организацијама	335,160,434	335,160,434	335,160,433		335,160,433	100.00	100.00
							Свега за пројекат 00:	335,160,434	335,160,434	335,160,433		335,160,433	100.00	100.00
							Свега за програм 1803-04:	335,160,434	335,160,434	335,160,433		335,160,433	100.00	100.00
							Свега за главни програм 1803:	335,160,434	335,160,434	335,160,433		335,160,433	100.00	100.00
							Свега за функцију 760:	335,160,434	335,160,434	335,160,433		335,160,433	100.00	100.00
							Свега за главу 25.2:	335,160,434	335,160,434	335,160,433		335,160,433	100.00	100.00
25.3							БУЏЕТСКИ ФОНД ЗА ПРОГРАМЕ СПРЕЧАВАЊА БОЛЕСТИ ИЗАЗВАНИХ КОНЗУМИРАЊЕМ ДУВАНА							
						760	Здравство неklasификовано на другом месту							
						1802	Превентивна здравствена заштита							
						1802-12	Програм за праћење и спречавање болести изазваних употребом дувана							
						01	Активности Канцеларије за контролу дувана на превенцији болести насталих као последица пушења							
						465	Остале дотације и трансфери	9,000,000	9,000,000	6,608,908		6,608,908	73.43	73.43
							Свега за пројекат 01:	9,000,000	9,000,000	6,608,908		6,608,908	73.43	73.43
						03	Унапређење здравствене заштите обезбеђењем лекова и медицинског потрошног материјала							
						464	Дотације организацијама обавезног социјалног осигурања	600,000,000	600,000,000	534,015,438		534,015,438	89.00	89.00
							Свега за пројекат 03:	600,000,000	600,000,000	534,015,438		534,015,438	89.00	89.00
						04	Подршка спровођењу Националног програма еколошке здравствене заштите "Србија против рака", са превенцијом, раним откривањем и лечењем малигнух тумора							
						464	Дотације организацијама обавезног социјалног осигурања	7,081,000	14,081,000	7,934,800		7,934,800	56.35	56.35
						465	Остале дотације и трансфери	68,250,000	61,250,000	50,056,379		50,056,379	81.72	81.72
							Свега за пројекат 04:	75,331,000	75,331,000	57,991,179		57,991,179	76.98	76.98
						05	Подршка спровођењу Националног програма кардиолошке здравствене заштите							
						465	Остале дотације и трансфери	39,035,000	39,035,000	22,534,500		22,534,500	57.73	57.73
							Свега за пројекат 05:	39,035,000	39,035,000	22,534,500		22,534,500	57.73	57.73
						06	Унапређење здравствене заштите обезбеђењем медицинске опреме за болести изазване конзумирањем дувана							
						463	Трансфери осталим нивоима власти	183,619,000	183,619,000	183,618,750		183,618,750	100.00	100.00
						464	Дотације организацијама обавезног социјалног осигурања	1,493,982,000	1,493,982,000	1,342,935,828		1,342,935,828	89.89	89.89
							Свега за пројекат 06:	1,677,601,000	1,677,601,000	1,526,554,578		1,526,554,578	91.00	91.00
							Свега за програм 1802-12:	2,400,967,000	2,400,967,000	2,147,704,603		2,147,704,603	89.45	89.45
							Свега за главни програм 1802:	2,400,967,000	2,400,967,000	2,147,704,603		2,147,704,603	89.45	89.45
							Свега за функцију 760:	2,400,967,000	2,400,967,000	2,147,704,603		2,147,704,603	89.45	89.45
							Свега за главу 25.3:	2,400,967,000	2,400,967,000	2,147,704,603		2,147,704,603	89.45	89.45
							УКУПНО ЗА РАЗДЕО 25:	8,719,668,472	8,727,979,152	7,459,205,821		7,459,205,821	85.46	85.46
26							МИНИСТАРСТВО ЕНЕРГЕТИКЕ, РАЗВОЈА И ЗАШТИТЕ ЖИВОТНЕ СРЕДИНЕ							
						430	Гориво и енергија							
						411	Плате, додаци и накнаде запослених (зараде)	40,132,000	42,649,226	37,389,890		37,389,890	87.67	87.67
						412	Социјални доприноси на терет послодавца	7,184,000	7,641,307	6,602,079		6,602,079	86.40	86.40
						413	Накнаде у природи	1,000,000	1,040,000	898,760		898,760	86.42	86.42
						414	Социјална давања запосленима	516,000	517,000	186,065		186,065	35.99	35.99
						415	Накнаде трошкова за запослене	3,296,000	3,410,063	1,167,053		1,167,053	34.22	34.22
						416	Награде запосленима и остали посебни расходи	400,000	440,000	209,102		209,102	47.52	47.52
						421	Стални трошкови	4,200,000	4,400,958	4,277,366		4,277,366	97.19	97.19
						422	Трошкови путовања	5,058,000	5,555,833	3,519,456		3,519,456	63.35	63.35
						423	Услуге по уговору	171,100,000	174,584,021	6,518,904		6,518,904	3.73	3.73
						424	Специјализоване услуге	49,143,000	46,765,895	25,689,017		25,689,017	54.93	54.93
						425	Текуће поправке и одржавање	400,000	561,403	408,703		408,703	72.80	72.80
						426	Материјал	3,000,000	3,352,710	2,708,761		2,708,761	80.79	80.79
						451	Субвенције јавним нефинансијским предузећима и организацијама	1,000,000	5,765,891	5,745,891		5,745,891	99.65	99.65
						462	Дотације међународним организацијама	1,000	1,000					
						482	Порези, обавезне таксе и казне	800,000	862,630	220,012		220,012	25.50	25.50
						483	Новчане казне и пенали по решењу судова	455,000	455,000					
						511	Зграде и грађевински објекти	691,000	691,000					
						512	Машине и опрема	4,022,000	4,022,000	2,436,933		2,436,933	60.59	60.59
						515	Нематеријална имовина	1,000,000	1,000,000					
						551	Нефинансијска имовина која се финансира из средстава за реализацију Националног инвестиционог плана	98,852,000	98,852,000	19,012,012		19,012,012	19.23	19.23
							Укупно за функцију 430:	392,250,000	402,567,936	116,990,002		116,990,002	29.06	29.06
560							Заштита животне средине неklasификована на другом месту							
						411	Плате, додаци и накнаде запослених (зараде)	95,200,000	117,577,802	96,688,727		96,688,727	82.23	82.23

Раздео	Глава	Функција	Главни програм / програм / пројекат			Економска класификација	ОПИС	Закон	Текуће апроприације	Извршење	Издани из додатних прихода из консолидованих извештаја	Укупно код.11+12	%	
													извршења кол.11/10	укупно код.13/10
1	2	3	4	5	6	7	8	9	10	11	12	13	14	15
						483	Новчане казне и пенали по решењу судова	1,000,000	1,000,000	7,456		7,456	0.75	0.75
						512	Машине и опрема	55,025,000	55,025,000	20,089,882		20,089,882	36.51	36.51
						515	Нематеријална имовина	60,747,145	60,747,145	25,977,572		25,977,572	42.76	42.76
						551	Нефинансијска имовина која се финансира из средстава за реализацију Националног инвестиционог плана	77,521,000	77,521,000	63,442,076		63,442,076	81.84	81.84
							Свега:	1,060,439,574	1,060,439,574	884,027,002		884,027,002	83.36	83.36
							ПРВА КОМПОНЕНТА ИНСТРУМЕНТА ЗА ПРЕТПРИСТУПНУ ПОМОЋ ЕУ - ПОДРШКА ТРАНЗИЦИЈИ И ИЗГРАДЊА ИНСТИТУЦИЈА ПРОЈЕКТИ КОЈИ СЕ ФИНАНСИРАЈУ ИЗ ИПА 2011							
							Подршка за учешће у програмима Заједнице							
						462	Дотације међународним организацијама	4,750,000	4,750,000	0		0	0.00	0.00
							Свега за пројекат 01:	4,750,000	4,750,000	0		0	0.00	0.00
							Свега за програм 2601-11:	4,750,000	4,750,000	0		0	0.00	0.00
							Укупно за функцију 410:	1,065,189,574	1,065,189,574	884,027,002		884,027,002	82.99	82.99
							Општи послови по питању рада							
						411	Плате, додаци и накнаде запослених (зараде)	11,394,000	11,394,000	10,656,109		10,656,109	93.52	93.52
						412	Социјални доприноси на терет послодавца	2,039,000	2,039,000	1,907,444		1,907,444	93.55	93.55
						413	Накнаде у натури	300,000	300,000					
						414	Социјална давања запосленима	958,000	958,000	201,406		201,406	21.02	21.02
						415	Накнаде трошкова за запослене	424,000	424,000	341,744		341,744	80.60	80.60
						416	Награде запосленима и остали посебни расходи	1,000	1,000					
						421	Стални трошкови	976,000	976,000	32,315		32,315	3.31	3.31
						422	Трошкови путовања	1,524,000	1,524,000	228,281		228,281	14.98	14.98
						423	Услуге по уговору	1,484,000	1,484,000	600		600	0.04	0.04
						424	Специјализоване услуге	4,491,000	4,491,000	2,484,500		2,484,500	55.32	55.32
						425	Текуће поправке и одржавање	523,000	523,000	4,400		4,400	0.84	0.84
						426	Материјал	1,425,000	1,425,000					
						462	Дотације међународним организацијама	4,800,000	4,800,000					
						464	Дотације организацијама обавезног социјалног осигурања	2,657,080.00	2,657,080.00	2,481,890.56		2,481,890.56	93.41	93.41
						472	Накнаде за социјалну заштиту из буџета	38,000	38,000					
						482	Порези, обавезне таксе и казне	100,000	100,000					
						483	Новчане казне и пенали по решењу судова	1,000	1,000					
						512	Машине и опрема	400,000	400,000					
							Свега:	2,687,958,000	2,687,958,000	2,497,747,365		2,497,747,365	92.92	92.92
							ПРВА КОМПОНЕНТА ИНСТРУМЕНТА ЗА ПРЕТПРИСТУПНУ ПОМОЋ ЕУ - ПОДРШКА ТРАНЗИЦИЈИ И ИЗГРАДЊА ИНСТИТУЦИЈА ПРОЈЕКТИ КОЈИ СЕ ФИНАНСИРАЈУ ИЗ ИПА 2011							
							Подршка за учешће у програмима Заједнице							
						462	Дотације међународним организацијама	5,994,000	5,994,000	5,651,641		5,651,641	94.29	94.29
							Свега за пројекат 01:	5,994,000	5,994,000	5,651,641		5,651,641	94.29	94.29
							Свега за програм 2601-11:	5,994,000	5,994,000	5,651,641		5,651,641	94.29	94.29
							Укупно за функцију 412:	2,693,952,000	2,693,952,000	2,503,399,007		2,503,399,007	92.93	92.93
							Свега:	126,376,209,898	126,379,915,184	118,826,597,578		118,826,597,578	94.02	94.02
							ИНСПЕКТОРАТ ЗА РАД							
							Општи економски и комерцијални послови и послови по питању рада							
						421	Стални трошкови	8,001,000	8,001,000	7,286,431		7,286,431	91.07	91.07
						422	Трошкови путовања	3,001,000	3,001,000	1,661,590		1,661,590	55.37	55.37
						423	Услуге по уговору	1,002,000	1,002,000	363,400		363,400	36.27	36.27
						425	Текуће поправке и одржавање	5,250,000	5,250,000	3,398,801		3,398,801	64.74	64.74
						426	Материјал	8,870,000	8,870,000	8,655,952		8,655,952	97.59	97.59
						465	Остале дотације и трансфери	0	21,226	21,226		21,226	100.00	100.00
						482	Порези, обавезне таксе и казне	1,000	1,000					
						512	Машине и опрема	2,000	2,000					
							Укупно за функцију 410:	26,127,000	26,148,226	21,387,400		21,387,400	81.79	81.79
							Свега за главу 29.1:	26,127,000	26,148,226	21,387,400		21,387,400	81.79	81.79
							БУЏЕТСКИ ФОНД ЗА ПРОГРАМЕ ЗАШТИТЕ И УНАПРЕЂЕЊА ПОЛОЖАЈА ОСОБА СА ИНВАЛИДИТЕТОМ							
							Социјална заштита неklasификована на другом месту							
						421	Стални трошкови	244,000	244,000	194,323		194,323	79.64	79.64
						424	Специјализоване услуге	13,090,000	13,090,000	11,878,626		11,878,626	90.75	90.75
						481	Дотације невладиним организацијама	323,910,397	323,910,397	310,493,439		310,493,439	95.86	95.86
							Укупно за функцију 90:	337,244,397	337,244,397	322,566,388		322,566,388	95.65	95.65
							Свега за главу 29.2:	337,244,397	337,244,397	322,566,388		322,566,388	95.65	95.65
							БУЏЕТСКИ ФОНД ЗА ПРОГРАМЕ СОЦИЈАЛНО-ХУМАНИТАРНИХ ОРГАНИЗАЦИЈА							
							Социјална заштита неklasификована на другом месту							
						481	Дотације невладиним организацијама	29,227,304	29,227,304	29,226,303		29,226,303	100.00	100.00
							Укупно за функцију 90:	29,227,304	29,227,304	29,226,303		29,226,303	100.00	100.00
							Свега за главу 29.3:	29,227,304	29,227,304	29,226,303		29,226,303	100.00	100.00
							БУЏЕТСКИ ФОНД ЗА УСТАНОВЕ СОЦИЈАЛНЕ ЗАШТИТЕ							
							Социјална помоћ угроженом становништву неklasификована на другом месту							
						411	Плате, додаци и накнаде запослених (зараде)	4,678,000	4,678,000	4,284,543		4,284,543	91.59	91.59
						412	Социјални доприноси на терет послодавца	839,000	839,000	766,388		766,388	91.35	91.35
						414	Социјална давања запосленима	586,432	586,432	559,962		559,962	95.49	95.49
						421	Стални трошкови	84,117,000	84,117,000	83,020,526		83,020,526	98.70	98.70
						422	Трошкови путовања	2,233,000	2,233,000	2,147,838		2,147,838	96.19	96.19
						423	Услуге по уговору	20,767,082	20,767,082	20,404,518		20,404,518	98.25	98.25
						425	Текуће поправке и одржавање	12,590,000	12,590,000	9,832,621		9,832,621	78.10	78.10
						426	Материјал	4,373,000	4,373,000	4,372,835		4,372,835	100.00	100.00
						482	Порези, обавезне таксе и казне	63,000	63,000	30,125		30,125	47.82	47.82
						483	Новчане казне и пенали по решењу судова	967,132	967,132	672,132		672,132	69.50	69.50
						511	Зграде и грађевински објекти	248,091,001	248,091,001	156,031,176		156,031,176	62.89	62.89

Раздео	Глава	Функција	Главни програм / програм / пројекат			Економска класификација	ОПИС	Закон	Текуће апроприације	Извршење	Издани из додатних прихода из консолидованих извештаја	Укупно кол.11+12	%	
			4	5	6								7	извршења кол.11/10
1	2	3	4	5	6	7	8	9	10	11	12	13	14	15
						512	Машине и опрема	44,407,050	44,407,050	44,340,063		44,340,063	99.85	99.85
							Укупно за функцију 70:	423,711,697	423,711,697	326,462,728		326,462,728	77.05	77.05
							Свега за главу 29.4:	423,711,697	423,711,697	326,462,728		326,462,728	77.05	77.05
29.5		410					УПРАВА ЗА БЕЗБЕДНОСТ И ЗДРАВЉЕ НА РАДУ							
							Општи економски и комерцијални послови и послови по питању рада							
						422	Трошкови путовања	800,000	800,000	285,618		285,618	35.70	35.70
						423	Услуге по уговору	7,000,000	7,000,000	4,862,512		4,862,512	69.46	69.46
						426	Материјал	67,000	67,000	8,991		8,991	13.42	13.42
							Укупно за функцију 410:	7,867,000	7,867,000	5,157,121		5,157,121	65.55	65.55
							Свега за главу 29.5:	7,867,000	7,867,000	5,157,121		5,157,121	65.55	65.55
29.6		410					УПРАВА ЗА РОДНУ РАВНОПРАВНОСТ							
							Општи економски и комерцијални послови и послови по питању рада							
						421	Стални трошкови	50,000	50,000	7,786		7,786	15.57	15.57
						422	Трошкови путовања	600,000	600,000	193,326		193,326	32.22	32.22
						423	Услуге по уговору	18,888,400	24,765,601	23,790,825		23,790,825	96.06	96.06
						424	Специјализоване услуге	0	9,850,000	9,850,000		9,850,000	100.00	100.00
						426	Материјал	500,000	500,000					
						465	Остале дотације и трансфери	0	45,000	45,000		45,000	100.00	100.00
						472	Накнаде за социјалну заштиту из буџета	1,852,000	1,852,000	1,646,580		1,646,580	88.91	88.91
						481	Дотације невладиним организацијама	2,400,000	2,400,000	1,916,649		1,916,649	79.86	79.86
							Укупно за функцију 410:	24,290,400	40,062,601	37,450,165		37,450,165	93.48	93.48
							Свега за главу 29.6:	24,290,400	40,062,601	37,450,165		37,450,165	93.48	93.48
29.7		410					УСТАНОВЕ ЗА РЕГИСТАР ОБАВЕЗНОГ СОЦИЈАЛНОГ ОСИГУРАЊА И ОСТВАРИВАЊЕ ПРАВА ЗАПОСЛЕНИХ ИЗ РАДНОГ ОДНОСА							
							Општи економски и комерцијални послови и послови по питању рада							
						411	Плате, додаци и накнаде запослених (зарале)	47,701,000	47,701,000	45,708,675		45,708,675	95.82	95.82
						412	Социјални доприноси на терет послодавца	8,540,000	8,540,000	8,181,853		8,181,853	95.81	95.81
						413	Накнаде у природу	50,000	50,000	40,740		40,740	81.48	81.48
						414	Социјална давања запосленима	1,515,000	1,515,000	202,990		202,990	13.40	13.40
						415	Накнаде трошкова за запослене	1,385,000	1,385,000	1,256,184		1,256,184	90.70	90.70
						421	Стални трошкови	3,670,000	3,670,000	2,404,970		2,404,970	65.53	65.53
						422	Трошкови путовања	592,000	592,000	133,619		133,619	22.57	22.57
						423	Услуге по уговору	4,942,000	4,942,000	4,806,001		4,806,001	97.25	97.25
						424	Специјализоване услуге	205,000	205,000	142,830		142,830	69.67	69.67
						425	Текуће поправке и одржавање	277,000	277,000	232,267		232,267	83.85	83.85
						426	Материјал	1,235,000	1,235,000	1,222,726		1,222,726	99.01	99.01
						444	Праћећи трошкови задуживања	11,000	11,000					
						472	Накнаде за социјалну заштиту из буџета	494,048,000	494,048,000	493,862,057		493,862,057	99.96	99.96
						482	Порези, обавезне таксе и казне	185,000	185,000	35,007		35,007	18.92	18.92
						483	Новчане казне и пенали по решењу судова	101,000	101,000					
						512	Машине и опрема	700,000	700,000	616,262		616,262	88.04	88.04
						513	Остале некретне и опрема	100,000	100,000	2,499		2,499	2.50	2.50
						515	Нематеријална имовина	400,000	400,000	270,313		270,313	67.58	67.58
							Укупно за функцију 410:	565,657,000	565,657,000	559,118,994		559,118,994	98.84	98.84
							Свега за главу 29.7:	565,657,000	565,657,000	559,118,994		559,118,994	98.84	98.84
29.8		412					БУЏЕТСКИ ФОНД ЗА ПРОФЕСИОНАЛНУ РЕХАБИЛИТАЦИЈУ И ПОДСТИЦАЊЕ ЗАПОШЉАВАЊА ОСОБА СА ИНВАЛИДИТЕТОМ							
							Општи послови по питању рада							
						451	Субвенције јавним нефинансијским предузећима и организацијама	910,000,000	910,000,000	749,153,430		749,153,430	82.32	82.32
						464	Дотације организацијама обавезног социјалног осигурања	380,000,000	380,000,000	380,000,000		380,000,000	100.00	100.00
							Укупно за функцију 412:	1,290,000,000	1,290,000,000	1,129,153,430		1,129,153,430	87.53	87.53
							Свега за главу 29.8:	1,290,000,000	1,290,000,000	1,129,153,430		1,129,153,430	87.53	87.53
							УКУПНО ЗА РАЗДЕО 29:	129,080,334,696	129,099,833,409	121,257,120,107	8,050,184,000	129,307,304,107	93.93	100.16
30		810					МИНИСТАРСТВО ОМЛАДИНЕ И СПОРТА							
							Услуге рекреације и спорта							
						411	Плате, додаци и накнаде запослених (зарале)	68,283,000	68,283,000	59,444,114		59,444,114	87.06	87.06
						412	Социјални доприноси на терет послодавца	12,240,000	12,240,000	10,589,886		10,589,886	86.52	86.52
						413	Накнаде у природу	300,000	300,000	206,550		206,550	68.85	68.85
						414	Социјална давања запосленима	986,000	986,000	254,754		254,754	25.84	25.84
						415	Накнаде трошкова за запослене	2,020,000	2,040,000	2,022,955		2,022,955	99.16	99.16
						416	Награде запосленима и остали посебни расходи	180,000	180,000	159,824		159,824	88.79	88.79
						421	Стални трошкови	5,604,000	5,604,000	3,579,499		3,579,499	63.87	63.87
						422	Трошкови путовања	4,753,000	4,753,000	3,797,003		3,797,003	79.89	79.89
						423	Услуге по уговору	28,135,000	28,044,570	17,973,588		17,973,588	64.09	64.09
						424	Специјализоване услуге	8,239,000	8,239,000	5,095,111		5,095,111	61.84	61.84
						425	Текуће поправке и одржавање	1,930,000	1,930,000	975,420		975,420	50.54	50.54
						426	Материјал	4,260,000	4,260,000	2,910,796		2,910,796	68.33	68.33
						451	Субвенције јавним нефинансијским предузећима и организацијама	66,500,000	66,500,000	66,500,000		66,500,000	100.00	100.00
						462	Дотације међународним организацијама	4,950,000	4,950,000	4,890,861		4,890,861	98.81	98.81
						463	Трансфери осталим нивоима власти	32,000,000	32,000,000	31,967,850		31,967,850	99.90	99.90
						472	Накнаде за социјалну заштиту из буџета	919,086,000	919,086,000	906,560,124		906,560,124	98.64	98.64
						481	Дотације невладиним организацијама	1,835,609,000	1,835,609,000	1,828,856,771		1,828,856,771	99.63	99.63
						482	Порези, обавезне таксе и казне	300,000	300,000	33,849		33,849	11.28	11.28
						483	Новчане казне и пенали по решењу судова	1,946,000	1,926,000	1,069,641		1,069,641	55.54	55.54
						511	Зграде и грађевински објекти	242,353,000	242,353,000	118,029,602		118,029,602	48.70	48.70
						512	Машине и опрема	750,000	750,000	133,812		133,812	17.84	17.84
						551	Нефинансијска имовина која се финансира из средстава за реализацију Националног инвестиционог плана	168,230,000	168,230,000	109,231,124		109,231,124	64.93	64.93
							Укупно за функцију 810:	3,408,654,000	3,408,563,570	3,174,283,135		3,174,283,135	93.13	93.13
							Свега:	3,408,654,000	3,408,563,570	3,174,283,135		3,174,283,135	93.13	93.13
30.1		810					БУЏЕТСКИ ФОНД ЗА ФИНАНСИРАЊЕ СПОРТА							
							Услуге рекреације и спорта							
						463	Трансфери осталим нивоима власти	18,000,000	18,000,000	12,007,120		12,007,120	66.71	66.71
						472	Накнаде за социјалну заштиту из буџета	275,307,000	275,307,000	171,967,523				

Раздео	Глава	Функција	Главни програм / програм / пројекат			Економска класификација	ОПИС	Закон	Текуће апроприације	Извршење	Издани из додатних прихода из консолидованих извештаја	Укупно кол.11+12	%	
			4	5	6								7	извршења кол.11/10
1	2	3	4	5	6	7	8	9	10	11	12	13	14	15
						481	Дотације невладиним организацијама	69,828,000	69,828,000	63,757,174		63,757,174	91.31	91.31
						511	Зграде и грађевински објекти	66,129,000	66,129,000	62,734,187		62,734,187	94.87	94.87
							Укупно за функцију 810:	429,264,000	429,264,000	310,466,003		310,466,003	72.33	72.33
							Свега за главу 30.1:	429,264,000	429,264,000	310,466,003		310,466,003	72.33	72.33
30.2		810					АНТИДОПИНГ АГЕНЦИЈА РЕПУБЛИКЕ СРБИЈЕ							
							Услуге рекреације и спорта							
						411	Плате, додаци и накнаде запослених (зараде)	8,111,000	8,761,000	7,686,578	1,060,000	8,746,578	87.74	99.84
						412	Социјални доприноси на терет послодавца	1,454,000	1,568,000	1,377,917	188,000	1,565,917	87.88	99.87
						413	Накнаде у натури	0	40,000					
						414	Социјална давања запосленима	8,000	740,000		765,000	765,000		103.38
						415	Накнаде трошкова за запослене	204,000	229,000	204,000	50,000	254,000	89.08	110.92
						416	Награде запосленима и остали посебни расходи	0	91,430	90,429		90,429	98.91	98.91
						421	Стални трошкови	1,540,000	1,657,000	974,043	554,000	1,528,043	58.78	92.22
						422	Трошкови путовања	834,000	1,423,000	233,572	1,324,000	1,557,572	16.41	109.46
						423	Услуге по уговору	3,226,000	5,905,000	2,184,712	3,382,000	5,566,712	37.00	94.27
						424	Специјализоване услуге	11,624,000	12,539,000	10,539,000	1,912,000	12,451,000	84.05	99.30
						425	Текуће поправке и одржавање	217,000	207,000	7,000	143,000	150,000	3.38	72.46
						426	Материјал	1,835,000	2,963,000	955,111	2,400,000	3,355,111	32.23	113.23
						431	Амортизација некретнина и опреме	0	250,000					
						435	Амортизација нематеријалне имовине	0	35,000					
						444	Пратећи трошкови задуживања	0	20,000					
						482	Порези, обавезне таксе и казне	8,000	81,000		118,000	118,000		145.68
						483	Новчане казне и пенали по решењу судова	1,000	1,000					
						512	Машине и опрема	0	270,000					
						515	Нематеријална имовина	0	50,000					
							Укупно за функцију 810:	29,062,000	36,830,430	24,252,362	11,896,000	36,148,362	65.85	98.15
							Свега за главу 30.2:	29,062,000	36,830,430	24,252,362	11,896,000	36,148,362	65.85	98.15
30.3		810					УСТАНОВЕ У ОБЛАСТИ ФИЗИЧКЕ КУЛТУРЕ							
							Услуге рекреације и спорта							
						411	Плате, додаци и накнаде запослених (зараде)	96,657,000	105,168,000	76,745,007	20,404,000	97,149,007	72.97	92.38
						412	Социјални доприноси на терет послодавца	19,077,000	20,164,000	14,517,076	3,523,000	18,040,076	72.00	89.47
						413	Накнаде у натури	3,242,000	4,583,000	2,013,000	7,080,000	9,093,000	43.92	198.41
						414	Социјална давања запосленима		3,000,000					
						416	Награде запосленима и остали посебни расходи	197,000	197,000	197,000	2,000	199,000	100.00	101.02
						421	Стални трошкови	60,602,000	48,821,000	43,151,000	4,353,000	47,504,000	88.39	97.30
						422	Трошкови путовања	510,000	9,986,000		348,000	348,000		3.48
						423	Услуге по уговору	8,456,000	21,998,000		12,243,000	12,243,000		55.66
						424	Специјализоване услуге	5,117,000	28,760,000		17,896,000	17,896,000		62.23
						425	Текуће поправке и одржавање	3,214,000	11,870,000		8,582,000	8,582,000		72.30
						426	Материјал	9,909,000	16,708,300	1,992,289	25,397,000	27,389,289	11.92	163.93
						441	Отплата домаћих камата	208,000	50,000		1,000	1,000		2.00
						444	Пратећи трошкови задуживања	6,000	6,000					
						482	Порези, обавезне таксе и казне	52,000	1,210,000		1,308,000	1,308,000		108.10
						483	Новчане казне и пенали по решењу судова		700,000					
						511	Зграде и грађевински објекти	40,351,100	78,671,100	38,271,100	23,741,000	62,012,100	48.65	78.82
						512	Машине и опрема	20,028,000	33,694,000	15,763,999	9,771,000	25,534,999	46.79	75.79
						513	Остале некретнине и опрема		1,000,000					
						515	Нематеријална имовина		1,000					
							Укупно за функцију 810:	267,626,100	386,587,400	192,650,471	134,649,000	327,299,471	49.83	84.66
							Свега за главу 30.3:	267,626,100	386,587,400	192,650,471	134,649,000	327,299,471	49.83	84.66
30.4		980					ФОНД ЗА МЛАДЕ ТАЛЕНТЕ							
							Образовање неklasификовано на другом месту							
						421	Стални трошкови	10,000	10,000	4,246		4,246	42.46	42.46
						423	Услуге по уговору	22,690,000	22,690,000	21,487,936		21,487,936	94.70	94.70
						472	Накнаде за социјалну заштиту из буџета	712,721,000	712,721,000	710,935,966		710,935,966	99.75	99.75
							Укупно за функцију 980:	735,421,000	735,421,000	732,428,148		732,428,148	99.59	99.59
							Свега за главу 30.4:	735,421,000	735,421,000	732,428,148		732,428,148	99.59	99.59
							УКУПНО ЗА РАЗДЕО 30:	4,870,027,100	4,996,666,400	4,434,080,118	146,545,000	4,580,625,118	88.74	91.67
31		410					МИНИСТАРСТВО СПОЉНЕ И УНУТРАШЊЕ ТРГОВИНЕ И ТЕЛЕКОМУНИКАЦИЈА							
							Општи економски и комерцијални послови и послови по питању рада							
							Уређење система и надзор у области трговине и услуга							
							Уређење система трговине и услуга							
						1501-01	Плате, додаци и накнаде запослених (зараде)	245,300,000	245,286,000	224,445,348		224,445,348	91.50	91.50
						412	Социјални доприноси на терет послодавца	43,300,000	43,300,000	40,174,537		40,174,537	92.78	92.78
						413	Накнаде у натури	1,500,000	1,500,000	1,463,616		1,463,616	97.57	97.57
						414	Социјална давања запосленима	3,457,000	3,457,000	1,109,761		1,109,761	32.10	32.10
						415	Накнаде трошкова за запослене	5,411,000	5,425,000	5,419,817		5,419,817	99.90	99.90
						416	Награде запосленима и остали посебни расходи	7,957,000	7,957,000	7,934,774		7,934,774	99.72	99.72
						421	Стални трошкови	10,500,000	10,500,000	6,815,167		6,815,167	64.91	64.91
						422	Трошкови путовања	850,000	850,000	798,387		798,387	93.93	93.93
						423	Услуге по уговору	3,219,000	3,219,000	654,815		654,815	20.34	20.34
						424	Специјализоване услуге	1,000	1,000					
						425	Текуће поправке и одржавање	3,500,000	3,500,000	390,330		390,330	11.15	11.15
						426	Материјал	6,993,000	6,993,000	3,823,321		3,823,321	54.67	54.67
						463	Трансфери осталим нивоима власти	1,483,000	1,483,000					
						482	Порези, обавезне таксе и казне	1,000,000	1,000,000	447,705		447,705	44.77	44.77
						483	Новчане казне и пенали по решењу судова	1,038,000	1,038,000	50,708		50,708	4.89	4.89
						485	Накнада штете за повреде или штету нанету од стране државних органа	11,000	11,000					
						512	Машине и опрема	300,000	300,000					
						515	Нематеријална имовина	1,000	1,000					
							Свега за програм 1501-01:	335,821,000	335,821,000	293,528,288		293,528,288	87.41	87.41
						1501-02	Контрола и надзор тржишта							
						421	Стални трошкови	5,500,000	5,500,000	1,626,418		1,626,418	29.57	29.57
						422	Трошкови путовања	743,000	743,000	99,838		99,838	13.44	13.44
						423	Услуге по уговору	2,610,000	2,610,000	141,600				

Раздео	Глава	Функција	Главни програм / програм / пројекат			Економска класификација	ОПИС	Закон	Текуће апропријације	Извршење	Издани из додатних прихода из консолидованих извештаја	Укупно кол.11+12	%	
													извршења кол.11/10	укупно кол.13/10
1	2	3	4	5	6	7	8	9	10	11	12	13	14	15
Свега за програм 1501-03:							141,000	141,000	140,000	140,000	140,000	99.29	99.29	
			1501-04				Унапређење институционалног оквира за развој тржишта роба							
				423			Услуге по уговору	400,000	400,000	63,720		63,720	15.93	15.93
Свега за програм 1501-04:							400,000	400,000	63,720	63,720	15.93	15.93		
			1501-05				Јачање предузетништва и конкуренције у трговини Републике Србије							
				423			Услуге по уговору	1,558,000	1,558,000	800,900		800,900	51.41	51.41
				424			Специјализоване услуге	1,000,000	1,000,000					
				515			Нематеријална имовина	3,300,000	3,300,000					
Свега за програм 1501-05:							5,858,000	5,858,000	800,900	800,900	13.67	13.67		
Свега за главни програм 1501:							354,818,000	354,818,000	296,400,763	296,400,763	83.54	83.54		
150							Подстицање и подршка у области трговине и услуга							
2			1502-02				Подстицање и подршка наступа српских предузећа на међународном тржишту							
				422			Трошкови путовања	199,000	199,000					
				423			Услуге по уговору	5,000,000	5,000,000					
Свега за програм 1502-02:							5,199,000	5,199,000						
			1502-03				Јачање конкурентности у области услуга							
				423			Услуге по уговору	2,000	2,000					
				465			Остале дотације и трансфери	280,000	280,000					
Свега за програм 1502-03:							282,000	282,000						
			1502-04				Унапређење квалитета производа и услуга у Републици Србији							
				421			Стални трошкови	1,000	1,000					
				422			Трошкови путовања	120,000	120,000					
				465			Остале дотације и трансфери	240,000	240,000					
Свега за програм 1502-04:							361,000	361,000						
			1502-05				Имплементација Споразума о стабилизацији и придруживању ЕУ							
				421			Стални трошкови	1,000	1,000	500		500	50.00	50.00
				422			Трошкови путовања	1,000,000	1,000,000	47,267		47,267	4.73	4.73
				423			Услуге по уговору	1,000,000	1,000,000					
Свега за програм 1502-05:							2,001,000	2,001,000	47,767	47,767	2.39	2.39		
Свега за главни програм 1502:							7,843,000	7,843,000	47,767	47,767	0.61	0.61		
150							Промоција трговине							
4			1504-01				Израда и позиционирање Националног брэнда Србије							
				423			Услуге по уговору	3,500,000	3,500,000					
				424			Специјализоване услуге	1,800,000	1,800,000					
Свега за програм 1504-01:							5,300,000	5,300,000						
Свега за програм 1504:							5,300,000	5,300,000						
260							ПРВА КОМПОНЕНТА ИНСТРУМЕНТА ЗА ПРЕТПРИСТУПНУ ПОМОЋ ЕУ - ПОДРШКА ТРАНЗИЦИЈИ И ИЗГРАДЊА ИНСТИТУЦИЈА ПРОЈЕКТИ КОЈИ СЕ ФИНАНСИРАЈУ ИЗ ИПА 2009							
1			2601-09				03 Заштита потрошача							
				421			Стални трошкови	20,000	20,000					
				422			Трошкови путовања	1,276,000	1,276,000	53,712		53,712	4.21	4.21
				423			Услуге по уговору	570,000	570,000					
				481			Дотације невладиним организацијама	32,200,000	32,200,000	27,200,000		27,200,000	84.47	84.47
Свега за пројекат 03:							34,066,000	34,066,000	27,253,712	27,253,712	80.00	80.00		
Свега за програм 2601-09:							34,066,000	34,066,000	27,253,712	27,253,712	80.00	80.00		
			2601-10				ПРОЈЕКТИ КОЈИ СЕ ФИНАНСИРАЈУ ИЗ ИПА 2010							
				08			Јачање система тржишног надзора прехранбених и непрехранбених производа у Републици Србији							
				421			Стални трошкови	5,000	5,000					
				422			Трошкови путовања	800,000	800,000	47,941		47,941	5.99	5.99
				423			Услуге по уговору	200,000	200,000					
Свега за пројекат 08:							1,005,000	1,005,000	47,941	47,941	4.77	4.77		
Свега за програм 2601-10:							1,005,000	1,005,000	47,941	47,941	4.77	4.77		
Укупно за функцију 410:							403,032,000	403,032,000	323,750,184	323,750,184	80.33	80.33		
460							Комуникације							
				411			Плате, додаци и накнаде запослених (зарале)	26,728,000	26,728,000	24,802,319		24,802,319	92.80	92.80
				412			Социјални доприноси на терет послодавца	4,786,000	4,786,000	4,439,615		4,439,615	92.76	92.76
				413			Накнаде у природи	500,000	500,000	404,704		404,704	80.94	80.94
				414			Социјална давања запосленима	1,600,000	1,600,000	786,582		786,582	49.16	49.16
				415			Накнаде трошкова за запослене	1,000,000	1,000,000	715,319		715,319	71.53	71.53
				416			Награде запосленима и остали посебни расходи	150,000	150,000	119,868		119,868	79.91	79.91
				421			Стални трошкови	4,500,000	4,500,000	1,013,035		1,013,035	22.51	22.51
				422			Трошкови путовања	12,485,000	12,485,000	1,809,153		1,809,153	14.49	14.49
				423			Услуге по уговору	19,287,000	19,287,000	2,833,859		2,833,859	14.69	14.69
				424			Специјализоване услуге	302,535,000	232,535,000	9,664,284		9,664,284	4.16	4.16
				425			Текуће поправке и одржавање	1,500,000	1,500,000	104,751		104,751	6.98	6.98
				426			Материјал	3,855,000	3,855,000	2,373,745		2,373,745	61.58	61.58
				451			Субвенције јавним нефинансијским предузећима и организацијама	500,000,000	710,000,000	710,000,000		710,000,000	100.00	100.00
				462			Дотације међународним организацијама	5,907,000	5,907,000	4,251,627		4,251,627	71.98	71.98
				481			Дотације невладиним организацијама	1,000	1,000					
				482			Порези, обавезне таксе и казне	500,000	500,000					
				483			Новчане казне и пенали по решењу судова	41,000	41,000	26,000		26,000	63.41	63.41
				511			Зграде и грађевински објекти	140,000,000	0					
				512			Машине и опрема	123,664,000	123,664,000	1,115,793		1,115,793	0.90	0.90
				515			Нематеријална имовина	101,000	3,641,000					
Свега:							1,149,140,000	1,152,680,000	764,460,653	764,460,653	66.32	66.32		
							0	0						
260							ПРВА КОМПОНЕНТА ИНСТРУМЕНТА ЗА ПРЕТПРИСТУПНУ ПОМОЋ ЕУ - ПОДРШКА							
1														

Раздео	Глава	Функција	Главни програм / програм / пројекат			Економска класификација	ОПИС	Закон	Текуће апроприације	Извршење	Издани из додатних прихода из консолидованих извештаја	Укупно код.11+12	%	
													извршења кол.11/10	укупно код.13/10
1	2	3	4	5	6	7	8	9	10	11	12	13	14	15
			2601-11		01		ТРАНЗИЦИЈИ И ИЗГРАДЊА ИНСТИТУЦИЈА ПРОЈЕКТИ КОЈИ СЕ ФИНАНСИРАЈУ ИЗ ИПА 2011							
						462	Подршка за учење у програмима Заједнице							
							Дотације међународним организацијама	20,087,000	20,087,000	18,184,005		18,184,005	90.53	90.53
							Свега за пројекат 01:	20,087,000	20,087,000	18,184,005		18,184,005	90.53	90.53
							Свега за програм 2601-11:	20,087,000	20,087,000	18,184,005		18,184,005	90.53	90.53
							Укупно за функцију 460:	1,169,227,000	1,172,767,000	782,644,659		782,644,659	66.73	66.73
							Економски послови неklasификовани на другом месту							
						411	Плате, додаци и накнаде запослених (зараде)	120,000,000	116,460,000	78,805,996		78,805,996	67.67	67.67
						412	Социјални доприноси на терет послодавца	9,165,000	9,165,000	5,850,870		5,850,870	63.84	63.84
						413	Накнаде у природу	400,000	400,000	300,000		300,000	75.00	75.00
						414	Социјална давања запосленима	3,953,000	3,953,000	957,689		957,689	24.23	24.23
						415	Накнаде трошкова за запослене	27,225,000	27,225,000	23,299,995		23,299,995	85.58	85.58
						416	Награде запосленима и остали посебни расходи	1,000	98,000	90,429		90,429	92.27	92.27
						421	Стални трошкови	5,169,000	5,169,000	760,534		760,534	14.71	14.71
						422	Трошкови путовања	8,564,000	8,564,000	2,347,313		2,347,313	27.41	27.41
						423	Услуге по уговору	14,042,000	13,945,000	4,238,193		4,238,193	30.39	30.39
						425	Текуће поправке и одржавање	1,928,000	1,928,000					
						426	Материјал	1,426,000	1,426,000					
						462	Дотације међународним организацијама	20,374,000	20,374,000	221,487		221,487	1.09	1.09
						482	Порези, обавезне таксе и казне	1,443,000	1,443,000					
						483	Новчане казне и пенали по решењу судова	1,000	1,000					
						512	Машине и опрема	2,000,000	2,000,000					
							Укупно за функцију 490:	215,691,000	212,151,000	116,872,507		116,872,507	55.09	55.09
							Свега:	1,787,950,000	1,787,950,000	1,223,267,349		1,223,267,349	68.42	68.42
								0	0	9				
							УПРАВА ЗА ДИГИТАЛНУ АГЕНДУ							
							Основно истраживање							
						411	Плате, додаци и накнаде запослених (зараде)	7,235,000	7,235,000	5,885,604		5,885,604	81.35	81.35
						412	Социјални доприноси на терет послодавца	1,295,000	1,295,000	1,053,523		1,053,523	81.35	81.35
						413	Накнаде у природу	47,000	63,000	61,952		61,952	98.34	98.34
						414	Социјална давања запосленима	120,000	120,000	20,000		20,000	16.67	16.67
						415	Накнаде трошкова за запослене	270,000	270,000	163,077		163,077	60.40	60.40
						416	Награде запосленима и остали посебни расходи	9,000	9,000					
						421	Стални трошкови	411,000	411,000	309,300		309,300	75.26	75.26
						422	Трошкови путовања	401,000	401,000	49,898		49,898	12.44	12.44
						423	Услуге по уговору	1,409,000	1,393,000	586,183		586,183	42.08	42.08
						424	Специјализоване услуге	3,677,000	3,677,000	1,035,224		1,035,224	28.15	28.15
						425	Текуће поправке и одржавање	39,000	39,000					
						426	Материјал	300,000	300,000	267,083		267,083	89.03	89.03
						512	Машине и опрема	200,000	200,000					
							Укупно за функцију 140:	15,413,000	15,413,000	9,431,846		9,431,846	61.19	61.19
							Свега за главу 31.1:	15,413,000	15,413,000	9,431,846		9,431,846	61.19	61.19
							УКУПНО ЗА РАЗДЕО 31:	1,803,363,000	1,803,363,000	1,232,699,195		1,232,699,195	68.36	68.36
								0	0	5				
							БЕЗБЕДНОСНО - ИНФОРМАТИВНА АГЕНЦИЈА							
							Јавни ред и мир неklasификовани на другом месту							
						411	Плате, додаци и накнаде запослених (зараде)	2,307,000,000	2,307,000,000	2,289,105,190		2,289,105,190	99.22	99.22
						412	Социјални доприноси на терет послодавца	554,544,000	554,544,000	553,069,075		553,069,075	99.73	99.73
						414	Социјална давања запосленима	30,000,000	30,000,000	21,009,347		21,009,347	70.03	70.03
						415	Накнаде трошкова за запослене	55,000,000	55,000,000	45,461,373		45,461,373	82.66	82.66
						416	Награде запосленима и остали посебни расходи	6,000,000	6,000,000	5,717,217		5,717,217	95.29	95.29
						421	Стални трошкови	298,840,000	293,840,000	242,749,868		242,749,868	82.61	82.61
						422	Трошкови путовања	26,649,000	26,649,000	21,671,976		21,671,976	81.32	81.32
						423	Услуге по уговору	33,743,000	33,743,000	16,190,356		16,190,356	47.98	47.98
						424	Специјализоване услуге	54,373,000	54,373,000	38,931,454		38,931,454	71.60	71.60
						425	Текуће поправке и одржавање	94,918,000	94,918,000	63,193,310		63,193,310	66.58	66.58
						426	Материјал	310,226,000	310,226,000	241,072,198		241,072,198	77.71	77.71
						482	Порези, обавезне таксе и казне	14,468,000	14,468,000	13,152,330		13,152,330	90.91	90.91
						483	Новчане казне и пенали по решењу судова	500,000	5,500,000	5,449,780		5,449,780	99.09	99.09
						511	Зграде и грађевински објекти	65,740,000	65,740,000	49,708,095		49,708,095	75.61	75.61
						512	Машине и опрема	351,100,000	352,430,200	235,912,211		235,912,211	66.94	66.94
						515	Нематеријална имовина	40,452,000	40,452,000	30,714,762		30,714,762	75.93	75.93
						541	Земљиште	1,000	1,000					
							Укупно за функцију 360:	4,243,554,000	4,244,884,200	3,873,108,542		3,873,108,542	91.24	91.24
							УКУПНО ЗА РАЗДЕО 32:	4,243,554,000	4,244,884,200	3,873,108,542		3,873,108,542	91.24	91.24
								0	0	2				
							РЕПУБЛИЧКИ СЕКРЕТАРИЈАТ ЗА ЗАКОНОДАВСТВО							
							Извршни и законодавни органи, финансијски и фискални послови и спољни послови							
						411	Плате, додаци и накнаде запослених (зараде)	62,128,000	62,128,000	47,600,999		47,600,999	76.62	76.62
						412	Социјални доприноси на терет послодавца	11,118,000	11,118,000	8,512,124		8,512,124	76.56	76.56
						413	Накнаде у природу	250,000	250,000	132,684		132,684	53.07	53.07
						414	Социјална давања запосленима	600,000	600,000	49		49	0.01	0.01
						415	Накнаде трошкова за запослене	1,800,000	1,800,000	1,067,043		1,067,043	59.28	59.28
						416	Награде запосленима и остали посебни расходи	1,000	1,000					
						421	Стални трошкови	850,000	850,000	849,643		849,643	99.96	99.96
						422	Трошкови путовања	250,000	250,000	2,326		2,326	0.93	0.93
						423	Услуге по уговору	2,100,000	2,100,000	911,298		911,298	43.40	43.40
						426	Материјал	1,200,000	1,200,000	812,529		812,529	67.71	67.71
						483	Новчане казне и пенали по решењу судова	1,000	1,000					
							Укупно за функцију 110:	80,298,000	80,298,000	59,888,695		59,888,695	74.58	74.58
							УКУПНО ЗА РАЗДЕО 33:	80,298,000	80,298,000	59,888,695		59,888,695	74.58	74.58
							РЕПУБЛИЧКИ ЗАВОД ЗА СТАТИСТИКУ							
							Опште услуге							
						411	Плате, додаци и накнаде запослених (зараде)	442,627,000	439,357,000	438,027,144		438,027,144	99.70	99.70
						412	Социјални доприноси на терет послодавца	79,415,000	78,834,5					

Раздео	Глава	Функција	Главни програм / програм / пројекат			Економска класификација	ОПИС	Закон	Текуће апроприације	Извршење	Издани из додатних прихода из консолидованих извештаја	Укупно кол.11+12	%	
			4	5	6								извршења кол.11/10	укупно кол.13/10
1	2	3	4	5	6	7	8	9	10	11	12	13	14	15
						423	Услуге по уговору	18,804,000	18,902,685	18,870,525		18,870,525	99.83	99.83
						424	Специјализоване услуге		1,357,982,14					
								137,050,009	2	804,745,500		804,745,500	59.26	59.26
						425	Текуће поправке и одржавање	3,646,000	3,646,000	3,206,660		3,206,660	87.95	87.95
						426	Материјал	8,349,266	8,891,406	8,027,951		8,027,951	90.29	90.29
						462	Дотације међународним организацијама	3,472,000	3,472,000	3,376,767		3,376,767	97.26	97.26
						482	Порези, обавезне таксе и казне	520,000	720,000	488,865		488,865	67.90	67.90
						483	Новчане казне и пенали по решењу судова	4,988,000	5,894,502	5,888,827		5,888,827	99.90	99.90
						511	Зграде и грађевински објекти	535,000	535,000	434,700		434,700	81.25	81.25
						512	Машине и опрема	145,000	145,000	44,970		44,970	31.01	31.01
						515	Нематеријална имовина	200,000	200,000					
							Свега:	775,138,730	1,995,836,540	1,433,284,074		1,433,284,074	71.81	71.81
2601-11							ПРОЈЕКТИ КОЈИ СЕ ФИНАНСИРАЈУ ИЗ ИПА 2011							
						05	Усаглашавање са Европским статистичким системом							
						424	Специјализоване услуге	578,600,000	578,600,000	578,600,000		578,600,000	100.00	100.00
							Свега за пројекат 05:	578,600,000	578,600,000	578,600,000		578,600,000	100.00	100.00
							Свега за програм 2601-11:	578,600,000	578,600,000	578,600,000		578,600,000	100.00	100.00
							Укупно за функцију 130:	1,353,738,730	2,574,436,540	2,011,884,074		2,011,884,074	78.15	78.15
							УКУПНО ЗА РАЗДЕО 34:	1,353,738,730	2,574,436,540	2,011,884,074		2,011,884,074	78.15	78.15
35							РЕПУБЛИЧКИ ХИДРОМЕТЕОРОЛОШКИ ЗАВОД							
						410	Општи економски и комерцијални послови и послови по питању рада							
						411	Плате, додаци и накнаде запослених (зараве)	487,157,179	490,939,118	488,080,033		488,080,033	99.42	99.42
						412	Социјални доприноси на терет послодавца	86,987,000	82,570,117	81,505,497		81,505,497	98.71	98.71
						413	Накнаде у натури	4,389,000	4,389,000	4,196,780		4,196,780	95.62	95.62
						414	Социјална давања запосленима	396,000	396,000	177,961		177,961	44.94	44.94
						415	Накнаде трошкова за запослене	15,600,000	15,600,000	15,403,578		15,403,578	98.74	98.74
						416	Награде запосленима и остали посебни расходи	1,864,000	1,864,000	1,857,584		1,857,584	99.66	99.66
						421	Стални трошкови	99,200,000	99,200,000	95,421,385		95,421,385	96.19	96.19
						422	Трошкови путовања	12,209,000	14,209,000	12,025,911		12,025,911	84.64	84.64
						423	Услуге по уговору	27,441,000	27,001,400	20,574,158		20,574,158	76.20	76.20
						424	Специјализоване услуге	7,950,000	7,950,000	5,435,930		5,435,930	68.38	68.38
						425	Текуће поправке и одржавање	10,530,000	10,530,000	8,895,351		8,895,351	84.48	84.48
						426	Материјал	23,550,000	25,020,000	20,765,279		20,765,279	82.99	82.99
						462	Дотације међународним организацијама	36,110,000	36,098,750	36,088,194		36,088,194	99.97	99.97
						482	Порези, обавезне таксе и казне	2,000,000	2,000,000	1,245,709		1,245,709	62.29	62.29
						483	Новчане казне и пенали по решењу судова	3,931,000	3,942,250	3,924,967		3,924,967	99.56	99.56
						511	Зграде и грађевински објекти	5,600,000	5,600,000	1,837,012		1,837,012	32.80	32.80
						512	Машине и опрема	92,584,302	90,814,302	49,320,692		49,320,692	54.31	54.31
						515	Нематеријална имовина	5,000,000	5,000,000	1,226,206		1,226,206	24.52	24.52
							Свега:	922,498,481	923,123,936	847,982,227		847,982,227	91.86	91.86
260							ДРУГА КОМПОНЕНТА ИНСТРУМЕНТА ЗА ПРЕТПРИСТУПНУ ПОМОЋ ЕУ - ПРЕКОГРАНИЧНА САРАДЊА							
2						2602-12	ПРОГРАМИ ПРЕКОГРАНИЧНЕ САРАДЊЕ КОЈИ СЕ ФИНАНСИРАЈУ ИЗ ИПА 2012							
						13	Југоисточна Европа ЈИЕ 2012 - РХЗ							
						411	Плате, додаци и накнаде запослених (зараве)	10,600,000	11,145,062					
						412	Социјални доприноси на терет послодавца	1,898,000	1,987,883					
						421	Стални трошкови	1,147,000	1,147,000					
						422	Трошкови путовања	2,250,000	2,250,000	1,422,020		1,422,020	63.20	63.20
						423	Услуге по уговору	3,079,405	4,931,005	3,729,310		3,729,310	75.63	75.63
						426	Материјал	1,197,000	1,197,000	654,842		654,842	54.71	54.71
						512	Машине и опрема	3,056,000	2,218,400					
							Свега за пројекат 13:	23,227,405	24,876,350	5,806,172		5,806,172	23.34	23.34
							Свега за програм 2602-12:	23,227,405	24,876,350	5,806,172		5,806,172	23.34	23.34
							Укупно за функцију 410:	945,725,886	948,000,286	853,788,399		853,788,399	90.06	90.06
							УКУПНО ЗА РАЗДЕО 35:	945,725,886	948,000,286	853,788,399		853,788,399	90.06	90.06
36							РЕПУБЛИЧКИ ГЕОДЕТСКИ ЗАВОД							
						410	Општи економски и комерцијални послови и послови по питању рада							
						411	Плате, додаци и накнаде запослених (зараве)	2,287,359,180	2,384,564,446	2,381,949,810		2,381,949,810	99.89	99.89
						412	Социјални доприноси на терет послодавца	412,088,405	434,188,664	425,882,964		425,882,964	98.09	98.09
						413	Накнаде у натури	35,000	35,000	30,000		30,000	85.71	85.71
						414	Социјална давања запосленима	23,383,000	37,560,000	14,386,018		14,386,018	38.30	38.30
						415	Накнаде трошкова за запослене	76,405,000	84,389,000	75,682,647		75,682,647	89.68	89.68
						416	Награде запосленима и остали посебни расходи	268,000	268,000	231,227		231,227	86.28	86.28
						421	Стални трошкови	363,119,000	386,682,189	326,430,523		326,430,523	84.42	84.42
						422	Трошкови путовања	95,993,000	95,993,000	90,098,497		90,098,497	93.86	93.86
						423	Услуге по уговору	722,293,000	8	1,004,182,290		1,004,182,290	97.00	97.00
						424	Специјализоване услуге	15,739,000	15,739,000	13,407,501		13,407,501	85.19	85.19
						425	Текуће поправке и одржавање	106,895,000	164,606,000	121,727,208		121,727,208	73.95	73.95
						426	Материјал	252,190,000	231,390,000	198,922,185		198,922,185	85.97	85.97
						482	Порези, обавезне таксе и казне	4,835,000	4,835,000	4,633,746		4,633,746	95.84	95.84
						483	Новчане казне и пенали по решењу судова	13,515,000	31,815,000	30,114,828		30,114,828	94.66	94.66
						511	Зграде и грађевински објекти	2,040,000	6,850,000	4,159,614		4,159,614	60.72	60.72
						512	Машине и опрема	192,880,000	192,880,000	296,436,611		296,436,611	153.69	153.69
						515	Нематеријална имовина	32,536,000	32,536,000	41,244,116		41,244,116	126.76	126.76
							Укупно за функцију 410:	4,601,573,585	5,139,621,056	5,029,519,786		5,029,519,786	97.86	97.86
							УКУПНО ЗА РАЗДЕО 36:	4,601,573,585	5,139,621,056	5,029,519,786		5,029,519,786	97.86	97.86
37							РЕПУБЛИЧКИ СЕИЗМОЛОШКИ ЗАВОД							
						410	Општи економски и комерцијални послови и послови по питању рада							
						411	Плате, додаци и накнаде запослених (зараве)	18,629,000	18,629,000	17,475,664		17,475,664	93.81	93.81
						412	Социјални доприноси на терет послодавца	3,464,000	3,464,000	3,023,002		3,023,002	87.27	87.27
						413	Накнаде у натури	10,000	10,000	10,000		10,000	100.00	100.00
						414	Социјална давања запосленима	51,000	51,000	5		5	0.01	0.0

Раздео	Глава	Функција	Главни програм / програм / пројекат			Економска класификација	ОПИС	Закон	Текуће апроприације	Извршење	Издани из додатних прихода из консолидованих извештаја	Укупно кол.11+12	%	
													извршења кол.11/10	укупно кол.13/10
1	2	3	4	5	6	7	8	9	10	11	12	13	14	15
						423	Услуге по уговору	416,020	510,020	426,357		426,357	83.60	83.60
						424	Специјализоване услуге	101,000	101,000	100,800		100,800	99.80	99.80
						425	Текуће поправке и одржавање	1,056,000	1,056,000	1,051,312		1,051,312	99.56	99.56
						426	Материјал	601,000	601,000	599,130		599,130	99.69	99.69
						482	Порези, обавезне таксе и казне	66,165	66,165	21,888		21,888	33.08	33.08
						512	Машине и опрема	964,424	1,018,424	1,014,562		1,014,562	99.62	99.62
						515	Нематеријална имовина	110,000	110,000	109,587		109,587	99.62	99.62
							Укупно за функцију 410:	33,079,609	33,176,520	31,238,325		31,238,325	94.16	94.16
							УКУПНО ЗА РАЗДЕО 37:	33,079,609	33,176,520	31,238,325		31,238,325	94.16	94.16
38		130					РЕПУБЛИЧКА ДИРЕКЦИЈА ЗА ИМОВИНУ РЕПУБЛИКЕ СРБИЈЕ							
							Опште услуге							
						411	Плате, додаци и накнаде запослених (зарале)	86,201,000	85,201,000	79,636,484		79,636,484	93.47	93.47
						412	Социјални доприноси на терет послодавца	15,498,000	15,498,000	14,254,930		14,254,930	91.98	91.98
						413	Накнаде у природу	350,000	350,000	294,100		294,100	84.03	84.03
						414	Социјална давања запосленима	550,000	550,000	126,404		126,404	22.98	22.98
						415	Накнаде трошкова за запослене	3,000,000	3,000,000	2,403,877		2,403,877	80.13	80.13
						416	Награде запосленима и остали посебни расходи	100,000	100,000	79,913		79,913	79.91	79.91
						421	Стални трошкови	30,356,000	30,356,000	23,428,380		23,428,380	77.18	77.18
						422	Трошкови путовања	3,830,000	3,830,000	1,145,479		1,145,479	29.91	29.91
						423	Услуге по уговору	14,070,000	14,070,000	6,480,173		6,480,173	46.06	46.06
						424	Специјализоване услуге	5,067,000	5,067,000	3,065,145		3,065,145	60.49	60.49
						425	Текуће поправке и одржавање	25,130,000	25,130,000	23,108,091		23,108,091	91.95	91.95
						426	Материјал	2,273,000	3,273,000	2,923,652		2,923,652	89.33	89.33
						483	Новчане казне и пенали по решењу судова	18,491,000	18,701,000	18,695,006		18,695,006	99.97	99.97
						511	Зграде и грађевински објекти	90,261,000	90,051,000	693,840		693,840	0.77	0.77
						512	Машине и опрема	697,000	697,000	474,161		474,161	68.03	68.03
						515	Нематеријална имовина	595,000	595,000					
							Укупно за функцију 130:	296,469,000	296,469,000	176,809,635		176,809,635	59.64	59.64
							УКУПНО ЗА РАЗДЕО 38:	296,469,000	296,469,000	176,809,635		176,809,635	59.64	59.64
39		250					ЦЕНТАР ЗА РАЗМИНИРАЊЕ							
							Одбрана неklasификована на другом месту							
						411	Плате, додаци и накнаде запослених (зарале)	11,386,000	11,329,070	10,758,080		10,758,080	94.96	94.96
						412	Социјални доприноси на терет послодавца	2,300,000	2,288,500	1,925,394		1,925,394	84.13	84.13
						413	Накнаде у природу	20,000	20,000	15,488		15,488	77.44	77.44
						414	Социјална давања запосленима	10,000	78,430	40,252		40,252	51.32	51.32
						415	Накнаде трошкова за запослене	300,000	300,000	238,412		238,412	79.47	79.47
						416	Награде запосленима и остали посебни расходи	1,000	1,000					
						421	Стални трошкови	1,200,000	1,200,000	973,673		973,673	81.14	81.14
						422	Трошкови путовања	873,000	873,000	872,048		872,048	99.89	99.89
						423	Услуге по уговору	245,000	245,000	240,010		240,010	97.96	97.96
						425	Текуће поправке и одржавање	500,000	500,000	499,989		499,989	100.00	100.00
						426	Материјал	780,000	780,000	780,000		780,000	100.00	100.00
						482	Порези, обавезне таксе и казне	250,000	250,000	200,226		200,226	80.09	80.09
						483	Новчане казне и пенали по решењу судова	1,000	1,000					
							Укупно за функцију 250:	17,866,000	17,866,000	16,543,573		16,543,573	92.60	92.60
							УКУПНО ЗА РАЗДЕО 39:	17,866,000	17,866,000	16,543,573		16,543,573	92.60	92.60
40		130					ЗАВОД ЗА ИНТЕЛЕКТУАЛНУ СВОЈИНУ							
							Опште услуге							
						411	Плате, додаци и накнаде запослених (зарале)	97,783,000	97,361,000	92,327,583		92,327,583	94.83	94.83
						412	Социјални доприноси на терет послодавца	17,504,000	17,504,000	16,526,637		16,526,637	94.42	94.42
						413	Накнаде у природу	300,000	300,000	296,352		296,352	98.78	98.78
						414	Социјална давања запосленима	1,167,082	1,167,082	741,386		741,386	63.52	63.52
						415	Накнаде трошкова за запослене	3,590,000	3,685,000	3,665,929		3,665,929	99.48	99.48
						416	Награде запосленима и остали посебни расходи	361,000	361,000	359,607		359,607	99.61	99.61
						421	Стални трошкови	9,920,211	9,708,075	8,867,991		8,867,991	91.35	91.35
						422	Трошкови путовања	7,060,140	8,686,292	8,100,346		8,100,346	93.25	93.25
						423	Услуге по уговору	13,553,029	14,506,645	13,499,832		13,499,832	93.06	93.06
						424	Специјализоване услуге	1,779,000	1,779,000	1,777,773		1,777,773	99.93	99.93
						425	Текуће поправке и одржавање	1,751,000	1,780,907	1,750,823		1,750,823	98.31	98.31
						426	Материјал	2,260,431	2,289,658	2,212,916		2,212,916	96.65	96.65
						485	Накнада штете за повреде или штету нанету од стране државних органа	30,000	30,000	30,000		30,000	100.00	100.00
						512	Машине и опрема	2,619,301	2,765,301	2,764,074		2,764,074	99.96	99.96
							Укупно за функцију 130:	159,678,194	161,923,959	152,921,248		152,921,248	94.44	94.44
							УКУПНО ЗА РАЗДЕО 40:	159,678,194	161,923,959	152,921,248		152,921,248	94.44	94.44
41		450					ДИРЕКЦИЈА ЗА ВОДНЕ ПУТЕВЕ							
							Транспорт							
						411	Плате, додаци и накнаде запослених (зарале)	76,680,000	76,680,000	76,546,499		76,546,499	99.83	99.83
						412	Социјални доприноси на терет послодавца	14,630,000	14,630,000	14,587,445		14,587,445	99.71	99.71
						413	Накнаде у природу	450,000	450,000	300,300		300,300	66.73	66.73
						414	Социјална давања запосленима	508,000	688,392	681,196		681,196	98.95	98.95
						415	Накнаде трошкова за запослене	17,650,000	17,349,608	17,110,595		17,110,595	98.62	98.62
						416	Награде запосленима и остали посебни расходи	312,000	432,000	423,222		423,222	97.97	97.97
						421	Стални трошкови	15,427,413	15,427,413	15,043,783		15,043,783	97.51	97.51
						422	Трошкови путовања	6,726,433	6,726,433	5,969,177		5,969,177	88.74	88.74
						423	Услуге по уговору	16,289,337	17,089,337	16,194,619		16,194,619	94.76	94.76
						424	Специјализоване услуге	350,000	350,000	310,511		310,511	88.72	88.72
						425	Текуће поправке и одржавање	7,728,000	7,728,000	7,703,263		7,703,263	99.68	99.68
						426	Материјал	33,605,000	33,605,000	33,471,848		33,471,848	99.60	99.60
						462	Дотације међународним организацијама	288,000	288,000	286,673		286,673	99.54	99.54
						482	Порези, обавезне таксе и казне	993,000	993,000	364,613		364,613	36.72	36.72
						483	Новчане казне и пенали по решењу судова	1,000	1,000					
						511	Зграде и грађевински објекти	1,000	1,000					
						512	Машине и опрема	12,747,000	12,747,000	11,778,515		11,778,515	92.40	92.40
						515	Нематеријална имовина							

Раздео	Глава	Функција	Главни програм / програм / пројекат			Економска класификација	ОПИС	Закон	Текуће апропријације	Извршење	Издани из додатних прихода из консолидованих извештаја	Укупно кол.11+12	%	
			4	5	6								7	14
1	2	3	4	5	6	7	8	9	10	11	12	13	14	15
						422	Трошкови путовања	2,100,000	2,843,000	2,703,381		2,703,381	95.09	95.09
						423	Услуге по уговору	1,400,000	1,400,000	1,365,466		1,365,466	97.53	97.53
						425	Текуће поправке и одржавање	100,000	100,000	96,495		96,495	96.50	96.50
						426	Материјал	400,000	400,000	399,340		399,340	99.83	99.83
						462	Дотације међународним организацијама	1,050,000	1,050,000	1,014,284		1,014,284	96.60	96.60
						482	Порези, обавезне таксе и казне	30,000	30,000					
						483	Новчане казне и пенали по решењу судова	1,000	1,000					
						512	Машине и опрема	70,000	70,000	69,120		69,120	98.74	98.74
							Укупно за функцију 410:	25,409,000	25,409,000	23,823,471		23,823,471	93.76	93.76
							УКУПНО ЗА РАЗДЕО 42:	25,409,000	25,409,000	23,823,471		23,823,471	93.76	93.76
43		140					СРПСКА АКАДЕМИЈА НАУКА И УМЕТНОСТИ							
							Основно истраживање							
						411	Плате, додаци и накнаде запослених (зараде)	136,835,000	136,835,000	136,835,000	3,547,000	140,382,000	100.00	102.59
						412	Социјални доприноси на терет послодавца	24,490,000	24,490,000	24,490,000	638,000	25,128,000	100.00	102.61
						414	Социјална давања запосленима	3,672,000	3,672,000	900,000	4,922,000	5,822,000	24.51	158.55
						415	Накнаде трошкова за запослене	4,055,000	4,055,000	1,950,000	2,947,000	4,897,000	48.09	120.76
						421	Стални трошкови	53,777,000	53,777,000	23,400,000	24,878,000	48,278,000	43.51	89.77
						422	Трошкови путовања	579,000	579,000	150,000	11,343,000	11,493,000	25.91	
						423	Услуге по уговору	4,273,000	4,273,000	1,613,000	16,738,000	18,351,000	37.75	429.46
						424	Специјализоване услуге	11,784,000	11,784,000	10,700,000	16,295,000	26,995,000	90.80	229.08
						425	Текуће поправке и одржавање	5,667,000	5,667,000	2,900,000	1,790,000	4,690,000	51.17	82.76
						426	Материјал	6,819,000	6,819,000	2,300,000	7,875,000	10,175,000	33.73	149.22
						472	Накнаде за социјалну заштиту из буџета	180,950,000	180,950,000	180,143,370		180,143,370	99.55	99.55
						482	Порези, обавезне таксе и казне	1,539,000	1,539,000	150,000	1,247,000	1,397,000	9.75	90.77
						512	Машине и опрема	775,000	775,000	200,000	4,344,000	4,544,000	25.81	586.32
							Укупно за функцију 140:	435,215,000	435,215,000	385,731,370	96,564,000	482,295,370	88.63	110.82
							УКУПНО ЗА РАЗДЕО 43:	435,215,000	435,215,000	385,731,370	96,564,000	482,295,370	88.63	110.82
44		410					УПРАВА ЗА ЈАВНЕ НАБАВКЕ							
							Општи економски и комерцијални послови и послови по питању рада							
						411	Плате, додаци и накнаде запослених (зараде)	33,000,000	33,000,000	21,982,330		21,982,330	66.61	66.61
						412	Социјални доприноси на терет послодавца	6,361,000	6,361,000	3,936,508		3,936,508	61.89	61.89
						413	Накнаде у природу	1,000	131,000	123,840		123,840	94.53	94.53
						414	Социјална давања запосленима	360,000	360,000	2		2		
						415	Накнаде трошкова за запослене	950,000	950,000	523,564		523,564	55.11	55.11
						416	Награде запосленима и остали посебни расходи	1,375,000	1,382,649	357,623		357,623	25.87	25.87
						421	Стални трошкови	4,709,439	4,579,439	3,263,882		3,263,882	71.27	71.27
						422	Трошкови путовања	1,800,000	1,800,000	1,179,087		1,179,087	65.50	65.50
						423	Услуге по уговору	7,899,098	7,899,098	5,743,495		5,743,495	72.71	72.71
						424	Специјализоване услуге	450,000	450,000	282,290		282,290	62.73	62.73
						425	Текуће поправке и одржавање	800,000	800,000	267,695		267,695	33.46	33.46
						426	Материјал	1,050,000	1,050,000	782,604		782,604	74.53	74.53
						482	Порези, обавезне таксе и казне	50,000	50,000	10,921		10,921	21.84	21.84
						483	Новчане казне и пенали по решењу судова	1,000	1,000					
						512	Машине и опрема	2,950,000	2,950,000	30,444		30,444	1.03	1.03
							Укупно за функцију 410:	61,756,537	61,764,186	38,484,285		38,484,285	62.31	62.31
							УКУПНО ЗА РАЗДЕО 44:	61,756,537	61,764,186	38,484,285		38,484,285	62.31	62.31
45		410					РЕПУБЛИЧКА КОМИСИЈА ЗА ЗАШТИТУ ПРАВА У ПОСТУПЦИМА ЈАВНИХ НАБАВКИ							
							Општи економски и комерцијални послови и послови по питању рада							
						411	Плате, додаци и накнаде запослених (зараде)	51,357,000	51,357,000	46,774,143		46,774,143	91.08	91.08
						412	Социјални доприноси на терет послодавца	9,189,000	9,189,000	8,372,571		8,372,571	91.12	91.12
						413	Накнаде у природу	200,000	200,000	138,600		138,600	69.30	69.30
						414	Социјална давања запосленима	600,000	600,000	90,307		90,307	15.05	15.05
						415	Накнаде трошкова за запослене	1,500,000	1,500,000	1,265,833		1,265,833	84.39	84.39
						416	Награде запосленима и остали посебни расходи	171,000	171,000	79,913		79,913	46.73	46.73
						421	Стални трошкови	22,300,000	22,300,000	19,667,098		19,667,098	88.19	88.19
						422	Трошкови путовања	1,000,000	1,000,000	193,779		193,779	19.38	19.38
						423	Услуге по уговору	4,952,000	4,952,000	4,203,513		4,203,513	84.89	84.89
						425	Текуће поправке и одржавање	6,000,000	6,000,000	4,875,217		4,875,217	81.25	81.25
						426	Материјал	5,201,000	5,201,000	1,572,492		1,572,492	30.23	30.23
						482	Порези, обавезне таксе и казне	251,000	251,000	209,390		209,390	83.42	83.42
						483	Новчане казне и пенали по решењу судова	1,000	11,000	1,370		1,370	12.45	12.45
						512	Машине и опрема	3,300,000	3,290,000	208,978		208,978	6.35	6.35
						515	Нематеријална имовина	2,001,000	2,001,000					
							Укупно за функцију 410:	108,023,000	108,023,000	87,653,204		87,653,204	81.14	81.14
							УКУПНО ЗА РАЗДЕО 45:	108,023,000	108,023,000	87,653,204		87,653,204	81.14	81.14
46		360					КОМИСИЈА ЗА ИСПИТИВАЊЕ ОДГОВОРНОСТИ ЗА КРШЕЊЕ ЉУДСКИХ ПРАВА							
							Јавни ред и мир неklasификован на другом месту							
						421	Стални трошкови	8,000	8,000					
						422	Трошкови путовања	4,000	4,000					
						423	Услуге по уговору	4,000	4,000					
							Укупно за функцију 360:	16,000	16,000					
							УКУПНО ЗА РАЗДЕО 46:	16,000	16,000					
47		430					АГЕНЦИЈА ЗА ЕНЕРГЕТСКУ ЕФИКАСНОСТ							
							Гориво и енергија							
						411	Плате, додаци и накнаде запослених (зараде)	10,170,000	7,652,774	7,652,774		7,652,774	100.00	100.00
						412	Социјални доприноси на терет послодавца	1,815,000	1,357,693	1,357,693		1,357,693	100.00	100.00
						413	Накнаде у природу	40,000						
						414	Социјална давања запосленима	1,000						
						415	Накнаде трошкова за запослене	290,000	175,937	175,937		175,937	100.00	100.00
						416	Награде запосленима и остали посебни расходи	40,000						
						421	Стални трошкови	400,000	199,042	199,042		199,042	100.00	100.00
						422	Трошкови путовања	800,000	352,741	352,741		352,741	100.00	100.00
						423	Услуге по уговору	4,135,000	716,028	716,028		716,028	100.00	100.00
						425	Текуће поправке и одржавање	250,000	88,597	88,597		88,597	100.00	100.00
						426	Материјал	755,000						

Раздео	Глава	Функција	Главни програм / програм / пројекат			Економска класификација	ОПИС	Закон	Текуће апропријације	Извршење	Издани из додатних прихода из консолидованих извештаја	Укупно кол.11+12	%	
			4	5	6								извршења кол.11/10	укупно кол.13/10
1	2	3	4	5	6	7	8	9	10	11	12	13	14	15
						422	Трошкови путовања	1,052,000	1,052,000					
						423	Услуге по уговору	4,209,000	4,209,000					
							Свега за пројекат 14:	5,261,000	5,261,000					
							Свега за програм 2602-12:	5,261,000	5,261,000					
							Укупно за функцију 430:	24,027,000	16,213,473	10,952,473		10,952,473	67.55	67.55
							УКУПНО ЗА РАЗДЕО 47:	24,027,000	16,213,473	10,952,473		10,952,473	67.55	67.55
48					70		КОМЕСАРИЈАТ ЗА ИЗБЕГЛИЦЕ							
							Социјална помоћ угроженом становништву неklasификована на другом месту							
						411	Плате, додаци и накнаде запослених (зараде)	68,629,570	72,379,570	63,867,061		63,867,061	88.24	88.24
						412	Социјални доприноси на терет послодавца	11,979,206	13,239,206	11,381,665		11,381,665	85.97	85.97
						413	Накнаде у природу	300,000	300,000	299,964		299,964	99.99	99.99
						414	Социјална давања запосленима	1,403,000	1,403,000	950,258		950,258	67.73	67.73
						415	Накнаде трошкова за запослене	2,089,000	2,089,000	2,063,491		2,063,491	98.78	98.78
						416	Награде запосленима и остали посебни расходи	588,000	588,000	587,699		587,699	99.95	99.95
						421	Стални трошкови	12,768,420	13,268,420	11,898,619		11,898,619	89.68	89.68
						422	Трошкови путовања	6,550,000	8,050,000	7,882,091		7,882,091	97.91	97.91
						423	Услуге по уговору	45,177,400	42,608,416	27,563,742		27,563,742	64.69	64.69
						424	Специјализоване услуге	604,000	604,000	205,697		205,697	34.06	34.06
						425	Текуће поправке и одржавање	4,866,000	5,066,000	4,600,571		4,600,571	90.81	90.81
						426	Материјал	8,500,000	8,858,984	7,362,224		7,362,224	83.10	83.10
						462	Дотације међународним организацијама	11,100,000	11,100,000	10,837,756		10,837,756	97.64	97.64
						463	Трансфери осталим нивоима власти	4,500,000	11,204,912	11,200,000		11,200,000	99.96	99.96
						472	Накнаде за социјалну заштиту из буџета	1,302,108,000	1,302,108,000	1,289,156,456		1,289,156,456	99.01	99.01
								0	0	6				
						481	Дотације невладиним организацијама	13,249,000	13,249,000	13,131,820		13,131,820	99.12	99.12
						482	Порези, обавезне таксе и казне	812,000	812,000	181,739		181,739	22.38	22.38
						483	Новчане казне и пенали по решењу судова	17,397	17,397	17,397		17,397	100.00	100.00
						511	Зграде и грађевински објекти	89,911,000	89,911,000	14,638,260		14,638,260	16.28	16.28
						512	Машине и опрема	1,200,000	1,200,000	1,198,759		1,198,759	99.90	99.90
							Свега:	1,586,351,993	1,598,056,905	1,479,025,267		1,479,025,267	92.55	92.55
								3	5	7				
							ПРОЈЕКТИ КОЈИ СЕ ФИНАНСИРАЈУ ИЗ ИПА 2011							
							Подршка спровођењу стратегија за интерно расељена лица, избеглице и повратнике							
						2601-11	Трансфери осталим нивоима власти	14,175,000	14,175,000					
						03	Свега за пројекат 03:	14,175,000	14,175,000					
							Свега за програм 2601-11:	14,175,000	14,175,000					
							Укупно за функцију 70:	1,600,526,993	1,612,231,905	1,479,025,267		1,479,025,267	91.74	91.74
								3	5	7				
						110	Извршни и законодавни органи, финансијски и фискални послови и спољни послови							
						421	Стални трошкови	800,000	760,000	432,470		432,470	56.90	56.90
						422	Трошкови путовања	1,900,000	2,100,000	2,083,332		2,083,332	99.21	99.21
						423	Услуге по уговору	6,500,000	6,175,000	5,863,914		5,863,914	94.96	94.96
						424	Специјализоване услуге	6,600,000	6,991,000	6,990,048		6,990,048	99.99	99.99
						426	Материјал	600,000	574,000	573,753		573,753	99.96	99.96
						472	Накнаде за социјалну заштиту из буџета	4,000,000	4,030,000	4,028,800		4,028,800	99.97	99.97
						481	Дотације невладиним организацијама	6,500,000	6,500,000	6,499,668		6,499,668	99.99	99.99
						512	Машине и опрема	600,000	570,000	569,154		569,154	99.85	99.85
							Укупно за функцију 110:	27,500,000	27,700,000	27,041,138		27,041,138	97.62	97.62
							УКУПНО ЗА РАЗДЕО 48:	1,628,026,993	1,639,931,905	1,506,066,405		1,506,066,405	91.84	91.84
								3	5	5				
49					360		АГЕНЦИЈА ЗА БОРБУ ПРОТИВ КОРУПЦИЈЕ							
							Јавни ред и мир неklasификован на другом месту							
						411	Плате, додаци и накнаде запослених (зараде)	94,000,000	94,000,000	88,066,295		88,066,295	93.69	93.69
						412	Социјални доприноси на терет послодавца	16,858,000	16,858,000	15,747,683		15,747,683	93.41	93.41
						413	Накнаде у природу	450,000	450,000	319,800		319,800	71.07	71.07
						414	Социјална давања запосленима	3,000,000	3,000,000	1,851,833		1,851,833	61.73	61.73
						415	Накнаде трошкова за запослене	2,700,000	2,700,000	2,164,904		2,164,904	80.18	80.18
						416	Награде запосленима и остали посебни расходи	300,000	300,000	47,760		47,760	15.92	15.92
						421	Стални трошкови	13,068,000	13,068,000	8,425,479		8,425,479	64.47	64.47
						422	Трошкови путовања	8,736,000	8,736,000	3,705,556		3,705,556	42.42	42.42
						423	Услуге по уговору	75,686,000	75,686,000	62,612,518		62,612,518	82.73	82.73
						425	Текуће поправке и одржавање	400,000	400,000	278,306		278,306	69.58	69.58
						426	Материјал	3,451,000	3,451,000	1,699,878		1,699,878	49.26	49.26
						481	Дотације невладиним организацијама	4,216,000	4,216,000	4,215,380		4,215,380	99.99	99.99
						482	Порези, обавезне таксе и казне	140,000	140,000	62,474		62,474	44.62	44.62
						483	Новчане казне и пенали по решењу судова	20,000	20,000	1,370		1,370	6.85	6.85
						511	Зграде и грађевински објекти	523,576,000	523,576,000	504,449,231		504,449,231	96.35	96.35
						512	Машине и опрема	4,920,000	4,920,000	1,886,396		1,886,396	38.34	38.34
						515	Нематеријална имовина	300,000	300,000					
							Укупно за функцију 360:	751,821,000	751,821,000	695,534,864		695,534,864	92.51	92.51
							УКУПНО ЗА РАЗДЕО 49:	751,821,000	751,821,000	695,534,864		695,534,864	92.51	92.51
50					450		ДИРЕКЦИЈА ЗА ЖЕЛЕЗНИЦЕ							
							Транспорт							
						411	Плате, додаци и накнаде запослених (зараде)	40,977,000	40,977,000	38,720,115		38,720,115	94.49	94.49
						412	Социјални доприноси на терет послодавца	7,335,000	7,335,000	6,918,046		6,918,046	94.32	94.32
						413	Накнаде у природу	250,000	237,500	138,600		138,600	58.36	58.36
						414	Социјална давања запосленима	1,100,000	1,045,000	982,659		982,659	94.03	94.03
						415	Накнаде трошкова за запослене	1,300,000	1,235,000	989,346		989,346	80.11	80.11
						416	Награде запосленима и остали посебни расходи	200,000	190,000					
						421	Стални трошкови	1,724,272	1,659,022	1,471,813		1,471,813	88.72	88.72
						422	Трошкови путовања	3,320,000	3,397,944	3,237,137		3,237,137	95.27	95.27
						423	Услуге по уговору	3,039,000	3,251,150	3,116,440		3,116,440	95.86	95.86
						425	Текуће поправке и одржавање	420,000	420,000	417,419		417,419	99.39	99.39
						426	Материјал	3,163,250	3,163,250	3,068,508		3,068,508	97.00	97.00

Раздео	Глава	Функција	Главни програм / програм / пројекат			Економска класификација	ОПИС	Закон	Текуће апропријације	Извршење	Издани из додатних прихода из консолидованих извештаја	Укупно кол.11+12	%	
			4	5	6								7	8
1	2	3	4	5	6	7	8	9	10	11	12	13	14	15
53.4							ЈУЖНОБАНАТСКИ УПРАВНИ ОКРУГ							
		130					Опште услуге							
						411	Плате, додаци и накнаде запослених (зараде)	8,963,000	8,963,000	8,941,809		8,941,809	99.76	99.76
						412	Социјални доприноси на терет послодавца	1,729,000	1,729,000	1,600,584		1,600,584	92.57	92.57
						413	Накнаде у природу	1,000	61,000	54,208		54,208	88.87	88.87
						414	Социјална давања запосленима	82,000	82,000					
						415	Накнаде трошкова за запослене	850,000	850,000	737,545		737,545	86.77	86.77
						416	Награде запосленима и остали посебни расходи	100,000	100,000	80,188		80,188	80.19	80.19
						421	Стални трошкови	1,665,000	1,605,000	1,515,433		1,515,433	94.42	94.42
						422	Трошкови путовања	141,000	141,000	138,693		138,693	98.36	98.36
						423	Услуге по уговору	332,000	332,000	324,984		324,984	97.89	97.89
						425	Текуће поправке и одржавање	239,000	239,000	203,452		203,452	85.13	85.13
						426	Материјал	1,215,000	1,215,000	1,205,796		1,205,796	99.24	99.24
						482	Порези, обавезне таксе и казне	100,000	100,000	99,580		99,580	99.58	99.58
						483	Новчане казне и пенали по решењу судова	1,000	1,000					
						512	Машине и опрема	140,000	140,000	138,850		138,850	99.18	99.18
						515	Нематеријална имовина	1,000	1,000					
							Укупно за функцију 130:	15,559,000	15,559,000	15,041,122		15,041,122	96.67	96.67
							Свега за главу 53.4:	15,559,000	15,559,000	15,041,122		15,041,122	96.67	96.67
53.5							ЗАПАДНОБАЧКИ УПРАВНИ ОКРУГ							
		130					Опште услуге							
						411	Плате, додаци и накнаде запослених (зараде)	8,118,000	8,118,000	6,360,188		6,360,188	78.35	78.35
						412	Социјални доприноси на терет послодавца	1,453,000	1,453,000	1,138,474		1,138,474	78.35	78.35
						413	Накнаде у природу	100,000	100,000	54,208		54,208	54.21	54.21
						414	Социјална давања запосленима	100,000	100,000					
						415	Накнаде трошкова за запослене	200,000	200,000	168,620		168,620	84.31	84.31
						416	Награде запосленима и остали посебни расходи	152,000	152,000	151,420		151,420	99.62	99.62
						421	Стални трошкови	3,723,000	3,723,000	2,417,899		2,417,899	64.94	64.94
						422	Трошкови путовања	500,000	500,000	497,016		497,016	99.40	99.40
						423	Услуге по уговору	800,000	800,000	584,286		584,286	73.04	73.04
						425	Текуће поправке и одржавање	400,000	400,000	380,391		380,391	95.10	95.10
						426	Материјал	1,300,000	1,300,000	1,068,414		1,068,414	82.19	82.19
						482	Порези, обавезне таксе и казне	50,000	50,000	17,592		17,592	35.18	35.18
						483	Новчане казне и пенали по решењу судова	1,000	1,000					
						512	Машине и опрема	390,000	390,000	63,449		63,449	16.27	16.27
							Укупно за функцију 130:	17,287,000	17,287,000	12,901,957		12,901,957	74.63	74.63
							Свега за главу 53.5:	17,287,000	17,287,000	12,901,957		12,901,957	74.63	74.63
53.6							СРЕМСКИ УПРАВНИ ОКРУГ							
		130					Опште услуге							
						411	Плате, додаци и накнаде запослених (зараде)	6,788,000	6,788,000	6,694,935		6,694,935	98.63	98.63
						412	Социјални доприноси на терет послодавца	1,215,000	1,215,000	1,198,394		1,198,394	98.63	98.63
						413	Накнаде у природу	1,000	1,000					
						414	Социјална давања запосленима	70,000	70,000	66,523		66,523	95.03	95.03
						415	Накнаде трошкова за запослене	197,000	197,000	169,745		169,745	86.17	86.17
						416	Награде запосленима и остали посебни расходи	102,000	102,000	100,947		100,947	98.97	98.97
						421	Стални трошкови	1,490,000	1,490,000	1,397,049		1,397,049	93.76	93.76
						422	Трошкови путовања	75,000	71,250	36,425		36,425	51.12	51.12
						423	Услуге по уговору	200,000	190,000	152,604		152,604	80.32	80.32
						425	Текуће поправке и одржавање	190,000	190,000	189,467		189,467	99.72	99.72
						426	Материјал	603,000	616,750	616,593		616,593	99.97	99.97
						482	Порези, обавезне таксе и казне	34,000	34,000	20,724		20,724	60.95	60.95
						483	Новчане казне и пенали по решењу судова	1,000	1,000					
						512	Машине и опрема	30,000	30,000					
							Укупно за функцију 130:	10,996,000	10,996,000	10,643,407		10,643,407	96.79	96.79
							Свега за главу 53.6:	10,996,000	10,996,000	10,643,407		10,643,407	96.79	96.79
53.7							ЈУЖНОБАЧКИ УПРАВНИ ОКРУГ							
		130					Опште услуге							
						411	Плате, додаци и накнаде запослених (зараде)	11,669,000	11,669,000	11,416,700		11,416,700	97.84	97.84
						412	Социјални доприноси на терет послодавца	2,089,000	2,089,000	2,043,589		2,043,589	97.83	97.83
						413	Накнаде у природу	1,000	1,000					
						414	Социјална давања запосленима	60,000	60,000	1		1	0.00	0.00
						415	Накнаде трошкова за запослене	1,000,000	1,000,000	653,574		653,574	65.36	65.36
						416	Награде запосленима и остали посебни расходи	130,000	130,000	119,869		119,869	92.21	92.21
						421	Стални трошкови	2,928,000	2,928,000	2,738,660		2,738,660	93.53	93.53
						422	Трошкови путовања	232,000	232,000	223,757		223,757	96.45	96.45
						423	Услуге по уговору	1,559,000	1,559,000	1,424,101		1,424,101	91.35	91.35
						425	Текуће поправке и одржавање	420,000	420,000	344,998		344,998	82.14	82.14
						426	Материјал	1,264,000	1,264,000	1,229,257		1,229,257	97.25	97.25
						441	Отплате домаћих камата	1,000	1,000	156		156	15.64	15.64
						444	Праћећи трошкови задуживања	30,000	30,000	20,484		20,484	68.28	68.28
						482	Порези, обавезне таксе и казне	60,000	60,000	24,288		24,288	40.48	40.48
						483	Новчане казне и пенали по решењу судова	1,000	1,000					
						512	Машине и опрема	280,000	280,000	277,022		277,022	98.94	98.94
							Укупно за функцију 130:	21,724,000	21,724,000	20,516,457		20,516,457	94.44	94.44
							Свега за главу 53.7:	21,724,000	21,724,000	20,516,457		20,516,457	94.44	94.44
53.8							МАЧВАНСКИ УПРАВНИ ОКРУГ							
		130					Опште услуге							
						411	Плате, додаци и накнаде запослених (зараде)	6,800,000	6,800,000	6,682,393		6,682,393	98.27	98.27
						412	Социјални доприноси на терет послодавца	1,217,000	1,217,000	1,196,148		1,196,148	98.29	98.29
						413	Накнаде у природу	44,000	44,000	40,800		40,800	92.73	92.73
						414	Социјална давања запосленима	1,000	1,000					
						415	Накнаде трошкова за запослене	55,000	55,000	52,420		52,420	95.31	95.31
						416	Награде запосленима и остали посебни расходи	141,000	141,000	140,903		140,903	99.93	99.93
						421	Стални трошкови	1,395,000	1,386,000	1,340,204		1,340,204	96.70	96.70
						422	Трошкови путовања	111,000	111,000	110,739		110,739	99.76	99.76
						423	Услуге по уговору	70,000	79,000	78,035		78,035	98.78	98.78
						425	Текуће поправке и одржавање	150,000	150,000	149,799				

Раздео	Глава	Функција	Главни програм / програм / пројекат			Економска класификација	ОПИС	Закон	Текуће апроприације	Извршење	Издани из додатних прихода из консолидованих извештаја	Укупно кол.11+12	%	
													извршења кол.11/10	укупно кол.13/10
1	2	3	4	5	6	7	8	9	10	11	12	13	14	15
						415	Накнаде трошкова за запослене	200,000	200,000	199,920		199,920	99.96	99.96
						416	Награде запосленима и остали посебни расходи	81,000	81,000	79,913		79,913	98.66	98.66
						421	Стални трошкови	2,499,000	2,499,000	2,499,000		2,499,000	100.00	100.00
						422	Трошкови путовања	127,000	127,000	116,537		116,537	91.76	91.76
						423	Услуге по уговору	3,473,000	3,473,000	3,473,000		3,473,000	100.00	100.00
						425	Текуће поправке и одржавање	320,000	320,000	320,000		320,000	100.00	100.00
						426	Материјал	1,321,000	1,351,000	1,350,784		1,350,784	99.98	99.98
						482	Порези, обавезне таксе и казне	35,000	35,000	18,508		18,508	52.88	52.88
						483	Новчане казне и пенали по решењу судова	1,000	1,000					
						512	Машине и опрема	10,000	10,000	9,991		9,991	99.91	99.91
							Укупно за функцију 130:	17,624,000	17,624,000	17,593,460		17,593,460	99.83	99.83
							Свега за главу 53.9:	17,624,000	17,624,000	17,593,460		17,593,460	99.83	99.83
53.10		130					ПОДУНАВСКИ УПРАВНИ ОКРУГ							
							Опште услуге							
						411	Плате, додаци и накнаде запослених (зараде)	6,752,000	6,752,000	6,521,455		6,521,455	96.59	96.59
						412	Социјални доприноси на терет послодавца	1,292,000	1,292,000	1,167,341		1,167,341	90.35	90.35
						413	Накнаде у природу	21,000	21,000	21,000		21,000	100.00	100.00
						414	Социјална давања запосленима	30,000	30,000	6,212		6,212	20.71	20.71
						415	Накнаде трошкова за запослене	320,000	320,000	311,218		311,218	97.26	97.26
						416	Награде запосленима и остали посебни расходи	1,000	1,000					
						421	Стални трошкови	3,910,000	3,910,000	3,907,999		3,907,999	99.95	99.95
						422	Трошкови путовања	50,000	50,000	49,088		49,088	98.18	98.18
						423	Услуге по уговору	822,000	822,000	760,655		760,655	92.54	92.54
						425	Текуће поправке и одржавање	330,000	330,000	329,999		329,999	100.00	100.00
						426	Материјал	705,000	705,000	704,999		704,999	100.00	100.00
						482	Порези, обавезне таксе и казне	50,000	50,000	8,634		8,634	17.27	17.27
						511	Зграде и грађевински објекти	1,100,000	1,100,000	1,100,000		1,100,000	100.00	100.00
						512	Машине и опрема	200,000	200,000	199,994		199,994	100.00	100.00
							Укупно за функцију 130:	15,583,000	15,583,000	15,088,594		15,088,594	96.83	96.83
							Свега за главу 53.10:	15,583,000	15,583,000	15,088,594		15,088,594	96.83	96.83
53.11		130					БРАНИЧЕВСКИ УПРАВНИ ОКРУГ							
							Опште услуге							
						411	Плате, додаци и накнаде запослених (зараде)	6,533,000	6,563,000	6,551,337		6,551,337	99.82	99.82
						412	Социјални доприноси на терет послодавца	1,171,000	1,174,000	1,172,689		1,172,689	99.89	99.89
						414	Социјална давања запосленима	1,000	1,000					
						415	Накнаде трошкова за запослене	145,000	145,000	110,310		110,310	76.08	76.08
						416	Награде запосленима и остали посебни расходи	1,000	1,000					
						421	Стални трошкови	2,731,000	2,731,000	2,596,839		2,596,839	95.09	95.09
						422	Трошкови путовања	200,000	200,000	93,010		93,010	46.50	46.50
						423	Услуге по уговору	410,000	410,000	391,411		391,411	95.47	95.47
						425	Текуће поправке и одржавање	215,000	215,000	192,228		192,228	89.41	89.41
						426	Материјал	960,000	927,000	895,708		895,708	96.62	96.62
						482	Порези, обавезне таксе и казне	80,000	80,000	75,317		75,317	94.15	94.15
						512	Машине и опрема	150,000	150,000	147,123		147,123	98.08	98.08
							Укупно за функцију 130:	12,597,000	12,597,000	12,225,972		12,225,972	97.05	97.05
							Свега за главу 53.11:	12,597,000	12,597,000	12,225,972		12,225,972	97.05	97.05
53.12		130					ШУМАДИЈСКИ УПРАВНИ ОКРУГ							
							Опште услуге							
						411	Плате, додаци и накнаде запослених (зараде)	10,035,000	10,035,000	9,962,021		9,962,021	99.27	99.27
						412	Социјални доприноси на терет послодавца	1,806,000	1,806,000	1,783,202		1,783,202	98.74	98.74
						414	Социјална давања запосленима	30,000	30,000	0		0	0.00	0.00
						415	Накнаде трошкова за запослене	330,000	330,000	296,840		296,840	89.95	89.95
						416	Награде запосленима и остали посебни расходи	91,000	91,000	90,430		90,430	99.37	99.37
						421	Стални трошкови	3,810,000	3,810,000	3,743,809		3,743,809	98.26	98.26
						422	Трошкови путовања	300,000	300,000	181,620		181,620	60.54	60.54
						423	Услуге по уговору	740,000	740,000	733,811		733,811	99.16	99.16
						425	Текуће поправке и одржавање	352,000	352,000	351,185		351,185	99.77	99.77
						426	Материјал	832,000	832,000	814,702		814,702	97.92	97.92
						482	Порези, обавезне таксе и казне	9,000	9,000	8,788		8,788	97.64	97.64
						483	Новчане казне и пенали по решењу судова	1,000	1,000					
						512	Машине и опрема	460,000	460,000	447,846		447,846	97.36	97.36
							Укупно за функцију 130:	18,796,000	18,796,000	18,414,254		18,414,254	97.97	97.97
							Свега за главу 53.12:	18,796,000	18,796,000	18,414,254		18,414,254	97.97	97.97
53.13		130					ПОМОРАВСКИ УПРАВНИ ОКРУГ							
							Опште услуге							
						411	Плате, додаци и накнаде запослених (зараде)	6,577,000	6,577,000	6,565,585		6,565,585	99.83	99.83
						412	Социјални доприноси на терет послодавца	1,177,000	1,177,000	1,175,240		1,175,240	99.85	99.85
						414	Социјална давања запосленима	41,000	41,000	39,940		39,940	97.41	97.41
						415	Накнаде трошкова за запослене	160,000	166,000	160,695		160,695	96.80	96.80
						416	Награде запосленима и остали посебни расходи	102,000	102,000	100,946		100,946	98.97	98.97
						421	Стални трошкови	4,846,000	4,846,000	4,846,000		4,846,000	100.00	100.00
						422	Трошкови путовања	180,000	174,000	173,871		173,871	99.93	99.93
						423	Услуге по уговору	2,840,000	2,840,000	2,839,999		2,839,999	100.00	100.00
						424	Специјализоване услуге	50,000	50,000	49,000		49,000	98.00	98.00
						425	Текуће поправке и одржавање	839,000	839,000	838,999		838,999	100.00	100.00
						426	Материјал	1,450,000	1,450,000	1,450,000		1,450,000	100.00	100.00
						482	Порези, обавезне таксе и казне	51,000	51,000	50,991		50,991	99.98	99.98
						483	Новчане казне и пенали по решењу судова	1,000	1,000					
						512	Машине и опрема	1,094,000	1,094,000					
							Укупно за функцију 130:	19,408,000	19,408,000	18,291,265		18,291,265	94.25	94.25
							Свега за главу 53.13:	19,408,000	19,408,000	18,291,265		18,291,265	94.25	94.25
53.14		130					БОРСКИ УПРАВНИ ОКРУГ							
							Опште услуге							
						411	Плате, додаци и накнаде запослених (зараде)	5,322,000	5,326,000	5,324,222		5,324,222	99.97	99.97
						412	Социјални доприноси на терет послодавца	954,000	954,000	953,036		953,036	99.90	99.90
						414	Социјална давања запосленима	1,000	1,000					

Раздео	Глава	Функција	Главни програм / програм / пројекат			Економска класификација	ОПИС	Закон	Текуће апропријације	Извршење	Издани из додатних прихода из консолидованих извештаја	Укупно кол.11+12	%	
			4	5	6								извршења кол.11/10	укупно кол.13/10
1	2	3	4	5	6	7	8	9	10	11	12	13	14	15
						483	Новчане казне и пенали по решењу судова	1,000	1,000					
						512	Машине и опрема	100,000	96,000	5,900		5,900	6.15	6.15
							Укупно за функцију 130:	11,154,000	11,154,000	10,378,607		10,378,607	93.05	93.05
							Свега за главу 53.14:	11,154,000	11,154,000	10,378,607		10,378,607	93.05	93.05
53.1	5	130					ЗАЈЕЧАРСКИ УПРАВНИ ОКРУГ							
							Опште услуге							
						411	Плате, додаци и накнаде запослених (зараде)	7,597,000	7,599,600	7,599,414		7,599,414	100.00	100.00
						412	Социјални доприноси на терет послодавца	1,360,000	1,360,400	1,360,295		1,360,295	99.99	99.99
						413	Накнаде у натури	15,000	15,000	14,780		14,780	98.53	98.53
						414	Социјална давања запосленима	1,000	1,000	0		0	0.00	0.00
						415	Накнаде трошкова за запослене	120,000	120,000	119,990		119,990	99.99	99.99
						416	Награде запосленима и остали посебни расходи	44,000	44,000	39,956		39,956	90.81	90.81
						421	Стални трошкови	4,246,000	4,243,000	4,242,997		4,242,997	100.00	100.00
						422	Трошкови путовања	140,000	140,000	139,939		139,939	99.96	99.96
						423	Услуге по уговору	920,000	920,000	919,956		919,956	100.00	100.00
						425	Текуће поправке и одржавање	175,000	175,000	174,995		174,995	100.00	100.00
						426	Материјал	1,050,000	1,050,000	1,049,997		1,049,997	100.00	100.00
						472	Накнаде за социјалну заштиту из буџета	1,000	1,000					
						482	Порези, обавезне таксе и казне	1,000	1,000					
						483	Новчане казне и пенали по решењу судова	1,000	1,000					
						512	Машине и опрема	50,000	50,000	49,522		49,522	99.04	99.04
							Укупно за функцију 130:	15,721,000	15,721,000	15,711,841		15,711,841	99.94	99.94
							Свега за главу 53.15:	15,721,000	15,721,000	15,711,841		15,711,841	99.94	99.94
53.1	6	130					ЗЛАТИБОРСКИ УПРАВНИ ОКРУГ							
							Опште услуге							
						411	Плате, додаци и накнаде запослених (зараде)	12,181,000	11,981,741	11,964,349		11,964,349	99.85	99.85
						412	Социјални доприноси на терет послодавца	2,180,000	2,142,583	2,141,619		2,141,619	99.95	99.95
						414	Социјална давања запосленима	90,000	90,000	90,000		90,000	100.00	100.00
						415	Накнаде трошкова за запослене	501,000	445,862	445,123		445,123	99.83	99.83
						416	Награде запосленима и остали посебни расходи	171,000	171,000	170,341		170,341	99.61	99.61
						421	Стални трошкови	9,895,000	8,368,000	8,367,809		8,367,809	100.00	100.00
						422	Трошкови путовања	200,000	138,741	121,482		121,482	87.56	87.56
						423	Услуге по уговору	586,000	586,000	560,151		560,151	95.59	95.59
						425	Текуће поправке и одржавање	690,000	462,000	451,769		451,769	97.79	97.79
						426	Материјал	1,200,000	1,411,073	1,135,573		1,135,573	80.48	80.48
						482	Порези, обавезне таксе и казне	50,000	21,500	13,374		13,374	62.20	62.20
						483	Новчане казне и пенали по решењу судова	17,018,000	19,009,000	19,007,888		19,007,888	99.99	99.99
						512	Машине и опрема	362,000	296,500	259,072		259,072	87.38	87.38
							Укупно за функцију 130:	45,124,000	45,124,000	44,728,549		44,728,549	99.12	99.12
							Свега за главу 53.16:	45,124,000	45,124,000	44,728,549		44,728,549	99.12	99.12
53.1	7	130					МОРАВИЧКИ УПРАВНИ ОКРУГ							
							Опште услуге							
						411	Плате, додаци и накнаде запослених (зараде)	7,242,000	7,242,000	7,235,582		7,235,582	99.91	99.91
						412	Социјални доприноси на терет послодавца	1,296,000	1,296,000	1,295,169		1,295,169	99.94	99.94
						414	Социјална давања запосленима	100,000	100,000	100,000		100,000	100.00	100.00
						415	Накнаде трошкова за запослене	300,000	300,000	259,644		259,644	86.55	86.55
						416	Награде запосленима и остали посебни расходи	92,000	92,000	90,430		90,430	98.29	98.29
						421	Стални трошкови	1,900,000	1,805,000	1,622,215		1,622,215	89.87	89.87
						422	Трошкови путовања	220,000	220,000	197,573		197,573	89.81	89.81
						423	Услуге по уговору	380,000	380,000	378,510		378,510	99.61	99.61
						425	Текуће поправке и одржавање	550,000	645,000	644,825		644,825	99.97	99.97
						426	Материјал	1,130,000	1,130,000	1,129,797		1,129,797	99.98	99.98
						482	Порези, обавезне таксе и казне	115,000	115,000	101,428		101,428	88.20	88.20
						483	Новчане казне и пенали по решењу судова	21,000	21,000	19,369		19,369	92.23	92.23
						512	Машине и опрема	35,000	35,000	34,948		34,948	99.85	99.85
							Укупно за функцију 130:	13,381,000	13,381,000	13,109,490		13,109,490	97.97	97.97
							Свега за главу 53.17:	13,381,000	13,381,000	13,109,490		13,109,490	97.97	97.97
53.1	8	130					РАШКИ УПРАВНИ ОКРУГ							
							Опште услуге							
						411	Плате, додаци и накнаде запослених (зараде)	10,599,000	10,599,000	10,574,635		10,574,635	99.77	99.77
						412	Социјални доприноси на терет послодавца	1,947,000	1,947,000	1,892,860		1,892,860	97.22	97.22
						413	Накнаде у натури	42,000	42,000	42,000		42,000	100.00	100.00
						414	Социјална давања запосленима	100,000	100,000	99,700		99,700	99.70	99.70
						415	Накнаде трошкова за запослене	350,000	330,000	318,705		318,705	96.58	96.58
						416	Награде запосленима и остали посебни расходи	41,000	41,000	39,956		39,956	97.45	97.45
						421	Стални трошкови	6,175,000	6,175,000	6,168,642		6,168,642	99.90	99.90
						422	Трошкови путовања	300,000	300,000	294,151		294,151	98.05	98.05
						423	Услуге по уговору	200,000	200,000	199,466		199,466	99.73	99.73
						425	Текуће поправке и одржавање	350,000	350,000	349,570		349,570	99.88	99.88
						426	Материјал	1,500,000	1,500,000	1,499,470		1,499,470	99.96	99.96
						483	Новчане казне и пенали по решењу судова	1,000	21,000	21,000		21,000	100.00	100.00
						512	Машине и опрема	40,000	40,000	39,885		39,885	99.71	99.71
							Укупно за функцију 130:	21,645,000	21,645,000	21,540,039		21,540,039	99.52	99.52
							Свега за главу 53.18:	21,645,000	21,645,000	21,540,039		21,540,039	99.52	99.52
53.1	9	130					РАСНИСКИ УПРАВНИ ОКРУГ							
							Опште услуге							
						411	Плате, додаци и накнаде запослених (зараде)	7,230,000	7,230,000	7,226,712		7,226,712	99.95	99.95
						412	Социјални доприноси на терет послодавца	1,296,000	1,296,000	1,293,581		1,293,581	99.81	99.81
						413	Накнаде у натури	40,000	40,000	39,899		39,899	99.75	99.75
						414	Социјална давања запосленима	2,000	2,000					
						415	Накнаде трошкова за запослене	300,000	300,000	276,627		276,627	92.21	92.21
						416	Награде запосленима и остали посебни расходи	142,000	142,000	140,903		140,903	99.23	99.23
						421	Стални трошкови	2,642,000	2,771,250	2,767,307		2,767,307	99.86	99.86
						422	Трошкови путовања	340,000	323,000	243,885		243,885	75.51	75.51
						423	Услуге по уговору	555,000	527,250	526,440		526,440	99.85	99.

Раздео	Глава	Функција	Главни програм / програм / пројекат			Економска класификација	ОПИС	Закон	Текуће апроприације	Извршење	Издани из додатних прихода из консолидованих извештаја	Укупно кол.11+12	%	
			4	5	6								7	8
1	2	3	4	5	6	7	8	9	10	11	12	13	14	15
0														
130														
						Опште услуге								
						411	Плате, додаци и накнаде запослених (зараде)	12,120,000	12,120,000	12,103,036		12,103,036	99.86	99.86
						412	Социјални доприноси на терет послодавца	2,172,000	2,172,000	2,166,443		2,166,443	99.74	99.74
						413	Накнаде у природу	65,000	65,000	54,208		54,208	83.40	83.40
						414	Социјална давања запосленима	1,000	1,000					
						415	Накнаде трошкова за запослене	481,000	481,000	472,426		472,426	98.22	98.22
						416	Награде запосленима и остали посебни расходи	123,000	123,000	110,160		110,160	89.56	89.56
						421	Стални трошкови	6,548,000	6,548,000	6,547,999		6,547,999	100.00	100.00
						422	Трошкови путовања	248,000	248,000	236,582		236,582	95.40	95.40
						423	Услуге по уговору	1,258,000	1,258,000	1,258,000		1,258,000	100.00	100.00
						425	Текуће поправке и одржавање	5,285,000	5,285,000	5,284,994		5,284,994	100.00	100.00
						426	Материјал	1,720,000	1,720,000	1,719,999		1,719,999	100.00	100.00
						482	Порези, обавезне таксе и казне	40,000	40,000	20,551		20,551	51.38	51.38
						483	Новчане казне и пенали по решењу судова	1,000	1,000					
						512	Машине и опрема	110,000	110,000	109,950		109,950	99.95	99.95
						Укупно за функцију 130:		30,172,000	30,172,000	30,084,349		30,084,349	99.71	99.71
						Свега за главу 53.20:		30,172,000	30,172,000	30,084,349		30,084,349	99.71	99.71
53.2 1														
130														
						ТОПЛИЧКИ УПРАВНИ ОКРУГ								
						Опште услуге								
						411	Плате, додаци и накнаде запослених (зараде)	6,322,000	6,012,000	5,655,432		5,655,432	94.07	94.07
						412	Социјални доприноси на терет послодавца	1,125,000	1,125,000	1,012,322		1,012,322	89.98	89.98
						413	Накнаде у природу	20,000	20,000	20,000		20,000	100.00	100.00
						414	Социјална давања запосленима	0	103,000	86,085		86,085	83.58	83.58
						415	Накнаде трошкова за запослене	179,000	179,000	149,071		149,071	83.28	83.28
						416	Награде запосленима и остали посебни расходи	101,000	101,000	100,947		100,947	99.95	99.95
						421	Стални трошкови	1,272,000	1,355,000	1,352,830		1,352,830	99.84	99.84
						422	Трошкови путовања	67,000	67,000	56,870		56,870	84.88	84.88
						423	Услуге по уговору	380,000	430,000	429,303		429,303	99.84	99.84
						425	Текуће поправке и одржавање	503,000	478,000	477,901		477,901	99.98	99.98
						426	Материјал	711,000	811,000	810,987		810,987	100.00	100.00
						482	Порези, обавезне таксе и казне	1,000	1,000					
						483	Новчане казне и пенали по решењу судова	207,000	207,000	205,962		205,962	99.50	99.50
						512	Машине и опрема	100,000	100,000					
						Укупно за функцију 130:		10,988,000	10,989,000	10,357,710		10,357,710	94.26	94.26
						Свега за главу 53.21:		10,988,000	10,989,000	10,357,710		10,357,710	94.26	94.26
53.2 2														
130														
						ПИРОТСКИ УПРАВНИ ОКРУГ								
						Опште услуге								
						411	Плате, додаци и накнаде запослених (зараде)	6,146,000	6,146,000	6,079,664		6,079,664	98.92	98.92
						412	Социјални доприноси на терет послодавца	1,100,000	1,100,000	1,091,193		1,091,193	99.20	99.20
						413	Накнаде у природу	1,000	1,000					
						414	Социјална давања запосленима	1,000	1,000	1		1	0.13	0.13
						415	Накнаде трошкова за запослене	280,000	280,000	276,588		276,588	98.78	98.78
						416	Награде запосленима и остали посебни расходи	104,000	104,000	100,946		100,946	97.06	97.06
						421	Стални трошкови	2,157,000	2,157,000	2,155,729		2,155,729	99.94	99.94
						422	Трошкови путовања	300,000	300,000	296,871		296,871	98.96	98.96
						423	Услуге по уговору	420,000	420,000	419,062		419,062	99.78	99.78
						425	Текуће поправке и одржавање	2,100,000	2,085,000	2,082,561		2,082,561	99.88	99.88
						426	Материјал	970,000	970,000	969,464		969,464	99.94	99.94
						482	Порези, обавезне таксе и казне	10,000	10,000	380		380	3.80	3.80
						483	Новчане казне и пенали по решењу судова	1,000	586,000	85,200		85,200	14.54	14.54
						512	Машине и опрема	71,000	1,000					
						Укупно за функцију 130:		13,661,000	14,161,000	13,557,660		13,557,660	95.74	95.74
						Свега за главу 53.22:		13,661,000	14,161,000	13,557,660		13,557,660	95.74	95.74
53.2 3														
130														
						ЈАБЛАНИЧКИ УПРАВНИ ОКРУГ								
						Опште услуге								
						411	Плате, додаци и накнаде запослених (зараде)	6,192,000	6,170,000	6,118,466		6,118,466	99.16	99.16
						412	Социјални доприноси на терет послодавца	1,133,000	1,133,000	1,095,206		1,095,206	96.66	96.66
						413	Накнаде у природу	35,000	57,000	45,900		45,900	80.53	80.53
						414	Социјална давања запосленима	5,000	5,000					
						415	Накнаде трошкова за запослене	115,000	115,000	113,737		113,737	98.90	98.90
						416	Награде запосленима и остали посебни расходи	84,000	84,000	83,295		83,295	99.16	99.16
						421	Стални трошкови	4,799,000	4,799,000	4,797,313		4,797,313	99.96	99.96
						422	Трошкови путовања	170,000	170,000	151,994		151,994	89.41	89.41
						423	Услуге по уговору	100,000	100,000	99,799		99,799	99.80	99.80
						425	Текуће поправке и одржавање	220,000	220,000	218,979		218,979	99.54	99.54
						426	Материјал	650,000	650,000	649,930		649,930	99.99	99.99
						482	Порези, обавезне таксе и казне	15,000	15,000	11,706		11,706	78.04	78.04
						483	Новчане казне и пенали по решењу судова	1,000	1,000					
						Укупно за функцију 130:		13,519,000	13,519,000	13,386,325		13,386,325	99.02	99.02
						Свега за главу 53.23:		13,519,000	13,519,000	13,386,325		13,386,325	99.02	99.02
53.2 4														
130														
						ПЧИЊСКИ УПРАВНИ ОКРУГ								
						Опште услуге								
						411	Плате, додаци и накнаде запослених (зараде)	6,247,000	6,247,000	6,085,980		6,085,980	97.42	97.42
						412	Социјални доприноси на терет послодавца	1,415,000	1,415,000	1,089,391		1,089,391	76.99	76.99
						413	Накнаде у природу	20,000	36,000	36,000		36,000	100.00	100.00
						414	Социјална давања запосленима	100,000	100,000	55,197		55,197	55.20	55.20
						415	Накнаде трошкова за запослене	150,000	150,000	138,461		138,461	92.31	92.31
						416	Награде запосленима и остали посебни расходи	150,000	150,000	145,172		145,172	96.78	96.78
						421	Стални трошкови	2,441,000	2,425,000	2,216,514		2,216,514	91.40	91.40
						422	Трошкови путовања	350,000	336,100	258,336		258,336	76.86	76.86
						423	Услуге по уговору	300,000	313,900	305,512		305,512	97.33	97.33
						425	Текуће поправке и одржавање	300,000	300,000	291,351		291,351	97.12	97.12
						426	Материјал	700,000	700,000	697,981		697,981	99.71	99.71
						483	Новчане казне и пенали по решењу судова	1,000	1,000	835		835	83.50	83.50
						Укупно за функцију 130:		12,174,000	12,174,000	11,320,731		11,320,731	92.99	92.99
						Свега за главу 53.24:		12,174,000	12,174,000	11,320,731		11,320,731	92.99	92.99
53.2 5														
130														
						КОСОВСКИ УПРАВНИ ОКРУГ								
						Опште услуге								
						411	Плате, додаци и накнаде запослених (зараде)	9,197,000	9,197,000	8,680,817		8,680,817	94.39	94.39
						412	Социјални доприноси на терет послодавца	1,646,000	1,646,000	1,553,866		1,553,866	94.40	94.40
						414	Социјална давања запосленима	200,000	200,000					
						416	Награде запосленима и остали посебни расходи	131,000	131,000	100,947		100,947	77.06	77.06

Раздео	Глава	Функција	Главни програм / програм / пројекат			Економска класификација	ОПИС	Закон	Текуће апропријације	Извршење	Издани из додатних прихода из консолидованих извештаја	Укупно кол.11+12	%	
			4	5	6								7	14
1	2	3	4	5	6	7	8	9	10	11	12	13	14	15
						444	Праћећи трошкови задуживања	500,000	500,000					
						482	Порези, обавезне таксе и казне	2,218,000	2,218,000					
						483	Новчане казне и пенали по решењу судова	214,704,000	214,704,000	20,300		20,300	0.01	0.01
						512	Машине и опрема	4,384,000	4,384,000	85,698		85,698	1.95	1.95
						521	Робне резерве	4,805,441,000	9,321,173,600	7,004,582,010		7,004,582,010	75.15	75.15
								0	6	0				
							Свега за програм 1509-01:	5,851,283,000	10,367,015,606	7,293,543,663		7,293,543,663	70.35	70.35
								0		3				
						1509-02	Довођење складних капацитета РДРР на оптимални ниво							
						511	Зграде и грађевински објекти	199,437,000	199,437,000	103,210,360		103,210,360	51.75	51.75
							Свега за програм 1509-02:	199,437,000	199,437,000	103,210,360		103,210,360	51.75	51.75
							Свега за главни програм 1509:	199,437,000	199,437,000	103,210,360		103,210,360	51.75	51.75
							Укупно за функцију 490:	6,050,720,000	10,566,452,606	7,396,754,022		7,396,754,022	70.00	70.00
								0	6	2				
							УКУПНО ЗА РАЗДЕО 54:	6,050,720,000	10,566,452,606	7,396,754,022		7,396,754,022	70.00	70.00
								0	6	2				
55a							МИНИСТАРСТВО ЕКОНОМИЈЕ И РЕГИОНАЛНОГ РАЗВОЈА							
						410	Општи економски и комерцијални послови и послови по питању рада							
						411	Плате, додаци и накнаде запослених (зараде)	48,067,876	48,067,876	48,067,875		48,067,875	100.00	100.00
						412	Социјални доприноси на терет послодавца	8,596,818	8,596,818	8,596,817		8,596,817	100.00	100.00
						414	Социјална давања запосленима	533,033	533,033	533,032		533,032	100.00	100.00
						415	Накнаде трошкова за запослене	1,407,396	1,407,396	1,407,395		1,407,395	100.00	100.00
						421	Стални трошкови	7,745,478	7,745,478	7,745,477		7,745,477	100.00	100.00
						422	Трошкови путовања	3,735,573	3,735,573	3,735,573		3,735,573	100.00	100.00
						423	Услуге по уговору	6,237,088	6,237,088	6,237,088		6,237,088	100.00	100.00
						424	Специјализоване услуге	685,945,202	685,945,202	685,945,202		685,945,202	100.00	100.00
						425	Текуће поправке и одржавање	462,231	462,231	462,231		462,231	100.00	100.00
						426	Материјал	1,996,691	1,996,691	1,996,691		1,996,691	100.00	100.00
						451	Субвенције јавним нефинансијским предузећима и организацијама	967,600,000	967,600,000	967,600,000		967,600,000	100.00	100.00
						452	Субвенције приватним финансијским институцијама	891,930,044	891,930,044	891,930,043		891,930,043	100.00	100.00
						454	Субвенције приватним предузећима	8,169,314,388	8,169,314,388	8,169,314,388		8,169,314,388	100.00	100.00
								8	8	8				
						482	Порези, обавезне таксе и казне	214,107	214,107	214,107		214,107	100.00	100.00
						483	Новчане казне и пенали по решењу судова	324,150	324,150	324,150		324,150	100.00	100.00
						485	Накнада штете за повреду или штету нанету од стране државних органа	150,039	150,039	150,039		150,039	100.00	100.00
						621	Набавка домаће финансијске имовине	4,797,133,363	4,797,133,363	4,797,133,362		4,797,133,362	100.00	100.00
								3	3	2				
							Свега:	15,591,393,477	15,591,393,477	15,591,393,470		15,591,393,470	100.00	100.00
								77	77	70				
						260 1	ПРВА КОМПОНЕНТА ИНСТРУМЕНТА ЗА ПРЕТПРИСТУПНУ ПОМОЋ ЕУ - ПОДРШКА ТРАНЗИЦИЈИ И ИЗГРАДЊА ИНСТИТУЦИЈА ПРОЈЕКТИ КОЈИ СЕ ФИНАНСИРАЈУ ИЗ ИПА 2011							
						2601-11 01	Подршка за учешће у програмима Заједнице							
						462	Дотације међународним организацијама	92,325,476	92,325,476	92,325,476		92,325,476	100.00	100.00
							Свега за пројекат 01:	92,325,476	92,325,476	92,325,476		92,325,476	100.00	100.00
							Свега за програм 2601-11:	92,325,476	92,325,476	92,325,476		92,325,476	100.00	100.00
							Укупно за функцију 410:	15,683,718,953	15,683,718,953	15,683,718,946		15,683,718,946	100.00	100.00
								53	53	46				
						411	Општи економски и комерцијални послови							
						411	Плате, додаци и накнаде запослених (зараде)	20,346,910	20,346,910	20,346,909		20,346,909	100.00	100.00
						412	Социјални доприноси на терет послодавца	3,642,097	3,642,097	3,642,097		3,642,097	100.00	100.00
						414	Социјална давања запосленима	266,031	266,031	266,031		266,031	100.00	100.00
						415	Накнаде трошкова за запослене	644,453	644,453	644,452		644,452	100.00	100.00
						421	Стални трошкови	2,318,531	2,318,531	2,318,530		2,318,530	100.00	100.00
						422	Трошкови путовања	870,604	870,604	870,603		870,603	100.00	100.00
						423	Услуге по уговору	5,242,423	5,242,423	5,242,423		5,242,423	100.00	100.00
						425	Текуће поправке и одржавање	430,289	430,289	430,288		430,288	100.00	100.00
						426	Материјал	637,613	637,613	637,612		637,612	100.00	100.00
						482	Порези, обавезне таксе и казне	213,008	213,008	213,008		213,008	100.00	100.00
						551	Нефинансијска имовина која се финансира из средстава за реализацију Националног инвестиционог плана	1,426,941,510	1,426,941,510	1,428,929,369		1,428,929,369	100.14	100.14
								0	0	9				
							Свега:	1,461,553,469	1,461,553,469	1,463,541,323		1,463,541,323	100.14	100.14
								9	9	3				
						260 1	ПРВА КОМПОНЕНТА ИНСТРУМЕНТА ЗА ПРЕТПРИСТУПНУ ПОМОЋ ЕУ - ПОДРШКА ТРАНЗИЦИЈИ И ИЗГРАДЊА ИНСТИТУЦИЈА ПРОЈЕКТИ КОЈИ СЕ ФИНАНСИРАЈУ ИЗ ИПА 2008							
						2601-08 04	Програм подршке развоју локалне инфраструктуре							
						551	Нефинансијска имовина која се финансира из средстава за реализацију Националног инвестиционог плана	40,279,089	40,279,089	40,279,089		40,279,089	100.00	100.00
							Свега за пројекат 04:	40,279,089	40,279,089	40,279,089		40,279,089	100.00	100.00
							Свега за програм 2601-08:	40,279,089	40,279,089	40,279,089		40,279,089	100.00	100.00
							Укупно за функцију 411:	1,501,832,558	1,501,832,558	1,503,820,411		1,503,820,411	100.13	100.13
								8	8	1				
						412	Општи послови по питању рада							
						411	Плате, додаци и накнаде запослених (зараде)	14,406,271	14,406,271	14,406,270		14,406,270	100.00	100.00
						412	Социјални доприноси на терет послодавца	2,578,723	2,578,723	2,578,722		2,578,722	100.00	100.00
						414	Социјална давања запосленима	541,653	541,653	541,652		541,652	100.00	100.00
						415	Накнаде трошкова за запослене	376,460	376,460	376,460		376,460	100.00	100.00
						421	Стални трошкови	338,877	338,877	338,876		338,876	100.00	100.00
						422	Трошкови путовања	470,409	470,409	470,409		470,409	100.00	100.00
						423	Услуге по уговору	203,725	203,725	203,725		203,725	100.00	100.00
						424	Специјализоване услуге	4,509,500	4,509,500	4,509,500		4,509,500	100.00	100.00
						425	Текуће поправке и одржавање	260,820	260,820	260,819		260,819	100.00	100.00
						426	Материјал	600,000	600,000	600,000		600,000	100.00	100.00
						464	Дотације организацијама обавезног социјалног осигурања	3,442,919,849	3,442,919,849	3,442,919,848		3,442,919,848	100.00	100.00
								9	9	8				
						472	Накнада за социјалну заштиту из буџета	3,962,049	3,962,049	3,962,049		3,962,049	100.00	100.00
						483	Новчане казне и пенали по решењу судова	370	370	370		370	100.00	1

Раздео	Глава	Функција	Главни програм / програм / пројекат			Економска класификација	ОПИС	Закон	Текуће апроприације	Извршење	Издани из додатних прихода из консолидованих извештаја	Укупно кол.11+12	%	
			4	5	6								7	8
1	2	3	4	5	6	7	8	9	10	11	12	13	14	15
		412					ЗАПОШЉАВАЊА ОСОБА СА ИНВАЛИДИТЕТОМ							
						451	Опште послови по питању рада							
							Субвенције јавним нефинансијским предузећима и организацијама	234,976,391	234,976,391	234,976,390		234,976,390	100.00	100.00
						464	Дотације организацијама обавезног социјалног осигурања							
								370,000,000	370,000,000	370,000,000		370,000,000	100.00	100.00
							Укупно за функцију 412:	604,976,391	604,976,391	604,976,390		604,976,390	100.00	100.00
							Свега за главу 55а.3:	604,976,391	604,976,391	604,976,390		604,976,390	100.00	100.00
55а.4		130					УСТАНОВА У ОБЛАСТИ АКРЕДИТАЦИЈЕ							
							Опште услуге							
						421	Стални трошкови	50,405	50,405	50,405		50,405	100.00	100.00
						422	Трошкови путовања	1,161,200	1,161,200	1,161,200		1,161,200	100.00	100.00
						423	Услуге по уговору	7,481,100	7,481,100	7,481,100		7,481,100	100.00	100.00
						462	Дотације међународним организацијама	1,083,300	1,083,300	1,083,300		1,083,300	100.00	100.00
							Укупно за функцију 130:	9,776,005	9,776,005	9,776,005		9,776,005	100.00	100.00
							Свега за главу 55а.4:	9,776,005	9,776,005	9,776,005		9,776,005	100.00	100.00
							УКУПНО ЗА РАЗДЕО 55а:	23,270,576.89	23,270,576.89	23,408,388.921		23,408,388.921	100.59	100.59
55б		430					МИНИСТАРСТВО ЗА ИНФРАСТРУКТУРУ И ЕНЕРГЕТИКУ							
							Гориво и енергија							
						411	Плате, додаци и накнаде запослених (зарале)	40,040,622	40,040,622	40,040,621		40,040,621	100.00	100.00
						412	Социјални доприноси на терет послодавца	7,129,455	7,129,455	7,129,455		7,129,455	100.00	100.00
						414	Социјална давања запосленима	180,764	180,764	180,764		180,764	100.00	100.00
						415	Накнаде трошкова за запослене	1,704,424	1,704,424	1,704,424		1,704,424	100.00	100.00
						416	Награде запосленима и остали посебни расходи	250,661	250,661	250,661		250,661	100.00	100.00
						421	Стални трошкови	4,956,539	4,956,539	4,956,539		4,956,539	100.00	100.00
						422	Трошкови путовања	4,438,109	4,438,109	4,438,108		4,438,108	100.00	100.00
						423	Услуге по уговору	10,423,828	10,423,828	10,423,826		10,423,826	100.00	100.00
						424	Специјализоване услуге							2,802.58
								1,678,545	1,678,545	47,042,600		47,042,600		8
						425	Текуће поправке и одржавање	336,131	336,131	336,131		336,131	100.00	100.00
						426	Материјал	1,594,822	1,594,822	1,594,821		1,594,821	100.00	100.00
						462	Дотације међународним организацијама	3,479,431	3,479,431	3,479,431		3,479,431	100.00	100.00
						482	Порези, обавезне таксе и казне	33,699	33,699	33,699		33,699	100.00	100.00
						483	Новчане казне и пенали по решењу судова	515,006	515,006	515,005		515,005	100.00	100.00
						512	Машине и опрема	228,001	228,001	228,000		228,000	100.00	100.00
						551	Нефинансијска имовина која се финансира из средстава за реализацију Националног инвестиционог плана	17,009,233	17,009,233	17,009,231		17,009,231	100.00	100.00
							Укупно за функцију 430:	93,999,270	93,999,270	139,363,315		139,363,315	148.26	148.26
		450					Транспорт							
						411	Плате, додаци и накнаде запослених (зарале)	107,911,744	107,911,744	107,911,744		107,911,744	100.00	100.00
						412	Социјални доприноси на терет послодавца	19,210,359	19,210,359	19,210,358		19,210,358	100.00	100.00
						414	Социјална давања запосленима	1,795,965	1,795,965	1,765,964		1,765,964	98.33	98.33
						415	Накнаде трошкова за запослене	3,267,593	3,267,593	3,267,592		3,267,592	100.00	100.00
						416	Награде запосленима и остали посебни расходи	37,293,175	37,293,175	37,293,174		37,293,174	100.00	100.00
						421	Стални трошкови	5,394,240	5,394,240	5,394,239		5,394,239	100.00	100.00
						422	Трошкови путовања	9,694,858	9,694,858	9,694,856		9,694,856	100.00	100.00
						423	Услуге по уговору	25,706,178	25,706,178	25,706,176		25,706,176	100.00	100.00
						424	Специјализоване услуге	67,416	67,416	67,416		67,416	100.00	100.00
						425	Текуће поправке и одржавање	905,039	905,039	905,039		905,039	100.00	100.00
						426	Материјал	23,132,809	23,132,809	23,132,809		23,132,809	100.00	100.00
						451	Субвенције јавним нефинансијским предузећима и организацијама	13,616,293.1	13,616,293.1	13,616,293.1		13,616,293.1	100.00	100.00
						462	Дотације међународним организацијама	17,265,365	17,265,365	17,265,364		17,265,364	100.00	100.00
						463	Трансфери осталим нивоима власти	10,067,447	10,067,447	10,067,447		10,067,447	100.00	100.00
						465	Остале дотације и трансфери	170,000,000	170,000,000	170,000,000		170,000,000	100.00	100.00
						482	Порези, обавезне таксе и казне	708,693	708,693	708,693		708,693	100.00	100.00
						483	Новчане казне и пенали по решењу судова	104,436,000	104,436,000	104,436,000		104,436,000	100.00	100.00
						511	Зграде и грађевински објекти	817,739,345	817,739,345	817,739,344		817,739,344	100.00	100.00
						512	Машине и опрема	377,413	377,413	377,413		377,413	100.00	100.00
						551	Нефинансијска имовина која се финансира из средстава за реализацију Националног инвестиционог плана	1,484,869.30	1,484,869.30	1,484,869.29		1,484,869.29	100.00	100.00
							Укупно за функцију 450:	16,456,136.126	16,456,136.126	16,456,106.111		16,456,106,111	100.00	100.00
55б.1		450					УПРАВА ЗА УТВРЂИВАЊЕ СПОСОБНОСТИ БРОДОВА ЗА ПЛОВИДБУ							
							Транспорт							
						411	Плате, додаци и накнаде запослених (зарале)	25,253,166	25,253,166	25,253,165		25,253,165	100.00	100.00
						412	Социјални доприноси на терет послодавца	4,509,792	4,509,792	4,509,792		4,509,792	100.00	100.00
						414	Социјална давања запосленима	289,690	289,690	289,689		289,689	100.00	100.00
						415	Накнаде трошкова за запослене	1,039,968	1,039,968	1,039,967		1,039,967	100.00	100.00
						416	Награде запосленима и остали посебни расходи	2,994,086	2,994,086	2,994,086		2,994,086	100.00	100.00
						421	Стални трошкови	4,039,244	4,039,244	4,039,243		4,039,243	100.00	100.00
						422	Трошкови путовања	3,131,213	3,131,213	3,131,213		3,131,213	100.00	100.00
						423	Услуге по уговору	2,420,064	2,420,064	2,420,063		2,420,063	100.00	100.00
						424	Специјализоване услуге	492,000	492,000	492,000		492,000	100.00	100.00
						425	Текуће поправке и одржавање	751,568	751,568	751,567		751,567	100.00	100.00
						426	Материјал	1,580,657	1,580,657	1,580,657		1,580,657	100.00	100.00
						462	Дотације међународним организацијама	48,330	48,330	48,329		48,329	100.00	100.00
						482	Порези, обавезне таксе и казне	635,465	635,465	635,464		635,464	100.00	100.00
						512	Машине и опрема	8,956,732	8,956,732	8,956,731		8,956,731	100.00	100.00
							Укупно за функцију 450:	56,141,975	56,141,975	56,141,965		56,141,965	100.00	100.00
							Свега за главу 55б.1:	56,141,975	56,141,975	56,141,965		56,141,965	100.00	100.00
							УКУПНО ЗА РАЗДЕО 55б:	16,606,277.371	16,606,277.371	16,651,611.391		16,651,611,391	100.27	100.27
55б		110					МИНИСТАРСТВО ЗА КОСОВО И МЕТОХИЈУ							
							Извршни и законодавни органи, финансијски и фискални послови и спољни послови							
						411	Плате, додаци и накнаде запослених (зарале)	47,206,025	47,206,025	47,206,025		47,206,025	100.00	100.00
						412	Соци							

Разд ео	Гла ва	Функци ја	Главни програм / програм / пројекат			Еконо мска класи фика ција	ОПИС	Закон	Текуће апроприаци је	Извршење	Издани из додатних прихода из консолидова них извештаја	Укупно код.11+12	%	
			4	5	6								изврше ња код.11/1 0	укупно код.13/ 10
1	2	3	4	5	6	7	8	9	10	11	12	13	14	15
						451	Субвенције јавним нефинансијским предузећима и организацијама	78,000,000	78,000,000	78,000,000		78,000,000	100.00	100.00
						463	Трансфери осталим нивоима власти	1,857,512.25	1,857,512.25	1,857,511.67		1,857,511.673	100.00	100.00
								3	3	3				
						472	Накнаде за социјалну заштиту из буџета	36,537,293	36,537,293	36,537,293		36,537,293	100.00	100.00
						481	Дотације невладиним организацијама	27,732,629	27,732,629	27,732,628		27,732,628	100.00	100.00
						483	Новчане казне и пенали по решењу судова	2,868,832	2,868,832	2,868,831		2,868,831	100.00	100.00
						512	Машине и опрема	163,961	163,961	163,961		163,961	100.00	100.00
							Укупно за функцију 110:	2,077,658,008	2,077,658,008	2,077,657,420		2,077,657,420	100.00	100.00
							УКУПНО ЗА РАЗДЕО 55в:	2,077,658,008	2,077,658,008	2,077,657,420		2,077,657,420	100.00	100.00
55г							МИНИСТАРСТВО ЗА ЉУДСКА И МАЊИНСКА ПРАВА, ДРЖАВНУ УПРАВУ И ЛОКАЛНУ САМОУПРАВУ							
			110				Извршни и законодавни органи, финансијски и фискални послови и спољни послови							
				060			Уређење, координација и надзор у области државне управе и локалне самоуправе							
					1		Развој политике и контрола							
						0601-01	Плате, додаци и накнаде запослених (зараде)	57,614,899	57,614,899	57,614,899		57,614,899	100.00	100.00
						411	Социјални доприноси на терет послодавца	10,250,655	10,250,655	10,250,654		10,250,654	100.00	100.00
						412	Накнаде у натури	142,136	142,136	142,136		142,136	100.00	100.00
						413	Социјална давања запосленима	436,683	436,683	436,683		436,683	100.00	100.00
						414	Накнаде трошкова за запослене	1,615,696	1,615,696	1,615,696		1,615,696	100.00	100.00
						415	Награде запосленима и остали посебни расходи	504,732	504,732	504,732		504,732	100.00	100.00
						416	Стални трошкови	3,130,325	3,130,325	3,130,325		3,130,325	100.00	100.00
						421	Трошкови путовања	2,087,471	2,087,471	2,087,471		2,087,471	100.00	100.00
						422	Услуге по уговору	21,603,037	21,603,037	21,603,036		21,603,036	100.00	100.00
						423	Текуће поправке и одржавање	548,858	548,858	548,858		548,858	100.00	100.00
						424	Материјал	5,437,968	5,437,968	5,437,967		5,437,967	100.00	100.00
						425	Дотације међународним организацијама	16,000,000	16,000,000	16,000,000		16,000,000	100.00	100.00
						426	Трансфери осталим нивоима власти	4,573,000	4,573,000	4,573,000		4,573,000	100.00	100.00
						427	Порези, обавезне таксе и казне	272,915	272,915	272,915		272,915	100.00	100.00
						428	Новчане казне и пенали по решењу судова	482,731	482,731	482,730		482,730	100.00	100.00
						429	Машине и опрема	424,210	424,210	424,209		424,209	100.00	100.00
							Свега за програм 0601-01:	125,125,316	125,125,316	125,125,311		125,125,311	100.00	100.00
						0601-02	Отпремнине за запослене у државним органима							
						414	Социјална давања запосленима	66,184,058	66,184,058	66,184,058		66,184,058	100.00	100.00
							Свега за програм 0601-02:	66,184,058	66,184,058	66,184,058		66,184,058	100.00	100.00
						0601-03	Државни стручни испити за рад у органима државне управе							
						423	Услуге по уговору	20,419,288	20,419,288	20,419,288		20,419,288	100.00	100.00
						426	Материјал	7,694	7,694	7,694		7,694	99.99	99.99
							Свега за програм 0601-03:	20,426,982	20,426,982	20,426,982		20,426,982	100.00	100.00
						0601-04	Посебан стручни испит за матичаре							
						422	Трошкови путовања	11,475	11,475	11,475		11,475	100.00	100.00
						423	Услуге по уговору	3,978,721	3,978,721	3,978,721		3,978,721	100.00	100.00
							Свега за програм 0601-04:	3,990,196	3,990,196	3,990,196		3,990,196	100.00	100.00
						0601-05	Обука и стручно усавршавање комуналне полиције							
						423	Услуге по уговору	30,720,431	30,720,431	30,720,430		30,720,430	100.00	100.00
							Свега за програм 0601-05:	30,720,431	30,720,431	30,720,430		30,720,430	100.00	100.00
							Свега за главни програм 0601:	246,446,983	246,446,983	246,446,976		246,446,976	100.00	100.00
							Укупно за функцију 110:	246,446,983	246,446,983	246,446,976		246,446,976	100.00	100.00
							Свега:	246,446,983	246,446,983	246,446,976		246,446,976	100.00	100.00
55г							УПРАВА ЗА ЉУДСКА И МАЊИНСКА ПРАВА							
			110				Извршни и законодавни органи, финансијски и фискални послови и спољни послови							
						411	Плате, додаци и накнаде запослених (зараде)	19,499,575	19,499,575	19,499,574		19,499,574	100.00	100.00
						412	Социјални доприноси на терет послодавца	3,490,424	3,490,424	3,490,424		3,490,424	100.00	100.00
						414	Социјална давања запосленима	169,501	169,501	169,501		169,501	100.00	100.00
						415	Накнаде трошкова за запослене	1,298,720	1,298,720	1,298,719		1,298,719	100.00	100.00
						421	Стални трошкови	996,894	996,894	996,892		996,892	100.00	100.00
						422	Трошкови путовања	448,309	448,309	448,308		448,308	100.00	100.00
						423	Услуге по уговору	11,414,608	11,414,608	11,414,606		11,414,606	100.00	100.00
						424	Текуће поправке и одржавање	39,412	39,412	39,412		39,412	100.00	100.00
						426	Материјал	1,152,175	1,152,175	1,152,175		1,152,175	100.00	100.00
						481	Дотације невладиним организацијама	9,047,785	9,047,785	9,047,784		9,047,784	100.00	100.00
							Укупно за функцију 110:	47,557,403	47,557,403	47,557,395		47,557,395	100.00	100.00
						160	Опште јавне услуге које нису класификоване на другом месту							
						481	Дотације невладиним организацијама	107,595,159	107,595,159	107,595,159		107,595,159	100.00	100.00
							Укупно за функцију 160:	107,595,159	107,595,159	107,595,159		107,595,159	100.00	100.00
							Свега за главу 55г.1:	155,152,562	155,152,562	155,152,554		155,152,554	100.00	100.00
55г							БУЏЕТСКИ ФОНД ЗА ПРОГРАМ ЛОКАЛНЕ САМОУПРАВЕ							
			180				Трансакције општег карактера између различитих нивоа власти							
							Развојни и други програми у области локалне самоуправе							
							Финансирање пројеката и пружање помоћи јединицама локалне самоуправе из средстава остварених припрењавањем игара на срећу							
						060	Услуге по уговору	6,134,110	6,134,110	6,134,109		6,134,109	100.00	100.00
						0602-01	Трансфери осталим нивоима власти	240,019,458	240,019,458	240,019,457		240,019,457	100.00	100.00
							Свега за програм 0602-01:	246,153,568	246,153,568	246,153,567		246,153,567	100.00	100.00
							Свега за главни програм 0602:	246,153,568	246,153,568	246,153,567		246,153,567	100.00	100.00
							Укупно за функцију 180:	246,153,568	246,153,568	246,153,567		246,153,567	100.00	100.00
							Свега за главу 55г.3:	246,153,568	246,153,568	246,153,567		246,153,567	100.00	100.00
							УКУПНО ЗА РАЗДЕО 55г:	647,753,113	647,753,113	647,753,097		647,753,097	100.00	100.00
55д							МИНИСТАРСТВО ВЕРА И ДИЈАСПОРЕ							
			410				Општи економски и комерцијални послови и послови по питању рада							

Раздео	Глава	Функција	Главни програм / програм / пројекат			Економска класификација	ОПИС	Закон	Текуће апроприације	Извршење	Издани из додатних прихода из консолидованих извештаја	Укупно кол.11+12	%	
			4	5	6								7	8
						411	Плате, додаци и накнаде запослених (зарале)	21,351,277	21,351,277	21,351,277		21,351,277	100.00	100.00
						412	Социјални доприноси на терет послодавца	3,821,879	3,821,879	3,821,879		3,821,879	100.00	100.00
						413	Накнаде у натури	24,636	24,636	24,636		24,636	100.00	100.00
						414	Социјална давања запосленима	370,844	370,844	370,843		370,843	100.00	100.00
						415	Накнаде трошкова за запослене	1,133,528	1,133,528	1,133,528		1,133,528	100.00	100.00
						416	Награде запосленима и остали посебни расходи	39,957	39,957	39,956		39,956	100.00	100.00
						421	Стални трошкови	2,566,428	2,566,428	2,566,427		2,566,427	100.00	100.00
						422	Трошкови путовања	1,352,829	1,352,829	1,352,829		1,352,829	100.00	100.00
						423	Услуге по уговору	2,927,398	2,927,398	2,927,398		2,927,398	100.00	100.00
						424	Специјализоване услуге	50,000	50,000	50,000		50,000	100.00	100.00
						425	Текуће поправке и одржавање	98,520	98,520	98,519		98,519	100.00	100.00
						426	Материјал	1,460,754	1,460,754	1,460,754		1,460,754	100.00	100.00
						481	Дотације невладиним организацијама	20,181,196	20,181,196	20,181,195		20,181,195	100.00	100.00
						482	Порези, обавезне таксе и казне	5,610	5,610	5,610		5,610	100.00	100.00
						483	Новчане казне и пенали по решењу судова	1,211,935	1,211,935	1,211,934		1,211,934	100.00	100.00
						512	Машине и опрема	46,176	46,176	46,176		46,176	100.00	100.00
							Укупно за функцију 410:	56,642,967	56,642,967	56,642,960		56,642,960	100.00	100.00
840							Верске и друге услуге заједнице							
	190						Уређење и надзор система културе, невладиних организација и верских заједница							
	1						Уређење сарадње државе са црквама и верским заједницама							
						1901-01								
						411	Плате, додаци и накнаде запослених (зарале)	8,118,239	8,118,239	8,118,239		8,118,239	100.00	100.00
						412	Социјални доприноси на терет послодавца	1,453,165	1,453,165	1,453,165		1,453,165	100.00	100.00
						414	Социјална давања запосленима	258,460	258,460	258,459		258,459	100.00	100.00
						415	Накнаде трошкова за запослене	387,639	387,639	387,639		387,639	100.00	100.00
						421	Стални трошкови	1,029,275	1,029,275	1,029,274		1,029,274	100.00	100.00
						422	Трошкови путовања	280,867	280,867	280,867		280,867	100.00	100.00
						423	Услуге по уговору	853,644	853,644	853,644		853,644	100.00	100.00
						426	Материјал	203,740	203,740	203,740		203,740	100.00	100.00
							Свега за програм 1901-01:	12,585,029	12,585,029	12,585,026		12,585,026	100.00	100.00
							Свега за главни програм 1901:	12,585,029	12,585,029	12,585,026		12,585,026	100.00	100.00
	190						Помоћ верским и другим посебним заједницама							
	4						Остваривање сарадње државе са црквама и верским заједницама							
						1904-01								
						01	Унапређење верске културе, верских слобода и толеранције							
						481	Дотације невладиним организацијама	15,750,844	15,750,844	15,750,843		15,750,843	100.00	100.00
							Свега за пројекат 01:	15,750,844	15,750,844	15,750,843		15,750,843	100.00	100.00
						02	Заштита верског, културног и националног идентитета							
						481	Дотације невладиним организацијама	131,430,000	131,430,000	131,430,000		131,430,000	100.00	100.00
							Свега за пројекат 02:	131,430,000	131,430,000	131,430,000		131,430,000	100.00	100.00
							Свега за програм 1904-01:	147,180,844	147,180,844	147,180,843		147,180,843	100.00	100.00
						1904-02	Верско образовање							
						01	Средњошколско образовање							
						481	Дотације невладиним организацијама	31,015,000	31,015,000	31,015,000		31,015,000	100.00	100.00
							Свега за пројекат 01:	31,015,000	31,015,000	31,015,000		31,015,000	100.00	100.00
						02	Високо теолошко образовање							
						481	Дотације невладиним организацијама	25,785,000	25,785,000	25,785,000		25,785,000	100.00	100.00
							Свега за пројекат 02:	25,785,000	25,785,000	25,785,000		25,785,000	100.00	100.00
							Свега за програм 1904-02:	56,800,000	56,800,000	56,800,000		56,800,000	100.00	100.00
						1904-03	Помоћ црквама и верским заједницама							
						01	Помоћ за градњу, одржавање, хитне санације и реконструкцију храмова у неразвијеним подручјима							
						481	Дотације невладиним организацијама	58,345,670	58,345,670	58,345,670		58,345,670	100.00	100.00
							Свега за пројекат 01:	58,345,670	58,345,670	58,345,670		58,345,670	100.00	100.00
						02	Помоћ свештенству и монаштву на Косову и Метохији							
						481	Дотације невладиним организацијама	22,412,057	22,412,057	22,412,057		22,412,057	100.00	100.00
							Свега за пројекат 02:	22,412,057	22,412,057	22,412,057		22,412,057	100.00	100.00
						03	Помоћ свештеницима, монасима и верским службеницима у пограничним и економски неразвијеним подручјима и ради регулације доприноса за неизјеско - инвалидско и здравствено осигурање							
						481	Дотације невладиним организацијама	16,032,553	16,032,553	16,032,552		16,032,552	100.00	100.00
							Свега за пројекат 03:	16,032,553	16,032,553	16,032,552		16,032,552	100.00	100.00
							Свега за програм 1904-03:	96,790,280	96,790,280	96,790,279		96,790,279	100.00	100.00
							Свега за главни програм 1904:	300,771,124	300,771,124	300,771,123		300,771,123	100.00	100.00
250							Национални инвестициони план							
1							Нефинансијска имовина која се финансира из Националног инвестиционог плана							
						250								
						1								
						489	Расходи који се финансирају из средстава за реализацију Националног инвестиционог плана	12,608,047	12,608,047	12,608,046		12,608,046	100.00	100.00
							Свега за програм 2501:	12,608,047	12,608,047	12,608,046		12,608,046	100.00	100.00
							Свега за главни програм 2501:	12,608,047	12,608,047	12,608,046		12,608,046	100.00	100.00
							Укупно за функцију 840:	325,964,200	325,964,200	325,964,195		325,964,195	100.00	100.00
							Свега:	382,607,167	382,607,167	382,607,154		382,607,154	100.00	100.00
55a.							БУЏЕТСКИ ФОНД ЗА ДИЈАСПОРУ И СРБЕ У РЕГИОНУ							
1						410	Општи економски и комерцијални послови и послови по питању рада							
						481	Дотације невладиним организацијама	50,679,063	50,679,063	50,679,063		50,679,063	100.00	100.00
							Укупно за функцију 410:	50,679,063	50,679,063	50,679,063		50,679,063	100.00	100.00
							Свега за главу 55a.1:	50,679,063	50,679,063	50,679,063		50,679,063	100.00	100.00
							УКУПНО ЗА РАЗДЕО 55a:	433,286,230	433,286,230	433,286,217		433,286,217	100.00	100.00
55b							ДИРЕКЦИЈА ЗА РЕСТИТУЦИЈУ							
						160	Опште јавне услуге које нису класификоване на другом месту							

Раздео	Глава	Функција	Главни програм / програм / пројекат			Економска класификација	ОПИС	Закон	Текуће апроприације	Извршење	Издани из додатних прихода из консолидованих извештаја	Укупно кол.11+12	%	
													извршења кол.11/10	укупно кол.13/10
1	2	3	4	5	6	7	8	9	10	11	12	13	14	15
						411	Плате, додаци и накнаде запослених (зараде)	4,113,000	4,113,000	4,112,836		4,112,836	100.00	100.00
						412	Социјални доприноси на терет послодавца	736,152	736,152	736,152		736,152	100.00	100.00
						415	Накнаде трошкова за запослене	72,360	72,360	72,360		72,360	100.00	100.00
						421	Стални трошкови	296,299	296,299	296,298		296,298	100.00	100.00
						422	Трошкови путовања	62,280	62,280	62,280		62,280	100.00	100.00
						423	Услуге по уговору	139,539	139,539	139,539		139,539	100.00	100.00
						425	Текуће поправке и одржавање	9,778	9,778	9,778		9,778	100.00	100.00
						426	Материјал	225,345	225,345	225,344		225,344	100.00	100.00
						483	Новчане казне и пенали по решењу судова	5,000	5,000	5,000		5,000	100.00	100.00
						512	Машине и опрема	165,862	165,862	165,862		165,862	100.00	100.00
							Укупно за функцију 160:	5,825,615	5,825,615	5,825,449		5,825,449	100.00	100.00
							УКУПНО ЗА РАЗДЕО 55б:	5,825,615	5,825,615	5,825,449		5,825,449	100.00	100.00
55е							КАБИНЕТ ПРВОГ ПОТПРЕДСЕДНИКА ВЛАДЕ - ЗАМЕНИКА ПРЕДСЕДНИКА ВЛАДЕ							
		110					Извршни и законодавни органи, финансијски и фискални послови и спољни послови							
						411	Плате, додаци и накнаде запослених (зараде)	1,833,002	1,833,002	1,833,002		1,833,002	100.00	100.00
						412	Социјални доприноси на терет послодавца	328,108	328,108	328,107		328,107	100.00	100.00
						414	Социјална давања запосленима	1	1					
						415	Накнаде трошкова за запослене	8,044	8,044	8,044		8,044	99.99	99.99
						421	Стални трошкови	260,623	260,623	260,622		260,622	100.00	100.00
						422	Трошкови путовања	1,852,197	1,852,197	1,852,197		1,852,197	100.00	100.00
						423	Услуге по уговору	5,995,006	5,995,006	5,995,006		5,995,006	100.00	100.00
						426	Материјал	230,852	230,852	230,852		230,852	100.00	100.00
						512	Машине и опрема	68,900	68,900	68,900		68,900	100.00	100.00
							Укупно за функцију 110:	10,576,733	10,576,733	10,576,729		10,576,729	100.00	100.00
							УКУПНО ЗА РАЗДЕО 55е:	10,576,733	10,576,733	10,576,729		10,576,729	100.00	100.00
55ж							КАБИНЕТ ПОТПРЕДСЕДНИКА ВЛАДЕ - за европске интеграције							
		110					Извршни и законодавни органи, финансијски и фискални послови и спољни послови							
						411	Плате, додаци и накнаде запослених (зараде)	589,296	589,296	589,296		589,296	100.00	100.00
						412	Социјални доприноси на терет послодавца	105,484	105,484	105,484		105,484	100.00	100.00
						421	Стални трошкови	438,621	438,621	438,620		438,620	100.00	100.00
						422	Трошкови путовања	1,031,468	1,031,468	1,031,468		1,031,468	100.00	100.00
						423	Услуге по уговору	8,016	8,016	8,016		8,016	100.00	100.00
						426	Материјал	8,760	8,760	8,760		8,760	100.00	100.00
							Укупно за функцију 110:	2,181,645	2,181,645	2,181,644		2,181,644	100.00	100.00
							УКУПНО ЗА РАЗДЕО 55ж:	2,181,645	2,181,645	2,181,644		2,181,644	100.00	100.00
55з							КАБИНЕТ ПОТПРЕДСЕДНИКА ВЛАДЕ - за привреду и регионални развој							
		110					Извршни и законодавни органи, финансијски и фискални послови и спољни послови							
						411	Плате, додаци и накнаде запослених (зараде)	7,517,030	7,517,030	7,517,030		7,517,030	100.00	100.00
						412	Социјални доприноси на терет послодавца	1,345,549	1,345,549	1,345,548		1,345,548	100.00	100.00
						415	Накнаде трошкова за запослене	104,520	104,520	104,520		104,520	100.00	100.00
						421	Стални трошкови	350,315	350,315	350,314		350,314	100.00	100.00
						422	Трошкови путовања	698,333	698,333	698,332		698,332	100.00	100.00
						423	Услуге по уговору	5,423,990	5,423,990	5,423,989		5,423,989	100.00	100.00
						425	Текуће поправке и одржавање	531	531	531		531	100.00	100.00
						426	Материјал	315,601	315,601	315,600		315,600	100.00	100.00
						512	Машине и опрема	68,794	68,794	68,794		68,794	100.00	100.00
							Укупно за функцију 110:	15,824,663	15,824,663	15,824,659		15,824,659	100.00	100.00
							УКУПНО ЗА РАЗДЕО 55з:	15,824,663	15,824,663	15,824,659		15,824,659	100.00	100.00
55и							КАБИНЕТ ПОТПРЕДСЕДНИКА ВЛАДЕ - за социјалну политику и друштвене делатности							
		110					Извршни и законодавни органи, финансијски и фискални послови и спољни послови							
						411	Плате, додаци и накнаде запослених (зараде)	1,773,210	1,773,210	1,773,210		1,773,210	100.00	100.00
						412	Социјални доприноси на терет послодавца	317,405	317,405	317,404		317,404	100.00	100.00
						414	Социјална давања запосленима	133,900	133,900					
						415	Накнаде трошкова за запослене	83,084	83,084	83,083		83,083	100.00	100.00
						421	Стални трошкови	226,330	226,330	226,329		226,329	100.00	100.00
						422	Трошкови путовања	20,359	20,359	20,359		20,359	100.00	100.00
						423	Услуге по уговору	826,990	826,990	826,989		826,989	100.00	100.00
						426	Материјал	107,605	107,605	107,605		107,605	100.00	100.00
						512	Машине и опрема	22,000	22,000	22,000		22,000	100.00	100.00
							Укупно за функцију 110:	3,510,883	3,510,883	3,376,980		3,376,980	96.19	96.19
							УКУПНО ЗА РАЗДЕО 55и:	3,510,883	3,510,883	3,376,980		3,376,980	96.19	96.19

Члан 5.

Овај закон ступа на снагу осмог дана од дана објављивања у „Службеном гласнику Републике Србије”.

О Б Р А З Л О Ж Е Њ Е

I. УСТАВНИ ОСНОВ ЗА ДОНОШЕЊЕ ЗАКОНА

Уставни основ за доношење овог закона садржан је у члану 99. став 1. тачка 11. Устава Републике Србије, којим је, између осталог, прописано да Народна скупштина усваја завршни рачун Републике Србије, на предлог Владе.

II. РАЗЛОЗИ ЗА ДОНОШЕЊЕ ЗАКОНА

У складу са одредбама Закона о буџетском систему („Службени гласник РС”, бр. 54/09, 73/10, 101/10, 101/11 93/12, 62/13, 63/13-исправка и 108/13 - у даљем тексту: Закон), по истеку године за коју је буџет донет, саставља се завршни рачун буџета. У завршном рачуну буџета исказани су укупно остварени приходи и примања буџета, као и укупно извршени расходи и издаци у периоду од 1. јануара до 31. децембра године за коју је буџет донет.

Завршни рачун буџета за 2012. годину, сачињен је у складу са Законом, односно на основу података из годишњих извештаја о извршењу буџета директних корисника средстава буџета и консолидованих годишњих извештаја о извршењу буџета директних корисника средстава буџета који у својој надлежности имају индиректне кориснике буџетских средстава.

III. САДРЖИНА ЗАКОНА

Законом о буџету Републике Србије за 2012. годину („Службени гласник РС”, бр. 101/11 и 93/12, у даљем тексту: Закон о буџету), планирани су приходи и примања буџета Републике Србије у износу од 829,6 млрд. динара, а расходи и издаци у износу од 1.018,6 млрд. динара. Кључна промена у презентацији Закона о буџету јесте приказивање прихода и примања и расхода и издатака по бруто принципу. Бруто принцип подразумева приказивање прихода и примања, као и расхода и издатака по свим изворима финансирања.

Приликом извршавања расхода и издатака буџета Републике у 2012. години, било је неопходно да се додељене апропријације за поједине директне кориснике буџетских средстава мењају на захтев директног корисника и повећају на терет текуће буџетске резерве. Законом је дата могућност да се износ апропријације који није могуће искористити, унесе у текућу буџетску резерву и користи за намене за које нису предвиђена средства у довољном обиму или за намене које нису предвиђене Законом о буџету, што је и учињено Закључком Владе.

Остварени приходи и примања буџета Републике Србије за 2012. годину износе укупно 853,3 млрд. динара, односно 102,9% у односу на план, од тога: трансфери, приходи од продаје добара и услуга и донације индиректних буџетских корисника износе укупно 64,6 млрд. динара.

У структури укупних прихода и примања буџета учествовали су приходи и примања од:

- пореза на додату вредност, у износу од 367,5 млрд. динара, са учешћем од 43,1% и остварењем од 98,7% од планираних;

- акциза, у износу од 180,6 млрд. динара, са учешћем од 21,2% и остварењем од 94,0% од планираних;
- пореза на доходак грађана, у износу од 46,4 млрд. динара са учешћем од 5,4% и остварењем од 101,4% од планираних;
- пореза на добит предузећа, у износу од 48,8 млрд. динара са учешћем од 5,7% и остварењем од 102,7% од планираних;
- царина, у износу од 35,8 млрд. динара са учешћем од 4,2% и остварењем од 102,2% од планираних.

Остали порески приходи, у износу од 7,7 млрд. динара, учествују са 0,9% у структури остварених прихода и примања буџета и остварењем од 101,8% од планираних, док непорески приходи, у износу од 161,2 млрд. динара, учествују са 18,9% и остварењем од 126,6% од планираних.

Расходи и издаци буџета и издаци за набавку финансијске имовине (у циљу спровођења јавних политика) Републике Србије за 2012. годину извршени су у износу од 1.049,7 млрд. динара, односно 101,6% у односу на план, од тога: укупни расходи и издаци индиректних буџетских корисника износе укупно 64,6 млрд. динара.

У структури расхода и издатака највећи проценат учешћа имају трансфери организацијама обавезног социјалног осигурања, и то 27,5% (288,9 млрд. динара), односно 98,7% у односу на план.

Расходи за запослене учествују са 25,0% у укупним буџетским расходима и издацима, што чини износ од 262,6 млрд. динара, односно 105,4% у односу на план.

Накнаде за социјалну заштиту из буџета, у структури буџетских расхода и издатака, учествују са 9,0% што износи 94,6 млрд. динара, односно 100,7% у односу на план.

Трансфери осталим нивоима власти учествују са 7,0% у укупним буџетским расходима и издацима или 73,5 млрд. динара, односно 100,1% у односу на план.

Субвенције у структури буџетских расхода и издатака учествују са 8,2% што чини износ од 86,6 млрд. динара, односно 97,1% у односу на план.

Расходи за коришћење роба и услуга учествују са 9,8% у укупним буџетским расходима и издацима што чини износ 102,8 млрд. динара, односно 111,1% у односу на план.

Расходи по основу отплате камата учествују са 6,0% у укупним буџетским расходима и издацима или 60,2 млрд. динара, односно 95,9% у односу на план.

Дотације међународним организацијама учествују са 0,1%, односно са 0,6 млрд. динара у укупном буџетским расходима и издацима, а остварене су у износу од 79,0% у односу на план.

Остале дотације и трансфери учествују са 0,1%, односно са 0,9 млрд. динара у укупним буџетским расходима и издацима, а остварене су у износу од 94,1% у односу на план.

Капитални издаци учествују са 4,0%, односно са 42,3 млрд. динара у укупним буџетским расходима и издацима, а остварени су у износу од 98,9% у односу на план.

Издаци за набавку финансијске имовине (у циљу спровођења јавних политика) учествују са 1,4%, односно са 15,2 млрд. динара у укупним буџетским расходима и издацима, а остварени су у износу од 104,6% у односу на план.

Извештај о извршењу буџета са образложењем прихода и примања по врстама и укупних расхода и издатака по економској класификацији за 2012. годину, дат је у прилогу.

IV. ОБЈАШЊЕЊЕ ОСНОВНИХ ПРАВНИХ ИНСТИТУТА И ПОЈЕДИНАЧНИХ РЕШЕЊА

Утврђени приходи и примања, расходи и издаци буџета Републике Србије за 2012. годину, његово извршење, обим задуживања за потребе финансирања дефицита и конкретних пројеката и коришћење средстава из додатних прихода и примања, који су приказани у Предлогу закона, опредељени су разлозима који су условили његово доношење (члан 1).

У члану 2. Предлога закона дати су укупни приходи и примања по основу продаје нефинансијске имовине буџета Републике Србије за 2012. годину у износу од 853,3 млрд. динара, од тога: трансфери, приходи од продаје добара и услуга и донације индиректних буџетских корисника износе укупно 64,6 млрд. динара, а укупни расходи и издаци за набавку нефинансијске имовине буџета Републике Србије за 2012. годину у износу од 1.034,4 млрд. динара, од тога: укупни расходи и издаци за набавку нефинансијске имовине индиректних буџетских корисника износе укупно 64,6 млрд. динара. Расходи и издаци приказани по бруто принципу и обухватају поред расхода и издатака који се финансирају из општих прихода буџета и оне расходе и издатке које корисници буџетских средстава финансирају из донација, домаћих и међународних кредита, као и прихода које корисници остваре продајом добара и услуга и других извора финансирања.

У Рачуну прихода и примања, расхода и издатака, укупни фискални дефицит утврђен је у износу од 196,4 млрд. динара и састоји се од буџетског дефицита у износу од 181,2 млрд. динара и издатака за набавку финансијске имовине (у циљу спровођења јавних политика) у износу од 15,2 млрд. динара; прихода и примања по врстама; расхода и издатака по економским класификацијама и примања и издатака остварених у Рачуну финансирања.

У члану 3. став 1. Предлога закона приказана су средства за финансирање буџетског дефицита у износу од 181,2 млрд. динара, набавку финансијске имовине у циљу спровођења јавних политика у износу од 15,2 млрд. динара и издаци за набавку финансијске имовине и отплату главнице по основу дугова домаћим и страним кредиторима у износу од 339,3 млрд. динара за директне и индиректне обавезе Републике Србије која су остварена у укупном износу од 535,7 млрд. динара, а обезбеђена су из кредита домаћих и страних финансијских комерцијалних и мултилатералних институција и иностраних влада, кроз емитовање државних хартија од вредности (записи и обвезнице емитоване на домаћем тржишту у домаћој и страниј валути), из примања остварених од емисије еврообвезница (државних хартија од вредности емитованих на иностраном тржишту у домаћој и страниј валути) у укупном износу од 499,0 млрд. динара и из нераспоређеног вишка прихода буџета из ранијих година, неутрошених средстава од донација из претходних година, примања од отплате кредита и неутрошених средстава од приватизације из претходних година у укупном износу од 36,7 млрд. динара.

У члану 3. став 2. приказана је промена стања на рачуну која је остварена у износу од 19,9 млрд. динара.

У члану 3. став 3. Предлога закона дато је објашњење ефекта укидања категорије сопствених прихода и њиховог исказивања као редовних прихода буџета, јер су неутрошена средства прихода и примања директних корисника средстава буџета Републике Србије, као и буџетских фондова у износу изнад остварених расхода и издатака извршених као извор 13 - Нераспоређени вишак прихода из ранијих година евидентирана у висини извршених расхода и издатака на дан 30. септембар 2012.

године. Неутрошена средства у износу изнад извршених расхода и издатака евидентирана су као нераспоређени вишак прихода буџета из ранијих година. Приходи по основу наплате судских такси задржали су карактер сопствених прихода и користе се за намене утврђене законом. Остварена средства од приватизације преносе се у 2013. годину.

Чланом 4. Предлога закона распоређени су укупни расходи и издаци, укључујући издатке за отплату главнице дуга у укупном износу од 1.392,2 млрд. динара, а финансирани су из свих извора финансирања и исказани су по корисницима и програмима у колони 12.

Чланом 5. Предлога закона прописује се да овај закон ступа на снагу осмог дана од дана објављивања у „Службеном гласнику Републике Србије”.

V. ПОТРЕБНА СРЕДСТВА ЗА СПРОВОЂЕЊЕ ЗАКОНА

За спровођење овог закона није потребно обезбедити средства у буџету Републике Србије.

6) ИЗВЕШТАЈ О ИЗВРШЕЊУ БУЏЕТА РЕПУБЛИКЕ СРБИЈЕ ЗА 2012. ГОДИНУ СА ОБЈАШЊЕЊИМА

Буџет Републике Србије за 2012. годину усвојен је у складу са Уставом Републике Србије и Законом о буџетском систему, а заснован је на основним циљевима и смерницама економске политике у 2012. години. Економска политика у 2012. години била је усмерена на:

- одржавање макроекономске стабилности;
- динамичан и стабилан привредни раст и
- повећање запослености и животног стандарда и спровођење структурних реформи посебно реформи јавног сектора

РАЧУН УКУПНИХ ПРИХОДА И ПРИМАЊА, РАСХОДА И ИЗДАТАКА

Буџет Републике Србије за 2012. годину састојао се од:

у динарима			
А. РАЧУН ПРИХОДА И ПРИМАЊА, РАСХОДА И ИЗДАТАКА	ПЛАН	остварење/ извршење	% остварења
Укупни приходи и примања остварена по основу продаје нефинансијске имовине	829.596.389.982	853.259.466.449	102,9
<i>од тога: укупни приходи и примања остварена по основу продаје нефинансијске имовине директних буџетских корисника</i>	803.340.922.629	788.613.579.449	98,2
<i>од тога: трансфери, приходи од продаје добара и услуга и донације индиректних буџетских корисника</i>	26.255.467.353	64.645.887.000	246,2
Укупни расходи и издаци за набавку нефинансијске имовине	1.018.633.424.655	1.034.499.027.238	101,6
<i>од тога: укупни расходи и издаци за набавку нефинансијске имовине директних буџетских корисника</i>	992.377.957.302	969.853.140.238	97,7
<i>од тога: расходи и издаци индиректних буџетских корисника</i>	26.255.467.353	64.645.887.000	246,2
Буџетски суфицит/дефицит	-189.037.034.673	-181.239.560.789	95,9
Издаци за набавку финансијске имовине (у циљу спровођења јавних политика)	14.536.819.363	15.197.559.554	104,5
Укупан фискални суфицит/дефицит	-203.573.854.036	-196.437.120.343	96,5
Б. РАЧУН ФИНАНСИРАЊА			
Примања од продаје финансијске имовине и задуживања	562.675.912.000	555.602.281.300	98,7
Издаци за набавку финансијске имовине и отплату главнице дуга	359.058.091.000	339.304.069.978	94,5
Нето финансирање	203.573.854.036	196.437.120.343	96,5
Промена стања на рачуну (позитивна - повећање готовинских средстава негативна - смањење готовинских средстава)	43.966.964	19.861.090.979	

За финансирање расхода и издатака за набавку нефинансијске имовине из буџетских средстава Републике Србије за 2012. годину планирани су приходи и примања по основу продаје нефинансијске имовине у укупном износу од 829,6 млрд. динара, а остварени у износу од 853,3 млрд. динара, што је за 2,9% више од планираних.

Планирани обим расхода и издатака за набавку нефинансијске имовине буџета Републике Србије за 2012. годину износио је 1.018,6 млрд. динара, а издатака за

набавку финансијске имовине (у циљу спровођења јавних политика) у износу од 14,5 млрд. динара. Остварени обим расхода и издатака за набавку нефинансијске имовине буџета Републике Србије за 2012. годину износио је укупно 1.034,5 млрд. динара, што је за 1,6% више од планираног, а издатака за набавку финансијске имовине (у циљу спровођења јавних политика) износио је укупно 15,2 млрд. динара, што је за 4,6% више од планираног.

Извршени расходи и издаци представљају основне функције за које је законом утврђено обезбеђење средстава у буџету Републике Србије. При извршењу текућих расхода и издатака буџета за 2012. годину, поштовани су утврђени приоритети, и то:

- обавезе по основу јавног дуга;
- плате запослених;
- трансфери организацијама обавезног социјалног осигурања (Републички фонд за здравствено осигурање, Републички фонд за пензијско и инвалидско осигурање, и Национална служба за запошљавање);
- социјална давања (накнаде за децу и породицу, накнаде за породилско одсуство, накнаде ратним и цивилним инвалидима итд.);
- субвенције нефинансијским предузећима и организацијама;
- остали расходи.

УКУПНИ ПРИХОДИ И ПРИМАЊА БУЏЕТА РЕПУБЛИКЕ СРБИЈЕ

Приходи и примања буџета Републике Србије у 2012. години, планирани су у износу 829.596,4 мил. динара, а остварени у износу од 853.259,5 мил. динара, што је 2,9% више од планираног, од тога: трансфери, приходи од продаје добара и услуга и донације индиректних буџетских корисника износе укупно 64.645,9 мил. динара.

У структури прихода и примања буџета Републике Србије у 2012. години остварени су порески приходи у износу од 686.797,2 мил. динара или 80,5% укупних прихода и примања, непорески приходи у износу од 161.247,8 мил. динара или 18,9% укупних прихода и примања буџета и приходи од донација у износу од 5.214,5 мил. динара или 0,6% укупних прихода и примања буџета Републике Србије.

Кључна промена у презентацији Закона о буџету јесте приказивање прихода и примања и расхода и издатака по бруто принципу. Бруто принцип подразумева приказивање прихода и примања, као и расхода и издатака по свим изворима финансирања и укључује податке из консолидованих годишњих извештаја о извршењу буџета директних корисника средстава буџета који у својој надлежности имају индиректне кориснике буџетских средстава, па је иста методологија примењена и у завршном рачуну.

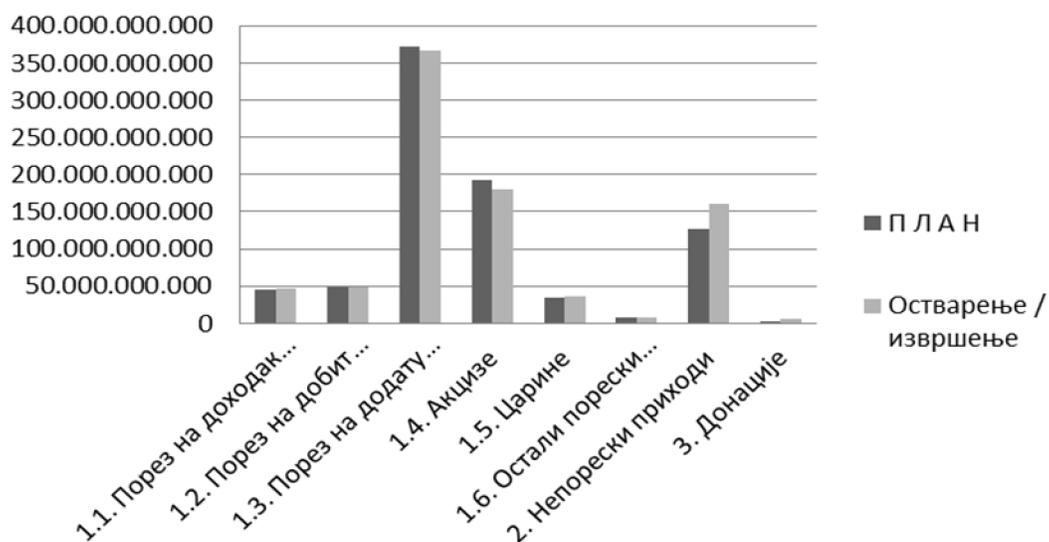
Приликом извршавања расхода и издатака буџета Републике у 2012. години, било је неопходно да се додељене апропријације за поједине директне кориснике буџетских средстава мењају на захтев директног корисника и повећају на терет текуће буџетске резерве. Законом је дата могућност да се износ апропријације који није могуће искористити, унесе у текућу буџетску резерву и користи за намене за које нису предвиђена средства у довољном обиму или за намене које нису предвиђене Законом о буџету, што је и учињено Закључком Владе. Додељене апропријације за поједине директне кориснике који у својој надлежности имају индиректне кориснике буџетских

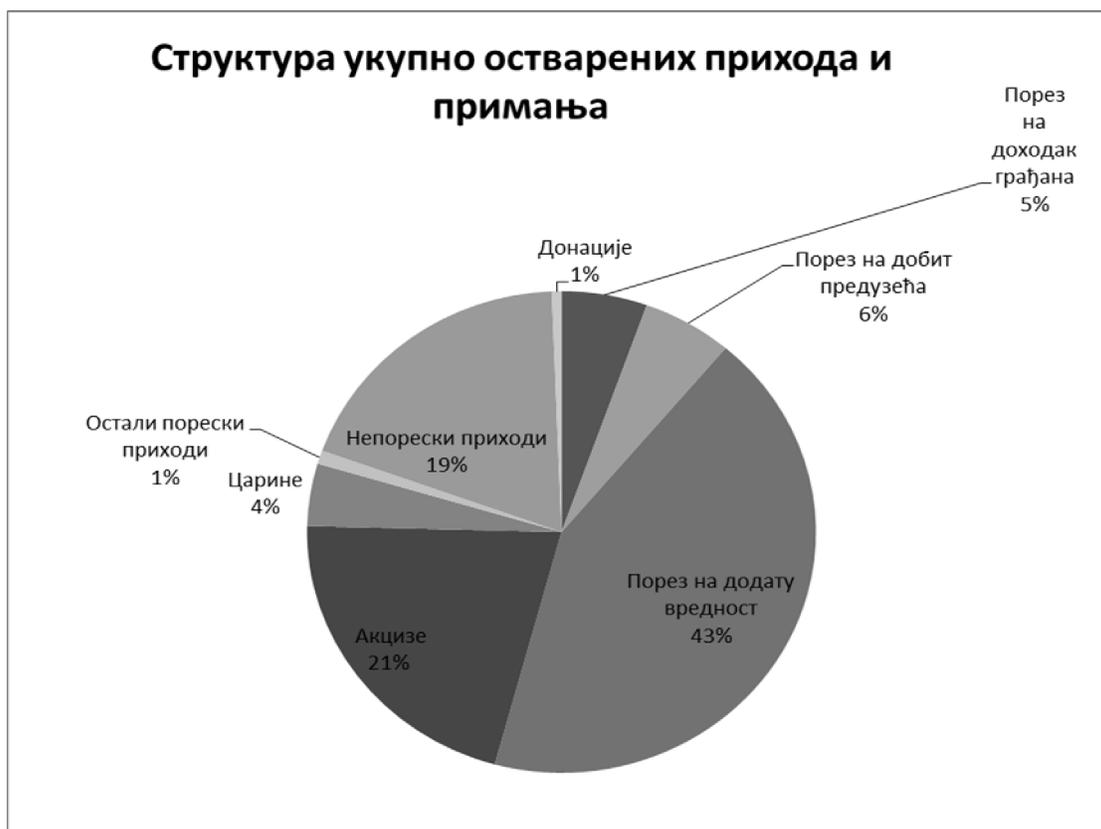
средстава нису мењане, али су више оставарени приходи и примања омогућили и веће расходе, што није утицало на укупан резултат.

Табела 1. Остварени приходи и примања буџета Републике Србије за 2012. годину:

О П И С	Економска класификација	П Л А Н	Остварење / извршење	у динарима	
				% оства рења	% учеш ћа
УКУПНИ ПРИХОДИ И ПРИМАЊА		829.596.389.982	853.259.466.449	102,9	100,0
<i>од тога: укупни приходи и примања директних буџетских корисника</i>		803.340.922.629	788.613.579.449	98,2	92,4
<i>од тога: трансфери, приходи од продаје добара и услуга и донације индиректних буџетских корисника</i>		26.255.467.353	64.645.887.000	246,2	7,6
1. Порески приходи	71	700.643.000.000	686.797.195.716	98,0	80,5
1.1. Порез на доходак грађана	7111	45.800.000.000	46.432.392.045	101,4	5,4
1.2. Порез на добит предузећа	7112	48.000.000.000	48.802.809.019	101,7	5,7
1.3. Порез на додату вредност	7141	372.167.000.000	367.471.815.436	98,7	43,1
Порез на додату вредност у земљи		115.467.000.000	114.548.263.180	99,2	13,4
Порез на додату вредност из увоза		254.300.000.000	250.453.240.383	98,5	29,4
Порез на промет производа		2.400.000.000	2.470.311.873	102,9	0,3
1.4. Акцизе	717	192.100.000.000	180.596.862.515	94,0	21,2
Акцизе на деривате нафте		89.800.000.000	90.202.040.399	100,4	10,6
Акцизе на дуванске прерађевине		88.000.000.000	76.423.847.133	86,8	9,0
Остале акцизе		14.300.000.000	13.970.974.983	97,7	1,6
1.5. Царине	715	35.000.000.000	35.782.849.452	102,2	4,2
1.6. Остали порески приходи		7.576.000.000	7.710.467.249	101,8	0,9
2. Непорески приходи		127.354.584.353	161.247.772.234	126,6	18,9
<i>од тога: непорески приходи директних буџетских корисника</i>		101.099.117.000	99.428.127.234	98,3	11,7
<i>од тога: трансфери и приходи од продаје добара и услуга индиректних буџетских корисника</i>		26.255.467.353	61.819.645.000	235,5	7,2
Трансфери између буџетских корисника на различитом нивоу власти	733	6.227.433.000	13.138.276.691	211,0	1,5
<i>од тога: трансфери директних буџетских корисника</i>			36.185.691		
<i>од тога: трансфери индиректних буџетских корисника</i>		6.227.433.000	13.102.091.000	210,4	1,5
Приходи од имовине	741	8.660.000.000	14.032.381.990	162,0	1,6
Таксе	742	20.300.000.000	19.450.158.943	95,8	2,3
Новчане казне	743	5.600.000.000	4.622.623.207	82,5	0,5
Приходи од продаје добара и услуга	742	41.328.034.353	68.375.514.825	165,4	8,0
<i>од тога: приходи од продаје добара и услуга директних буџетских корисника</i>		21.300.000.000	19.657.960.825	92,3	2,3
<i>од тога: приходи од продаје добара и услуга индиректних буџетских корисника</i>		20.028.034.353	48.717.554.000	243,2	5,7
Остали непорески приходи	741,744,745,77, 78,8	45.239.117.000	41.628.816.578	92,0	4,9
<i>од тога: део добити јавних предузећа</i>	745123	11.000.000.000	13.759.404.005	125,1	1,6
<i>вишак прихода над расходима НБС</i>	741212	2.800.000.000	2.795.002.866	99,8	0,3
3. Донације		1.598.805.629	5.214.498.499	326,1	0,6
<i>од тога: донације директних буџетских корисника</i>		1.598.805.629	2.388.256.499	149,4	0,3
<i>од тога: донације индиректних буџетских корисника</i>			2.826.242.000		0,3

Структура планираних и остварених прихода и примања





УКУПНИ РАСХОДИ И ИЗДАЦИ БУЏЕТА РЕПУБЛИКЕ СРБИЈЕ

Расходи и издаци буџета и издаци за набавку финансијске имовине (у циљу спровођења јавних политика) Републике Србије планирани у износу од 1.033.170,2 мил. динара, а остварени су у укупном износу од 1.049.696,6 мил. динара, од тога: укупни расходи и издаци за набавку нефинансијске имовине индиректних буџетских корисника износе укупно 64.645,9 мил. динара. Укупни расходи и издаци за набавку нефинансијске имовине планирани у износу од 1.018.633,4 мил. динара, а остварени су у укупном износу од 1.034.499,0 мил. динара, од тога: укупни расходи и издаци за набавку нефинансијске имовине директних буџетских корисника остварени су у укупном износу од 969.853,1 мил. динара, а индиректних буџетских корисника износе укупно 64.645,9 мил. динара.

Издаци за набавку финансијске имовине (у циљу спровођења јавних политика) планирани у износу од 14.536,8 мил. динара, а остварени су у укупном износу од 15.197,6 мил. динара. Веће извршење је последица промене текуће апропријације.

Планирани дефицит за 2012. годину у износу 189.037,0 мил. динара, остварен је у износу од 181.239,6 мил. динара, што је за 4,1% мање од планираног.

Планирани фискални дефицит за 2012. годину у износу 203.573,8 мил. динара, остварен је у износу од 196.437,1 мил. динара, што је за 3,5% мање од планираног.

У складу са одредбама Закона о буџетском систему („Службени гласник РС”, бр. 54/09, 73/10, 101/10 и 93/12), у току 2012. године из разлога промене обима пословања (смањење или повећање), односно промена надлежности директних и индиректних буџетских корисника, у оквиру укупног обима расхода и издатака утврђених Законом о буџету Републике Србије за 2012. годину, вршена су преусмеравања апропријација у износу до 5%, односно 10% код буџетских корисника који своје финансијске планове исказују кроз програме, од вредности апропријације чија се средства умањују. Текућа буџетска резерва се користила за непланиране сврхе или за сврхе за које се показало да средства нису опредељена у довољном износу.

Последица описаних промена су одступања извршења у односу на план, и то: расхода за запослене, расхода за коришћење услуга и роба, трансфера осталим нивоима власти, осталих дотација и трансфера, социјалне заштите из буџета и издатака за набавку финансијске имовине.

Табела 2. Остварени расходи и издаци буџета Републике Србије за 2012. годину:

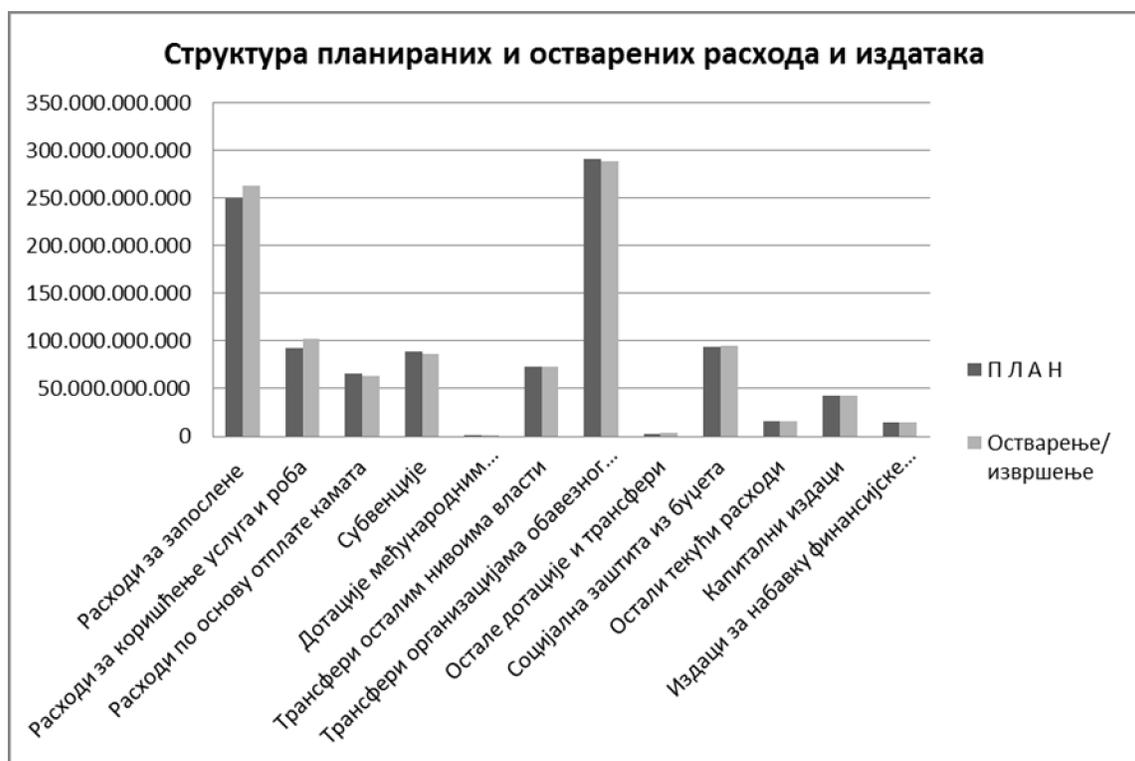
у динарима

О П И С	Економска класификација	П Л А Н	Остварење/ извршење	% остварења	% учешћа
УКУПНИ РАСХОДИ И ИЗДАЦИ		1.033.170.244.018	1.049.696.586.792	101,6	100,0
<i>од тога: укупни расходи и издаци директних буџетских корисника</i>		1.006.914.776.665	985.050.699.792	97,8	93,8
<i>од тога: укупни расходи и издаци индиректних буџетских корисника</i>		26.255.467.353	64.645.887.000	246,2	6,2
1. Текући расходи	4	975.842.679.355	992.166.321.244	101,7	94,5
<i>од тога: текући расходи директних буџетских корисника</i>		950.704.652.002	932.011.572.244	98,0	88,8
<i>од тога: текући расходи индиректних буџетских корисника</i>		25.138.027.353	60.154.749.000	239,3	5,7
1.1. Расходи за запослене	41	249.269.047.826	262.620.013.410	105,4	25,0
<i>од тога: расходи за запослене директних буџетских корисника</i>		241.372.031.826	238.601.334.410	98,9	22,7

<i>од тога: расходи за запослене индиректних буџетских корисника</i>		7.897.016.000	24.018.679.000	304,1	2,3
<i>- Плате запослених</i>	411	189.524.865.282	196.277.244.124	103,6	18,7
<i>од тога: плате запослених директних буџетских корисника</i>		183.925.474.282	181.300.129.124	98,6	17,3
<i>од тога: плате запослених индиректних буџетских корисника</i>		5.599.391.000	14.977.115.000	267,5	1,4
<i>- Доприноси на терет послодавца</i>	412	37.826.289.526	38.828.823.055	102,7	3,7
<i>од тога: доприноси на терет послодавца директних буџетских корисник</i>		36.809.935.526	36.104.875.055	98,1	3,4
<i>од тога: доприноси на терет послодавца индиректних буџетских корисник</i>		1.016.354.000	2.723.948.000	268,0	0,3
<i>- Остали расходи за запослене</i>	413 до 417	21.917.893.018	27.513.946.231	125,5	2,6
<i>од тога: расходи за запослене директних буџетских корисника</i>		20.636.622.018	21.196.330.231	102,7	2,0
<i>од тога: расходи за запослене индиректних буџетских корисника</i>		1.281.271.000	6.317.616.000	493,1	0,6
1.2. Расходи за коришћење услуга и роба	42	92.521.678.372	102.756.425.253	111,1	9,8
<i>од тога: расходи за коришћење услуга и роба директних буџетских корисника</i>		76.739.540.019	69.704.203.253	90,8	6,6
<i>од тога: расходи за коришћење услуга и роба индиректних буџетских корисника</i>		15.782.138.353	33.052.222.000	209,4	3,1
1.3. Расходи по основу отплате камата	44	65.896.396.000	63.205.262.924	95,9	6,0
<i>од тога: расходи по основу отплате камата директних буџетских корисника</i>		65.894.230.000	63.177.673.924	95,9	6,0
<i>од тога: расходи по основу отплате камата индиректних буџетских корисника</i>		2.166.000	27.589.000		
<i>- Расходи по основу отплате камата на домаће кредите</i>	441	32.674.559.000	32.007.396.375	98,0	3,0
<i>од тога: расходи по основу отплате камата на домаће кредите директних буџетских корисника</i>		32.673.579.000	32.006.765.375	98,0	3,0
<i>од тога: расходи по основу отплате камата на домаће кредите индиректних буџетских корисника</i>		980.000	631.000	64,4	0,0

О П И С	Економска класификација	П Л А Н	Остварење/ извршење	% остварења	% учешћа
- Расходи по основу отплате камата на стране кредите	442	28.642.351.000	26.666.456.429	93,1	2,5
- Отплата камата по основу активираних гаранцијама	443	3.893.073.000	3.829.533.974	98,4	0,4
- Пратећи трошкови задуживања	444	686.413.000	701.876.146	102,3	0,1
<i>од тога: пратећи трошкови задуживања директних буџетских корисника</i>		685.227.000	674.918.146	98,5	0,1
<i>од тога: пратећи трошкови задуживања индиректних буџетских корисника</i>		1.186.000	26.958.000		0,0
1.4. Субвенције	45	89.224.445.012	86.596.828.282	97,1	8,2
- Субвенције у привреди		23.100.415.388	23.975.843.702	103,8	2,3
- Субвенције у пољопривреди		32.520.037.731	29.547.110.163	90,9	2,8
- Субвенције за железницу		13.810.000.187	13.810.000.187	100,0	1,3
- Субвенције за путеве		8.800.000.000	8.300.000.000	94,3	0,8
- Субвенције у области туризма		2.556.999.802	2.500.944.364	97,8	0,2
- Субвенције за културу		368.000.000	389.500.000	105,8	0,0
- Остале субвенције		8.068.991.904	8.073.429.866	100,1	0,8
1.5. Дотације међународним организацијама	462	969.440.575	912.440.799	94,1	0,1
<i>од тога: дотације међународним организацијама директних буџетских корисника</i>		969.440.575	912.226.799	94,1	0,1
<i>од тога: дотације међународним организацијама индиректних буџетских корисника</i>			214.000		
1.6. Трансфери осталим нивоима власти	463	73.394.867.609	73.488.220.974	100,1	7,0
<i>од тога: трансфери осталим нивоима власти директних буџетских корисника</i>		73.220.146.609	73.351.904.974	100,2	7,0
<i>од тога: трансфери осталим нивоима власти индиректних буџетских корисника</i>		174.721.000	136.316.000	78,0	0,0
- Трансфери општинама и градовима		33.204.288.796	38.140.477.397	114,9	3,6
- Трансфери за запослене у образовању и програме у области културе на територији АПВ		27.445.793.000	27.341.278.572	99,6	2,6
- Остали трансфери		12.744.785.813	8.006.465.005	62,8	0,8
<i>од тога: остали трансфери директних буџетских корисника</i>		12.570.064.813	7.870.149.005	62,6	0,7
<i>од тога: остали трансфери индиректних буџетских корисника</i>		174.721.000	136.316.000	78,0	0,0
1.7. Трансфери организацијама обавезног социјалног осигурања	464	291.240.984.964	288.863.345.559	99,2	27,5
- Републички фонд за пензијско и инвалидско осигурање		273.400.000.000	272.087.063.605	99,5	25,9
- Национална служба за запошљавање		12.299.999.849	12.874.810.414	104,7	1,2
- Републички завод за здравствено осигурање		615.048.000	679.462.812	110,5	0,1
- Остали трансфери		4.925.937.115	3.222.008.728	65,4	0,3
1.8. Остале дотације и трансфери	465	2.944.720.332	3.128.228.823	106,2	0,3
<i>од тога: остале дотације и трансфери директних буџетских корисника</i>		2.944.190.332	2.926.266.823	99,4	0,3
<i>од тога: остале дотације и трансфери индиректних буџетских корисника</i>		530.000	201.962.000		0,0
1.9. Социјална заштита из буџета	47	94.031.714.938	94.646.394.144	100,7	9,0
<i>од тога: социјална заштита из буџета директних буџетских корисника</i>		92.883.335.938	92.354.291.144	99,4	8,8
<i>од тога: социјална заштита из буџета индиректних буџетских корисника</i>		1.148.379.000	2.292.103.000	199,6	0,2
- Дечја заштита		40.137.300.000	40.061.329.537	99,8	3,8
- Борачко - инвалидска заштита		15.030.650.000	14.891.411.898	99,1	1,4
- Социјална заштита		27.606.325.000	27.767.712.971	100,6	2,6
- Ученички стандард		2.041.518.000	2.041.518.000	100,0	0,2
- Студентски стандард		3.330.836.000	3.390.054.799	101,8	0,3
- Фонд за младе таленте		712.721.000	710.935.966	99,7	0,1
- Спортске стипендије		919.086.000	906.560.124	98,6	0,1
- Избегла и расељена лица		1.306.108.000	1.295.679.385	99,2	0,1
- Остала социјална заштита из буџета		2.947.170.938	3.581.191.464	121,5	0,3
<i>од тога: остала социјална заштита из буџета директних буџетских корисника</i>		1.798.791.938	1.289.088.464	71,7	0,1
<i>од тога: остала социјална заштита из буџета индиректних буџетских корисника</i>		1.148.379.000	2.292.103.000	199,6	0,2
1.10. Остали текући расходи	48 и 49	16.349.383.727	15.949.161.077	97,6	1,5

О П И С	Економска класификација	П Л А Н	Остварење/ извршење	% остварења	% учешћа
<i>од тога: остали текући расходи директних буџетских корисника</i>		16.216.306.727	15.523.497.077	95,7	1,5
<i>од тога: остали текући расходи индиректних буџетских корисника</i>		133.077.000	425.664.000	319,9	0,0
- Средства резерви	499	974.436.470		0,0	0,0
- Остали текући расходи		15.374.947.257	15.949.161.077	103,7	1,5
<i>од тога: остали текући расходи директних буџетских корисника</i>		15.241.870.257	15.523.497.077	101,8	1,5
<i>од тога: остали текући расходи индиректних буџетских корисника</i>		133.077.000	425.664.000	319,9	0,0
2. Капитални издаци	5	42.790.745.300	42.332.705.994	98,9	4,0
<i>од тога: капитални издаци директних буџетских корисника</i>		41.687.430.300	37.841.567.994	90,8	3,6
<i>од тога: капитални издаци индиректних буџетских корисника</i>		1.103.315.000	4.491.138.000	407,1	0,4
- Издаци за нефинансијску имовину	51 до 54	34.741.773.971	37.235.333.042	107,2	3,5
<i>од тога: издаци за нефинансијску имовину директних буџетских корисника</i>		33.638.458.971	32.744.195.042	97,3	3,1
<i>од тога: издаци за нефинансијску имовину индиректних буџетских корисника</i>		1.103.315.000	4.491.138.000	407,1	0,4
- Нефинансијска имовина која се финансира из средстава за реализацију Националног инвестиционог плана	551	8.048.971.329	5.097.372.952	63,3	0,5
3. Издаци за набавку финансијске имовине (у циљу спровођења јавних политика)	62	14.536.819.363	15.197.559.554	104,5	1,4
<i>од тога: издаци за набавку финансијске имовине (у циљу спровођења јавних политика) директних буџетских корисника</i>		14.522.694.363	15.197.559.554	104,6	1,4
<i>од тога: издаци за набавку финансијске имовине (у циљу спровођења јавних политика) индиректних буџетских корисника</i>		14.125.000	0,0		





Укупни расходи и издаци буџета Републике Србије за 2012. годину извршени су у износу од 1.049.696,6 мил. динара, што је у односу на план извршење од 101,6%, а од тога укупни расходи и издаци индиректних буџетских корисника износе 64.645,9 мил. динара.

Извршење расхода и издатака у систему извршења буџета је у оквирима планираног нивоа, а прекорачење планираног извршења расхода и издатака исказано је из прихода из изворних активности индиректних корисника средстава буџета, а на основу достављених консолидованих годишњих извештаја о извршењу буџета од стране директних корисника средстава буџета Републике Србије. У складу са Законом о буџетском систему директни корисници средстава буџета Републике Србије који у својој надлежности имају индиректне кориснике средстава буџета Републике Србије контролишу, сравњују податке из њихових годишњих извештаја о извршењу буџета и састављају консолидовани годишњи извештај о извршењу буџета који подносе Управи за трезор.

Табела 3. Извршење укупних расхода и издатака буџета Републике Србије за 2012. годину:

у динарима

Класификација	ОПИС	Апропријације		Извршење			% извршења	
		Закон	Текуће апропријације	буџета	Консолидација	Укупна средства	буџета	укупних средстава
1	2	3	4	5	6	7	8 (5:4)	9(7:4)
411	Плате, додаци и накнаде запослених (зараве)	189.524.865.282	189.074.665.634	181.300.129.124	14.977.115.000	196.277.244.124	95,9	103,8
412	Социјални доприноси на терет послодавца	37.826.289.526	37.542.623.244	36.104.875.055	2.723.948.000	38.828.823.055	96,2	103,4
413	Накнаде у природи	616.083.261	644.428.211	479.940.988	1.183.501.000	1.663.441.988	74,5	258,1
414	Социјална давања запосленима	8.809.925.965	8.685.087.104	8.045.230.046	2.338.995.000	10.384.225.046	92,6	119,6
415	Накнаде трошкова за запослене	9.351.423.410	9.985.829.553	9.330.506.799	1.636.363.000	10.966.869.799	93,4	109,8
416	Награде запосленима и остали посебни расходи	2.991.673.382	3.576.949.638	3.205.215.550	1.158.757.000	4.363.972.550	89,6	122,0
417	Посланички додатак	148.787.000	148.787.000	135.436.848		135.436.848	91,0	91,0
421	Стални трошкови	20.630.111.959	20.281.797.037	15.072.396.495	9.451.120.000	24.523.516.495	74,3	120,9
422	Трошкови путовања	5.857.005.246	5.850.208.813	4.726.707.432	2.737.721.000	7.464.428.432	80,8	127,6
423	Услуге по уговору	14.300.626.448	15.013.279.443	9.328.377.336	10.983.042.000	20.311.419.336	62,1	135,3
424	Специјализоване услуге	28.323.790.108	29.733.076.800	24.373.152.402	2.759.614.000	27.132.766.402	82,0	91,3
425	Текуће поправки и одржавање	6.827.345.819	7.087.699.110	4.884.034.765	2.713.317.000	7.597.351.765	68,9	107,2
426	Материјал	16.582.798.792	16.390.407.352	11.319.534.822	4.407.408.000	15.726.942.822	69,1	96,0
431	Амортизација некретнина и опреме	231.643.000	231.893.000					
432	Употреба природне имовине	45.000	45.000					
435	Амортизација нематеријалне имовине	76.000	111.000					
441	Отплата домаћих камата	32.674.559.000	32.151.341.016	32.006.765.375	631.000	32.007.396.375	99,6	99,6
442	Отплата страних камата	28.642.351.000	26.800.544.382	26.666.456.429		26.666.456.429	99,5	99,5
443	Отплата камата по гаранцијама	3.893.073.000	3.993.073.000	3.829.533.974		3.829.533.974	95,9	95,9
444	Пратећи трошкови задуживања	686.413.000	686.433.000	674.918.146	26.958.000	701.876.146	98,3	102,2
451	Субвенције јавним нефинансијским предузећима и организацијама	68.126.339.424	67.971.748.736	65.328.248.166		65.328.248.166	96,1	96,1
452	Субвенције приватним финансијским институцијама	942.736.416	942.736.416	942.736.414		942.736.414	100,0	100,0
454	Субвенције приватним предузећима	20.155.369.172	20.406.670.172	20.325.843.702		20.325.843.702	99,6	99,6
462	Дотације међународним организацијама	969.440.575	964.529.975	912.226.799	214.000	912.440.799	94,6	94,6
463	Трансфери осталим нивоима власти	73.394.867.609	74.193.967.939	73.351.904.974	136.316.000	73.488.220.974	98,9	99,0
464	Дотације организацијама обавезног социјалног осигурања	291.240.984.964	291.173.212.264	288.863.345.559		288.863.345.559	99,2	99,2
465	Остале дотације и трансфери	2.944.720.332	3.059.379.012	2.926.266.823	201.962.000	3.128.228.823	95,6	102,3
472	Накнаде за социјалну заштиту из буџета	94.031.714.938	94.059.500.488	92.354.291.144	2.292.103.000	94.646.394.144	98,2	100,6
481	Дотације невладиним организацијама	7.922.397.105	7.972.843.182	7.565.206.419	58.478.000	7.623.684.419	94,9	95,6
482	Порези, обавезне таксе и казне	348.991.666	310.583.166	179.183.461	156.160.000	335.343.461	57,7	108,0
483	Новчане казне и пенали по решењу судова	5.390.950.563	6.504.600.935	6.055.139.734	209.161.000	6.264.300.734	93,1	96,3
484	Накнада штете за повреде или штету насталу услед елементарних непогода или других природних узрока	518.583.480	518.583.480	473.618.397	1.865.000	475.483.397	91,3	91,7
485	Накнада штете за повреде или штету нанету од стране државних органа	920.763.396	1.252.258.396	1.232.534.274		1.232.534.274	98,4	98,4
489	Расходи који се финансирају из средстава за реализацију Националног инвестиционог плана	41.497.047	41.497.047	17.814.791		17.814.791	42,9	42,9
499	Средства резерве	974.436.470	12.115.558					
511	Зграде и грађевински објекти	16.882.022.672	17.597.278.333	15.364.495.040	1.601.037.000	16.965.532.040	87,3	96,4
512	Машине и опрема	9.057.503.928	10.226.721.887	7.091.207.454	2.707.065.000	9.798.272.454	69,3	95,8
513	Остале некретнине и опрема	1.234.000	2.234.000	106.082.525	6.246.000	112.328.525		
514	Култивисана имовина	1.630.482	1.630.482	2.482	871.000	873.482	0,2	53,6
515	Нематеријална имовина	724.019.927	807.922.217	680.980.405	7.475.000	688.455.405	84,3	85,2
521	Робне резерве	4.805.441.000	9.321.173.606	7.004.582.010		7.004.582.010	75,1	75,1
522	Залихе производње	223.200.000	223.200.000	94.648.772	78.737.000	173.385.772	42,4	77,7
523	Залихе робе за даљу продају	32.418.000	32.418.000		89.707.000	89.707.000	0,0	276,7
541	Земљиште	3.014.303.962	3.029.803.962	2.402.196.353		2.402.196.353	79,3	79,3
551	Нефинансијска имовина која се финансира из средстава за реализацију Националног инвестиционог плана	8.048.971.329	8.018.971.329	5.097.372.952		5.097.372.952	63,6	63,6

Класификација	ОПИС	Апропријације		Извршење			% извршења	
		Закон	Текуће апропријације	буџета	Консолидација	Укупна средства	буџета	укупних средстава
1	2	3	4	5	6	7	8 (5:4)	9(7:4)
611	Отплата главнице домаћим кредиторима	273.798.155.000	271.298.155.000	260.837.973.102		260.837.973.102	96,1	96,1
612	Отплата главнице страним кредиторима	38.831.478.000	36.931.478.000	29.729.707.553		29.729.707.553	80,5	80,5
613	Отплата главнице по гаранцијама	15.528.583.000	19.928.583.000	17.973.342.199		17.973.342.199	90,2	90,2
621	Набавка домаће финансијске имовине	45.216.091.363	47.150.092.363	45.836.906.678		45.836.906.678	97,2	97,2
622	Набавка стране финансијске имовине	220.603.000	220.603.000	123.700.000		123.700.000	56,1	56,1
	УКУПНО:	1.392.228.335.018	1.402.052.771.282	1.324.354.769.770	64.645.887.000	1.389.000.656.770		

Образложења одступања:

РАЗДЕО 1 - НАРОДНА СКУПШТИНА

У оквиру овог буџетског корисника извршење је у оквирима планираног обима одређених средстава.

ГЛАВА 1.1 - НАРОДНА СКУПШТИНА - СТРУЧНЕ СЛУЖБЕ

У оквиру овог буџетског корисника извршење је у оквирима планираног обима одређених средстава.

РАЗДЕО 2 - ПРЕДСЕДНИК РЕПУБЛИКЕ

У оквиру овог буџетског корисника извршење је у оквирима планираног обима одређених средстава.

РАЗДЕО 3 - ВЛАДА

ГЛАВА 3.1 - КАБИНЕТ ПРЕДСЕДНИКА ВЛАДЕ

У оквиру овог буџетског корисника извршење је у оквирима планираног обима одређених средстава.

ГЛАВА 3.2 - КАБИНЕТ ПРВОГ ПОТПРЕДСЕДНИКА ВЛАДЕ ЗАДУЖЕНОГ ЗА БЕЗБЕДНОСТ И БОРБУ ПРОТИВ КОРУПЦИЈЕ И КРИМИНАЛА И МИНИСТРА ОДБРАНЕ

У оквиру овог буџетског корисника извршење је у оквирима планираног обима одређених средстава.

ГЛАВА 3.3 - КАБИНЕТ ПОТПРЕДСЕДНИКА ВЛАДЕ И МИНИСТРА РАДА, ЗАПОШЉАВАЊА И СОЦИЈАЛНЕ ПОЛИТИКЕ

У оквиру овог буџетског корисника извршење је у оквирима планираног обима одређених средстава.

ГЛАВА 3.4 - КАБИНЕТ ПОТПРЕДСЕДНИКА ВЛАДЕ ЗА ЕВРОПСКЕ ИНТЕГРАЦИЈЕ

У оквиру овог буџетског корисника извршење је у оквирима планираног обима опредељених средстава.

ГЛАВА 3.5 - КАБИНЕТ ПОТПРЕДСЕДНИКА ВЛАДЕ И МИНИСТРА СПОЉНЕ И УНУТРАШЊЕ ТРГОВИНЕ И ТЕЛЕКОМУНИКАЦИЈЕ

У оквиру овог буџетског корисника извршење је у оквирима планираног обима опредељених средстава

ГЛАВА 3.6 - ГЕНЕРАЛНИ СЕКРЕТАРИЈАТ ВЛАДЕ

У оквиру овог буџетског корисника извршење је у оквирима планираног обима опредељених средстава

ГЛАВА 3.7 - КАНЦЕЛАРИЈА ЗА САРАДЊУ С МЕДИЈИМА

У оквиру овог буџетског корисника извршење је у оквирима планираног обима опредељених средстава.

ГЛАВА 3.8 - КАНЦЕЛАРИЈА ЗА ЕВРОПСКЕ ИНТЕГРАЦИЈЕ

У оквиру овог буџетског корисника извршење је у оквирима планираног обима опредељених средстава.

ГЛАВА 3.9 - САВЕТ ЗА БОРБУ ПРОТИВ КОРУПЦИЈЕ

У оквиру овог буџетског корисника извршење је у оквирима планираног обима опредељених средстава.

ГЛАВА 3.10 - СЛУЖБА ЗА УПРАВЉАЊЕ КАДРОВИМА

У оквиру овог буџетског корисника извршење је у оквирима планираног обима опредељених средстава.

ГЛАВА 3.11 - СЛУЖБА КООРДИНАЦИОНОГ ТЕЛА ВЛАДЕ РЕПУБЛИКЕ СРБИЈЕ ЗА ОПШТИНЕ ПРЕШЕВО, БУЈАНОВАЦ И МЕДВЕЂА

У оквиру овог буџетског корисника извршење је у оквирима планираног обима опредељених средстава.

ГЛАВА 3.12 - АВИО-СЛУЖБА ВЛАДЕ

У оквиру овог буџетског корисника извршење је у оквирима планираног обима опредељених средстава.

ГЛАВА 3.13 - КАНЦЕЛАРИЈА НАЦИОНАЛНОГ САВЕТА ЗА САРАДЊУ СА МЕЂУНАРОДНИМ ТРИБУНАЛОМ ЗА КРИВИЧНО ГОЂЕЊЕ ЛИЦА ОДГОВОРНИХ ЗА ТЕШКА КРШЕЊА МЕЂУНАРОДНОГ ХУМАНИТАРНОГ ПРАВА ПОЧИЊЕНА НА ТЕРИТОРИЈИ БИВШЕ ЈУГОСЛАВИЈЕ ОД 1991. ГОДИНЕ

У оквиру овог буџетског корисника извршење је у оквирима планираног обима опредељених средстава.

ГЛАВА 3.14 - КАНЦЕЛАРИЈА ЗА ОДРЖИВИ РАЗВОЈ НЕДОВОЉНО РАЗВИЈЕНИХ ПОДРУЧЈА

У оквиру овог буџетског корисника извршење је у оквирима планираног обима опредељених средстава.

ГЛАВА 3.15 - КАНЦЕЛАРИЈА НАЦИОНАЛНОГ САВЕТА ЗА ДЕЦЕНТРАЛИЗАЦИЈУ РЕПУБЛИКЕ СРБИЈЕ

У оквиру овог буџетског корисника извршење је у оквирима планираног обима опредељених средстава.

ГЛАВА 3.16 - КАНЦЕЛАРИЈА САВЕТА ЗА НАЦИОНАЛНУ БЕЗБЕДНОСТ И ЗАШТИТУ ТАЈНИХ ПОДАТАКА

У оквиру овог буџетског корисника извршење је у оквирима планираног обима опредељених средстава.

ГЛАВА 3.17 - КАНЦЕЛАРИЈА ЗА САРАДЊУ СА ЦИВИЛНИМ ДРУШТВОМ

У оквиру овог буџетског корисника извршење је у оквирима планираног обима опредељених средстава.

ГЛАВА 3.18 - КАНЦЕЛАРИЈА ЗА РЕГУЛАТОРНУ РЕФОРМУ И АНАЛИЗУ ЕФЕКТА ПРОПИСА

У оквиру овог буџетског корисника извршење је у оквирима планираног обима опредељених средстава.

ГЛАВА 3.19 - КАНЦЕЛАРИЈА ЗА РЕВИЗИЈУ СИСТЕМА УПРАВЉАЊА СРЕДСТВИМА ЕВРОПСКЕ УНИЈЕ

У оквиру овог буџетског корисника извршење је у оквирима планираног обима опредељених средстава.

ГЛАВА 3.20 - КАНЦЕЛАРИЈА ЗА СТРУЧНЕ И ОПЕРАТИВНЕ ПОСЛОВЕ У ПРЕГОВАРАЧКОМ ПРОЦЕСУ

У оквиру овог буџетског корисника извршење је у оквирима планираног обима опредељених средстава.

ГЛАВА 3.21 - КАНЦАЛАРИЈА ЗА КОСОВО И МЕТОХИЈУ

У оквиру овог буџетског корисника извршење је у оквирима планираног обима опредељених средстава

ГЛАВА 3.22 - КАНЦАЛАРИЈА ЗА ЉУДСКА И МАЊИНСКА ПРАВА

У оквиру овог буџетског корисника извршење је у оквирима планираног обима опредељених средстава

ГЛАВА 3.23 - КАНЦАЛАРИЈА ЗА САРАДЊУ С ДИЈАСПОРОМ И СРБИМА У РЕГИОНУ

У оквиру овог буџетског корисника извршење је у оквирима планираног обима опредељених средстава

ГЛАВА 3.24 - КАНЦАЛАРИЈА ЗА САРАДЊУ С ЦРКВАМА И ВЕРСКИМ ЗАЈЕДНИЦАМА

У оквиру овог буџетског корисника извршење је у оквирима планираног обима опредељених средстава

РАЗДЕО 4 - УСТАВНИ СУД

У оквиру овог буџетског корисника извршење је у оквирима планираног обима опредељених средстава.

РАЗДЕО 5 - ВИСОКИ САВЕТ СУДСТВА

У оквиру овог буџетског корисника извршење је у оквирима планираног обима опредељених средстава.

РАЗДЕО 6 - СУДОВИ

У оквиру овог буџетског корисника извршење је у оквирима планираног обима опредељених средстава.

ГЛАВА 6.1 - ВРХОВНИ КАСАЦИОНИ СУД

У оквиру овог буџетског корисника извршење је у оквирима планираног обима опредељених средстава.

ГЛАВА 6.2 - УПРАВНИ СУД

У оквиру овог буџетског корисника извршење је у оквирима планираног обима опредељених средстава.

ГЛАВА 6.3 - ПРИВРЕДНИ АПЕЛАЦИОНИ СУД

У оквиру овог буџетског корисника извршење је у оквирима планираног обима опредељених средстава.

ГЛАВА 6.4 - ВИШИ ПРЕКРШАЈНИ СУД

У оквиру овог буџетског корисника извршење је у оквирима планираног обима опредељених средстава.

ГЛАВА 6.5 - АПЕЛАЦИОНИ СУДОВИ

У оквиру овог буџетског корисника, укупно извршење је веће од планираног обима опредељених средстава, због евидентираних расхода и издатака из достављеног консолидованог извештаја извршења буџета надлежног директног корисника.

ГЛАВА 6.6 - ВИШИ СУДОВИ

У оквиру овог буџетског корисника, укупно извршење је веће од планираног обима опредељених средстава, због евидентираних расхода и издатака из достављеног консолидованог извештаја извршења буџета надлежног директног корисника.

ГЛАВА 6.7 - ОСНОВНИ СУДОВИ

У оквиру овог буџетског корисника, укупно извршење је веће од планираног обима опредељених средстава, због евидентираних расхода и издатака из достављеног консолидованог извештаја извршења буџета надлежног директног корисника.

ГЛАВА 6.8 - ПРИВРЕДНИ СУДОВИ

У оквиру овог буџетског корисника, укупно извршење је веће од планираног обима опредељених средстава, због евидентираних расхода и издатака из достављеног консолидованог извештаја извршења буџета надлежног директног корисника.

ГЛАВА 6.9 - ПРЕКРШАЈНИ СУДОВИ

У оквиру овог буџетског корисника, укупно извршење је веће од планираног обима опредељених средстава, због евидентираних расхода и издатака из достављеног консолидованог извештаја извршења буџета надлежног директног корисника.

РАЗДЕО 7 - ДРЖАВНО ВЕЋЕ ТУЖИЛАЦА

У оквиру овог буџетског корисника извршење је у оквирима планираног обима опредељених средстава.

РАЗДЕО 8 - ЈАВНА ТУЖИЛАШТВА

У оквиру овог буџетског корисника извршење је у оквирима планираног обима опредељених средстава.

ГЛАВА 8.1 - РЕПУБЛИЧКО ЈАВНО ТУЖИЛАШТВО

У оквиру овог буџетског корисника извршење је у оквирима планираног обима опредељених средстава.

ГЛАВА 8.2 - ТУЖИЛАШТВО ЗА РАТНЕ ЗЛОЧИНЕ

У оквиру овог буџетског корисника извршење је у оквирима планираног обима опредељених средстава.

ГЛАВА 8.3 - ТУЖИЛАШТВО ЗА ОРГАНИЗОВАНИ КРИМИНАЛ

У оквиру овог буџетског корисника извршење је у оквирима планираног обима опредељених средстава.

ГЛАВА 8.4 - АПЕЛАЦИОНА ЈАВНА ТУЖИЛАШТВА

У оквиру овог буџетског корисника, укупно извршење је веће од планираног обима опредељених средстава, због евидентираних расхода и издатака из достављеног консолидованог извештаја извршења буџета надлежног директног корисника.

ГЛАВА 8.5 - ВИША ЈАВНА ТУЖИЛАШТВА

У оквиру овог буџетског корисника, укупно извршење је веће од планираног обима опредељених средстава, због евидентираних расхода и издатака из достављеног консолидованог извештаја извршења буџета надлежног директног корисника.

ГЛАВА 8.6 - ОСНОВНА ЈАВНА ТУЖИЛАШТВА

У оквиру овог буџетског корисника, укупно извршење је веће од планираног обима опредељених средстава, због евидентираних расхода и издатака из достављеног консолидованог извештаја извршења буџета надлежног директног корисника.

РАЗДЕО 9. - РЕПУБЛИЧКО ЈАВНО ПРАВОБРАНИЛАШТВО

У оквиру овог буџетског корисника извршење је у оквирима планираног обима опредељених средстава.

РАЗДЕО 10 - ЗАШТИТНИК ГРАЂАНА

У оквиру овог буџетског корисника извршење је у оквирима планираног обима опредељених средстава.

РАЗДЕО 11 - ПОВЕРЕНИК ЗА ИНФОРМАЦИЈЕ ОД ЈАВНОГ ЗНАЧАЈА И ЗАШТИТУ ПОДАТАКА О ЛИЧНОСТИ

У оквиру овог буџетског корисника извршење је у оквирима планираног обима опредељених средстава.

РАЗДЕО 12 - ПОВЕРЕНИК ЗА ЗАШТИТУ РАВНОПРАВНОСТИ

У оквиру овог буџетског корисника извршење је у оквирима планираног обима опредељених средстава.

РАЗДЕО 13 - ДРЖАВНА РЕВИЗОРСКА ИНСТИТУЦИЈА

У оквиру овог буџетског корисника извршење је у оквирима планираног обима опредељених средстава.

РАЗДЕО 14 - ФИСКАЛНИ САВЕТ

У оквиру овог буџетског корисника извршење је у оквирима планираног обима опредељених средстава.

РАЗДЕО 15 - МИНИСТАРСТВО УНУТРАШЊИХ ПОСЛОВА

У оквиру овог буџетског корисника, укупно извршење је веће од планираног обима опредељених средстава, због евидентираних расхода и издатака из достављеног консолидованог извештаја извршења буџета надлежног директног корисника.

РАЗДЕО 15.1 - БУЏЕТСКИ ФОНД ЗА ВАНРЕДНЕ СИТУАЦИЈЕ

У оквиру овог буџетског корисника извршење је у оквирима планираног обима опредељених средстава.

РАЗДЕО 16 - МИНИСТАРСТВО ФИНАНСИЈА И ПРИВРЕДЕ

У оквиру овог буџетског корисника извршење је у оквирима планираног обима опредељених средстава.

ГЛАВА 16.1 - УПРАВА ЦАРИНА

У оквиру овог буџетског корисника извршење је у оквирима планираног обима опредељених средстава.

ГЛАВА 16.2 - ПОРЕСКА УПРАВА

У оквиру овог буџетског корисника извршење је у оквирима планираног обима опредељених средстава.

ГЛАВА 16.3 - УПРАВА ЗА ТРЕЗОР

У оквиру овог буџетског корисника извршење је у оквирима планираног обима опредељених средстава.

ГЛАВА 16.4 - УПРАВА ЗА ИГРЕ НА СРЕЋУ

У оквиру овог буџетског корисника извршење је у оквирима планираног обима опредељених средстава.

ГЛАВА 16.5 - УПРАВА ЗА ДУВАН

У оквиру овог буџетског корисника извршење је у оквирима планираног обима опредељених средстава.

ГЛАВА 16.6 - УПРАВА ЗА СПРЕЧАВАЊЕ ПРАЊА НОВЦА

У оквиру овог буџетског корисника извршење је у оквирима планираног обима опредељених средстава.

ГЛАВА 16.7 - ДЕВИЗНИ ИНСПЕКТОРАТ

У оквиру овог буџетског корисника извршење је у оквирима планираног обима опредељених средстава.

ГЛАВА 16.8 - УПРАВА ЗА СЛОБОДНЕ ЗОНЕ

У оквиру овог буџетског корисника извршење је у оквирима планираног обима опредељених средстава.

ГЛАВА 16.9 - УПРАВА ЗА ЈАВНИ ДУГ

У оквиру овог буџетског корисника извршење је у оквирима планираног обима опредељених средстава.

ГЛАВА 16.10 - БУЏЕТСКИ ФОНД ЗА РЕСТИТУЦИЈУ

У оквиру овог буџетског корисника извршење је у оквирима планираног обима опредељених средстава.

ГЛАВА 16.11 - ДИРЕКЦИЈА ЗА МЕРЕ И ДРАГОЦЕНЕ МЕТАЛЕ

У оквиру овог буџетског корисника извршење је у оквирима планираног обима опредељених средстава.

ГЛАВА 16.12 - УСТАНОВА У ОБЛАСТИ СТАНДАРДИЗАЦИЈЕ

У оквиру овог буџетског корисника извршење је у оквирима планираног обима опредељених средстава.

ГЛАВА 16.13 - УСТАНОВА У ОБЛАСТИ АКРЕДИТАЦИЈЕ

У оквиру овог буџетског корисника извршење је у оквирима планираног обима опредељених средстава

РАЗДЕО 17 - МИНИСТАРСТВО СПОЉНИХ ПОСЛОВА

У оквиру овог буџетског корисника извршење је у оквирима планираног обима опредељених средстава.

ГЛАВА 17.1 - ДИПЛОМАТСКО КОНЗУЛАРНА ПРЕДСТАВНИШТВА

У оквиру овог буџетског корисника извршење је у оквирима планираног обима опредељених средстава

РАЗДЕО 18 - МИНИСТАРСТВО ОДБРАНЕ

У оквиру овог буџетског корисника извршење је у оквирима планираног обима опредељених средстава.

ГЛАВА 18.1 - ИНСПЕКТОРАТ ОДБРАНЕ

У оквиру овог буџетског корисника извршење је у оквирима планираног обима опредељених средстава.

ГЛАВА 18.2 - ВОЈНОБЕЗБЕДНОСНА АГЕНЦИЈА

У оквиру овог буџетског корисника извршење је у оквирима планираног обима опредељених средстава.

ГЛАВА 18.3 - ВОЈНООБАВЕШТАЈНА АГЕНЦИЈА

У оквиру овог буџетског корисника извршење је у оквирима планираног обима опредељених средстава.

РАЗДЕО 19 - МИНИСТАРСТВО РЕГИОНАЛНОГ РАЗВОЈА И ЛОКАЛНЕ САМОУПРАВЕ

У оквиру овог буџетског корисника извршење је у оквирима планираног обима опредељених средстава.

ГЛАВА 19.1 - БУЏЕТСКИ ФОНД ЗА ПРОГРАМ ЛОКАЛНЕ САМОУПРАВЕ

У оквиру овог буџетског корисника извршење је у оквирима планираног обима опредељених средстава.

РАЗДЕО 20 - МИНИСТАРСТВО САОБРАЋАЈА

У оквиру овог буџетског корисника извршење је у оквирима планираног обима опредељених средстава.

ГЛАВА 20.1 - УПРАВА ЗА УТВРЂИВАЊЕ СПОСОБНОСТИ БРОДОВА ЗА ПЛОВИДБУ

У оквиру овог буџетског корисника извршење је у оквирима планираног обима опредељених средстава.

ГЛАВА 20.2 - УПРАВА ЗА ТРАНСПОРТ ОПАСНОГ ТЕРЕТА

У оквиру овог буџетског корисника извршење је у оквирима планираног обима опредељених средстава.

РАЗДЕО 21 - МИНИСТАРСТВО ГРАЂЕВИНАРСТВА И УРБАНИЗМА

У оквиру овог буџетског корисника извршење је у оквирима планираног обима опредељених средстава.

РАЗДЕО 22 - МИНИСТАРСТВО ПРАВДЕ И ДРЖАВНЕ УПРАВЕ

У оквиру овог буџетског корисника извршење је у оквирима планираног обима опредељених средстава.

ГЛАВА 22.1 - УПРАВА ЗА ИЗВРШЕЊЕ КРИВИЧНИХ САНКЦИЈА

У оквиру овог буџетског корисника, укупно извршење је веће од планираног обима опредељених средстава, због евидентираних расхода и издатака из достављеног консолидованог извештаја извршења буџета надлежног директног корисника.

РАЗДЕО 22.2 - ДИРЕКЦИЈА ЗА УПРАВЉАЊЕ ОДУЗЕТОМ ИМОВИНОМ

У оквиру овог буџетског корисника извршење је у оквирима планираног обима опредељених средстава.

РАЗДЕО 22.3 - ПРАВОСУДНА АКАДЕМИЈА

У оквиру овог буџетског корисника извршење је у оквирима планираног обима опредељених средстава.

РАЗДЕО 22.4 - БУЏЕТСКИ ФОНД ЗА НАЦИОНАЛНЕ МАЊИНЕ

У оквиру овог буџетског корисника извршење је у оквирима планираног обима опредељених средстава.

РАЗДЕО 23 - МИНИСТАРСТВО ПОЉОПРИВРЕДЕ, ШУМАРСТВА И ВОДОПРИВРЕДЕ

У оквиру овог буџетског корисника, укупно извршење је веће од планираног обима опредељених средстава, због евидентираних расхода и издатака из достављеног извештаја пројектних јединица, из примања од иностраног задужења.

ГЛАВА 23.1 - ФОНД ЗА ПОДСТИЦАЊЕ РАЗВОЈА ПОЉОПРИВРЕДЕ У РЕПУБЛИЦИ

У оквиру овог буџетског корисника извршење је у оквирима планираног обима опредељених средстава.

ГЛАВА 23.2 - УПРАВА ЗА ВЕТЕРИНУ

У оквиру овог буџетског корисника извршење је у оквирима планираног обима опредељених средстава.

ГЛАВА 23.3 - УПРАВА ЗА ЗАШТИТУ БИЉА

У оквиру овог буџетског корисника извршење је у оквирима планираног обима опредељених средстава.

ГЛАВА 23.4 - РЕПУБЛИЧКА ДИРЕКЦИЈА ЗА ВОДЕ

У оквиру овог буџетског корисника, укупно извршење је веће од планираног обима опредељених средстава, због евидентираних расхода и издатака из достављеног извештаја пројектних јединица, из примања од иностраног задужења.

ГЛАВА 23.5 - БУЏЕТСКИ ФОНД ЗА ВОДЕ РЕПУБЛИКЕ СРБИЈЕ

У оквиру овог буџетског корисника извршење је у оквирима планираног обима опредељених средстава.

ГЛАВА 23.6 - УПРАВА ЗА ШУМЕ

У оквиру овог буџетског корисника извршење је у оквирима планираног обима опредељених средстава.

ГЛАВА 23.7 - БУЏЕТСКИ ФОНД ЗА ШУМЕ РЕПУБЛИКЕ СРБИЈЕ

У оквиру овог буџетског корисника извршење је у оквирима планираног обима опредељених средстава.

ГЛАВА 23.8 - БУЏЕТСКИ ФОНД ЗА РАЗВОЈ ЛОВСТВА РЕПУБЛИКЕ СРБИЈЕ

У оквиру овог буџетског корисника извршење је у оквирима планираног обима опредељених средстава.

ГЛАВА 23.9 - ДИРЕКЦИЈА ЗА НАЦИОНАЛНЕ РЕФЕРЕНТНЕ ЛАБАРАТОРИЈЕ

У оквиру овог буџетског корисника извршење је у оквирима планираног обима опредељених средстава.

ГЛАВА 23.10 - УПРАВА ЗА АГРАРНА ПЛАЋАЊА

У оквиру овог буџетског корисника извршење је у оквирима планираног обима опредељених средстава.

ГЛАВА 23.11 - УПРАВА ЗА ПОЉОПРИВРЕДНО ЗЕМЉИШТЕ

У оквиру овог буџетског корисника извршење је у оквирима планираног обима опредељених средстава.

РАЗДЕО 24 - МИНИСТАРСТВО ПРОСВЕТЕ, НАУКЕ И ТЕХНОЛОШКОГ РАЗВОЈА

У оквиру овог буџетског корисника извршење је у оквирима планираног обима опредељених средстава.

ГЛАВА 24.1 - ОСНОВНО ОБРАЗОВАЊЕ

У оквиру овог буџетског корисника, укупно извршење је веће од планираног обима опредељених средстава, због евидентираних расхода и издатака из достављеног консолидованог извештаја извршења буџета надлежног директног корисника и због евидентираних расхода и издатака из достављеног извештаја пројектних јединица, из примања од иностраног задужења.

ГЛАВА 24.2 - СРЕДЊЕ ОБРАЗОВАЊЕ

У оквиру овог буџетског корисника, укупно извршење је веће од планираног обима опредељених средстава, због евидентираних расхода и издатака из достављеног консолидованог извештаја извршења буџета надлежног директног корисника.

ГЛАВА 24.3 - УЧЕНИЧКИ СТАНДАРД

У оквиру овог буџетског корисника, укупно извршење је веће од планираног обима опредељених средстава, због евидентираних расхода и издатака из достављеног консолидованог извештаја извршења буџета надлежног директног корисника.

ГЛАВА 24.4 - ВИШЕ И УНИВЕРЗИТЕТСКО ОБРАЗОВАЊЕ

У оквиру овог буџетског корисника, укупно извршење је веће од планираног обима опредељених средстава, због евидентираних расхода и издатака из достављеног консолидованог извештаја извршења буџета надлежног директног корисника.

ГЛАВА 24.5 - СТУДЕНТСКИ СТАНДАРД

У оквиру овог буџетског корисника, укупно извршење је веће од планираног обима опредељених средстава, због евидентираних расхода и издатака из достављеног консолидованог извештаја извршења буџета надлежног директног корисника.

ГЛАВА 24.6 - ЗАВОД ЗА УНАПРЕЂИВАЊЕ ОБРАЗОВАЊА И ВАСПИТАЊА

У оквиру овог буџетског корисника извршење је у оквирима планираног обима опредељених средстава.

ГЛАВА 24.7 - ЗАВОД ЗА ВРЕДНОВАЊЕ КВАЛИТЕТА ОБРАЗОВАЊА И ВАСПИТАЊА

У оквиру овог буџетског корисника извршење је у оквирима планираног обима опредељених средстава.

РАЗДЕО 25 - МИНИСТАРСТВО ЗДРАВЉА

У оквиру овог буџетског корисника, укупно извршење је веће од планираног обима опредељених средстава, због евидентираних расхода и издатака из достављеног извештаја пројектних јединица, из примања од иностраног задужења.

ГЛАВА 25.1 - УПРАВА ЗА БИОМЕДИЦИНУ

У оквиру овог буџетског корисника извршење је у оквирима планираног обима опредељених средстава.

ГЛАВА 25.2 - БУЏЕТСКИ ФОНД ЗА ФИНАНСИРАЊЕ ЦРВЕНОГ КРСТА СРБИЈЕ

У оквиру овог буџетског корисника извршење је у оквирима планираног обима опредељених средстава

ГЛАВА 25.3 - БУЏЕТСКИ ФОНД ЗА ПРОГРАМЕ СПРЕЧАВАЊА БОЛЕСТИ ИЗАЗВАНИХ КОНЗУМИРАЊЕМ ДУВАНА

У оквиру овог буџетског корисника извршење је у оквирима планираног обима опредељених средстава.

РАЗДЕО 26 - МИНИСТАРСТВО ЕНЕРГЕТИКЕ, РАЗВОЈА И ЗАШТИТЕ ЖИВОТНЕ СРЕДИНЕ

У оквиру овог буџетског корисника извршење је у оквирима планираног обима опредељених средстава.

ГЛАВА 26.1 - АГЕНЦИЈА ЗА ЗАШТИТУ ЖИВОТНЕ СРЕДИНЕ

У оквиру овог буџетског корисника извршење је у оквирима планираног обима опредељених средстава.

ГЛАВА 26.2 - ФОНД ЗА ЗАШТИТУ ЖИВОТНЕ СРЕДИНЕ

У оквиру овог буџетског корисника извршење је у оквирима планираног обима опредељених средстава.

РАЗДЕО 27 - МИНИСТАРСТВО КУЛТУРЕ И ИНФОРМИСАЊА

У оквиру овог буџетског корисника извршење је у оквирима планираног обима опредељених средстава.

ГЛАВА 27.1 - УСТАНОВЕ КУЛТУРЕ

У оквиру овог буџетског корисника, укупно извршење је веће од планираног обима опредељених средстава, због евидентираних расхода и издатака из достављеног консолидованог извештаја извршења буџета надлежног директног корисника.

ГЛАВА 27.2 - УПРАВА ЗА ДИГИТАЛНУ АГЕНДУ

У оквиру овог буџетског корисника извршење је у оквирима планираног обима опредељених средстава.

РАЗДЕО 28 - МИНИСТАРСТВО ПРИРОДНИХ РЕСУРСА,РУДАРСТВА И ПРОСТОРНОГ ПЛАНИРАЊА

У оквиру овог буџетског корисника, укупно извршење је веће од планираног обима опредељених средстава, због евидентираних расхода и издатака из достављеног извештаја пројектних јединица, из примања од иностраног задужења.

ГЛАВА 28.1 - АГЕНЦИЈА ЗА ЗАШТИТУ ЖИВОТНЕ СРЕДИНЕ

У оквиру овог буџетског корисника извршење је у оквирима планираног обима опредељених средстава.

ГЛАВА 28.2 - ФОНД ЗА ЗАШТИТУ ЖИВОТНЕ СРЕДИНЕ

У оквиру овог буџетског корисника извршење је у оквирима планираног обима опредељених средстава.

РАЗДЕО 29 - МИНИСТАРСТВО РАДА,ЗАПОШЉАВАЊА И СОЦИЈАЛНЕ ПОЛИТИКЕ

У оквиру овог буџетског корисника, укупно извршење је веће од планираног обима опредељених средстава, због евидентираних расхода и издатака из достављеног консолидованог извештаја извршења буџета надлежног директног корисника.

ГЛАВА 29.1 - ИНСПЕКТОРАТ ЗА РАД

У оквиру овог буџетског корисника извршење је у оквирима планираног обима опредељених средстава.

ГЛАВА 29.2 - БУЏЕТСКИ ФОНД ЗА ПРОГРАМЕ ЗАШТИТЕ И УНАПРЕЂЕЊА ПОЛОЖАЈА ОСОБА СА ИНВАЛИДИТЕТОМ

У оквиру овог буџетског корисника извршење је у оквирима планираног обима опредељених средстава.

ГЛАВА 29.3 - БУЏЕТСКИ ФОНД ЗА ПРОГРАМЕ СОЦИЈАЛНО - ХУМАНИТАРНИХ ОРГАНИЗАЦИЈА

У оквиру овог буџетског корисника извршење је у оквирима планираног обима опредељених средстава.

ГЛАВА 29.4 - БУЏЕТСКИ ФОНД ЗА УСТАНОВЕ СОЦИЈАЛНЕ ЗАШТИТЕ

У оквиру овог буџетског корисника извршење је у оквирима планираног обима опредељених средстава.

ГЛАВА 29.5 - УПРАВА ЗА БЕЗБЕДНОСТ И ЗДРАВЉЕ НА РАДУ

У оквиру овог буџетског корисника извршење је у оквирима планираног обима опредељених средстава.

ГЛАВА 29.6 - УПРАВА ЗА РОДНУ РАВНОПРАВНОСТ

У оквиру овог буџетског корисника извршење је у оквирима планираног обима опредељених средстава.

ГЛАВА 29.7 - УСТАНОВЕ ЗА РЕГИСТАР ОБАВЕЗНОГ СОЦИЈАЛНОГ ОСИГУРАЊА И ОСТВАРИВАЊЕ ПРАВА ЗАПОСЛЕНИХ ИЗ РАДНОГ ОДНОСА

У оквиру овог буџетског корисника извршење је у оквирима планираног обима опредељених средстава.

ГЛАВА 29.8 - БУЏЕТСКИ ФОНД ЗА ПРОФЕСИОНАЛНУ РЕХАБИЛИТАЦИЈУ И ПОДСТИЦАЊЕ ЗАПОШЉАВАЊА ОСОБА СА ИНВАЛИДИТЕТОМ

У оквиру овог буџетског корисника извршење је у оквирима планираног обима опредељених средстава.

РАЗДЕО 30 - МИНИСТАРСТВО ОМЛАДИНЕ И СПОРТА

У оквиру овог буџетског корисника извршење је у оквирима планираног обима опредељених средстава.

ГЛАВА 30.1 - БУЏЕТСКИ ФОНД ЗА ФИНАНСИРАЊЕ СПОРТА

У оквиру овог буџетског корисника извршење је у оквирима планираног обима опредељених средстава.

ГЛАВА 30.2 - АНТИДОПИНГ АГЕНЦИЈА РЕПУБЛИКЕ СРБИЈЕ

У оквиру овог буџетског корисника, укупно извршење је веће од планираног обима опредељених средстава, због евидентираних расхода и издатака из достављеног консолидованог извештаја извршења буџета надлежног директног корисника.

ГЛАВА 30.3 - УСТАНОВЕ У ОБЛАСТИ ФИЗИЧКЕ КУЛТУРЕ

У оквиру овог буџетског корисника, укупно извршење је веће од планираног обима опредељених средстава, због евидентираних расхода и издатака из достављеног консолидованог извештаја извршења буџета надлежног директног корисника.

ГЛАВА 30.4 - ФОНД ЗА МЛАДЕ ТАЛЕНТЕ

У оквиру овог буџетског корисника извршење је у оквирима планираног обима опредељених средстава.

РАЗДЕО 31 - МИНИСТАРСТВО СПОЉНЕ И УНУТРАШЊЕ ТРГОВИНЕ И ТЕЛЕКОМУНИКАЦИЈА

У оквиру овог буџетског корисника извршење је у оквирима планираног обима опредељених средстава.

ГЛАВА 31.1 - УПРАВА ЗА ДИГИТАЛНУ АГЕНДУ

У оквиру овог буџетског корисника извршење је у оквирима планираног обима опредељених средстава.

РАЗДЕО 32 - БЕЗБЕДНОСНО-ИНФОРМАТИВНА АГЕНЦИЈА

У оквиру овог буџетског корисника извршење је у оквирима планираног обима опредељених средстава.

РАЗДЕО 33 - РЕПУБЛИЧКИ СЕКРЕТАРИЈАТ ЗА ЗАКОНОДАВСТВО

У оквиру овог буџетског корисника извршење је у оквирима планираног обима опредељених средстава.

РАЗДЕО 34 - РЕПУБЛИЧКИ ЗАВОД ЗА СТАТИСТИКУ

У оквиру овог буџетског корисника извршење је у оквирима планираног обима опредељених средстава.

РАЗДЕО 35 - РЕПУБЛИЧКИ ХИДРОМЕТЕОРОЛОШКИ ЗАВОД

У оквиру овог буџетског корисника извршење је у оквирима планираног обима опредељених средстава.

РАЗДЕО 36 - РЕПУБЛИЧКИ ГЕОДЕТСКИ ЗАВОД

У оквиру овог буџетског корисника, укупно извршење је веће од планираног обима опредељених средстава, због евидентираних расхода и издатака из достављеног извештаја пројектних јединица, из примања од иностраног задужења.

РАЗДЕО 37 - РЕПУБЛИЧКИ СЕИЗМОЛОШКИ ЗАВОД

У оквиру овог буџетског корисника извршење је у оквирима планираног обима опредељених средстава.

РАЗДЕО 38 - РЕПУБЛИЧКА ДИРЕКЦИЈА ЗА ИМОВИНУ РЕПУБЛИКЕ СРБИЈЕ

У оквиру овог буџетског корисника извршење је у оквирима планираног обима опредељених средстава.

РАЗДЕО 39 - ЦЕНТАР ЗА РАЗМИНИРАЊЕ

У оквиру овог буџетског корисника извршење је у оквирима планираног обима опредељених средстава.

РАЗДЕО 40 - ЗАВОД ЗА ИНТЕЛЕКТУАЛНУ СВОЈИНУ

У оквиру овог буџетског корисника извршење је у оквирима планираног обима опредељених средстава

РАЗДЕО 41 - ДИРЕКЦИЈА ЗА ВОДНЕ ПУТЕВЕ

У оквиру овог буџетског корисника извршење је у оквирима планираног обима опредељених средстава.

РАЗДЕО 42 - ЗАВОД ЗА СОЦИЈАЛНО ОСИГУРАЊЕ

У оквиру овог буџетског корисника извршење је у оквирима планираног обима опредељених средстава.

РАЗДЕО 43 - СРПСКА АКАДЕМИЈА НАУКА И УМЕТНОСТИ

У оквиру овог буџетског корисника, укупно извршење је веће од планираног обима опредељених средстава, због евидентираних расхода и издатака из достављеног консолидованог извештаја извршења буџета надлежног директног корисника.

РАЗДЕО 44 - УПРАВА ЗА ЈАВНЕ НАБАВКЕ

У оквиру овог буџетског корисника извршење је у оквирима планираног обима опредељених средстава.

РАЗДЕО 45 - РЕПУБЛИЧКА КОМИСИЈА ЗА ЗАШТИТУ ПРАВА У ПОСТУПЦИМА ЈАВНИХ НАБАВКИ

У оквиру овог буџетског корисника извршење је у оквирима планираног обима опредељених средстава.

РАЗДЕО 46 - КОМИСИЈА ЗА ИСПИТИВАЊЕ ОДГОВОРНОСТИ ЗА КРШЕЊЕ ЉУДСКИХ ПРАВА

У оквиру овог буџетског корисника извршење је у оквирима планираног обима опредељених средстава.

РАЗДЕО 47 - АГЕНЦИЈА ЗА ЕНЕРГЕТСКУ ЕФИКАСНОСТ

У оквиру овог буџетског корисника извршење је у оквирима планираног обима опредељених средстава.

РАЗДЕО 48 - КОМЕСАРИЈАТ ЗА ИЗБЕГЛИЦЕ

У оквиру овог буџетског корисника извршење је у оквирима планираног обима опредељених средстава.

РАЗДЕО 49 - АГЕНЦИЈА ЗА БОРБУ ПРОТИВ КОРУПЦИЈЕ

У оквиру овог буџетског корисника извршење је у оквирима планираног обима опредељених средстава.

РАЗДЕО 50 - ДИРЕКЦИЈА ЗА ЖЕЛЕЗНИЦЕ

У оквиру овог буџетског корисника извршење је у оквирима планираног обима опредељених средстава.

РАЗДЕО 51 - РЕПУБЛИЧКА АГЕНЦИЈА ЗА МИРНО РЕШАВАЊЕ РАДНИХ СПОРОВА

У оквиру овог буџетског корисника извршење је у оквирима планираног обима опредељених средстава.

РАЗДЕО 52 - УПРАВА ЗА ЗАЈЕДНИЧКЕ ПОСЛОВЕ РЕПУБЛИЧКИХ ОРГАНА

У оквиру овог буџетског корисника извршење је у оквирима планираног обима опредељених средстава.

РАЗДЕО 53 - УПРАВНИ ОКРУЗИ

Извршење је у оквирима обима опредељених средстава, и то за следеће управне округе:

- 53.1 - Севернобачки управни округ
- 53.2 - Средњобанатски управни округ
- 53.3 - Севернобанатски управни округ
- 53.4 - Јужнобанатски управни округ
- 53.5 - Западнобачки управни округ
- 53.6 - Сремски управни округ
- 53.7 - Јужнобачки управни округ
- 53.8 - Мачвански управни округ
- 53.9 - Колубарски управни округ
- 53.10 - Подунавски управни округ
- 53.11 - Браничевски управни округ
- 53.12 - Шумадијски управни округ
- 53.13 - Поморавски управни округ
- 53.14 - Борски управни округ
- 53.15 - Зајечарски управни округ
- 53.16 - Златиборски управни округ
- 53.17 - Моравички управни округ
- 53.18 - Рашки управни округ
- 53.19 - Расински управни округ
- 53.20 - Нишавски управни округ
- 53.21 - Топлички управни округ
- 53.22 - Пиротски управни округ

- 53.23 - Јабланички управни округ**
- 53.24 - Пчињски управни округ**
- 53.25 - Косовски управни округ**
- 53.26 - Пећки управни округ**
- 53.27 - Призренски управни округ**
- 53.28 - Косовско-митровачки управни округ**
- 53.29 - Косовско-поморавски управни округ**

РАЗДЕО 54 - РЕПУБЛИЧКА ДИРЕКЦИЈА ЗА РОБНЕ РЕЗЕРВЕ

У оквиру овог буџетског корисника извршење је у оквирима планираног обима опредељених средстава.

БУЏЕТСКИ КОРИСНИЦИ КОЈИ СУ ПРЕСТАЛИ СА РАДОМ

РАЗДЕО 55a - МИНИСТАРСТВО ЕКОНОМИЈЕ И РЕГИОНАЛНОГ РАЗВОЈА

У оквиру овог буџетског корисника, укупно извршење је веће од планираног обима опредељених средстава, због евидентираних расхода и издатака из достављеног извештаја пројектних јединица, из примања од иностраног задужења.

ГЛАВА 55a.1 - ДИРЕКЦИЈА ЗА МЕРЕ И ДРАГОЦЕНЕ МЕТАЛЕ

У оквиру овог буџетског корисника извршење је у оквирима планираног обима опредељених средстава.

ГЛАВА 55a.2 - УСТАНОВА У ОБЛАСТИ СТАНДАРДИЗАЦИЈЕ

У оквиру овог буџетског корисника извршење је у оквирима планираног обима опредељених средстава.

ГЛАВА 55a.3 - БУЏЕТСКИ ФОНД ЗА ПРОФЕСИОНАЛНУ РЕХАБИЛИТАЦИЈУ И ПОДСТИЦАЊЕ ЗАПОШЉАВАЊА ОСОБА СА ИНВАЛИДИТЕТОМ

У оквиру овог буџетског корисника извршење је у оквирима планираног обима опредељених средстава.

ГЛАВА 55a.4 - УСТАНОВА У ОБЛАСТИ АКРЕДИТАЦИЈЕ

У оквиру овог буџетског корисника извршење је у оквирима планираног обима опредељених средстава.

РАЗДЕО 55.6 - МИНИСТАРСТВО ЗА ИНФРАСТРУКТУРУ И ЕНЕРГЕТИКУ

У оквиру овог буџетског корисника, укупно извршење је веће од планираног обима опредељених средстава, због евидентираних расхода и издатака из достављеног извештаја пројектних јединица, из примања од иностраног задужења.

ГЛАВА 556.1 - УПРАВА ЗА УТВРЂИВАЊЕ СПОСОБНОСТИ БРОДОВА ЗА ПЛОВИДБУ

У оквиру овог буџетског корисника извршење је у оквирима планираног обима опредељених средстава.

РАЗДЕО 55.в - МИНИСТАРСТВО ЗА КОСОВО И МЕТОХИЈУ

У оквиру овог буџетског корисника извршење је у оквирима планираног обима опредељених средстава.

РАЗДЕО 55.г - МИНИСТАРСТВО ЗА ЉУДСКА И МАЊИНСКА ПРАВА, ДРЖАВНУ УПРАВУ И ЛОКАЛНУ САМОУПРАВУ

У оквиру овог буџетског корисника извршење је у оквирима планираног обима опредељених средстава.

ГЛАВА 55г.1 - УПРАВА ЗА ЉУДСКА И МАЊИНСКА ПРАВА

У оквиру овог буџетског корисника извршење је у оквирима планираног обима опредељених средстава.

ГЛАВА 55г.3 - БУЏЕТСКИ ФОНД ЗА ПРОГРАМ ЛОКАЛНЕ САМОУПРАВЕ

У оквиру овог буџетског корисника извршење је у оквирима планираног обима опредељених средстава

РАЗДЕО 55д - МИНИСТАРСТВО ВЕРА И ДИЈАСПОРЕ

У оквиру овог буџетског корисника извршење је у оквирима планираног обима опредељених средстава

ГЛАВА 55г.1 - БУЏЕТСКИ ФОНД ЗА ДИЈАСПОРУ И СРБЕ У РЕГИОНУ

У оквиру овог буџетског корисника извршење је у оквирима планираног обима опредељених средстава

РАЗДЕО 55ђ - ДИРЕКЦИЈА ЗА РЕСТИТУЦИЈУ

У оквиру овог буџетског корисника извршење је у оквирима планираног обима опредељених средстава.

РАЗДЕО 55е - КАБИНЕТ ПРВОГ ПОТПРЕДСЕДНИКА ВЛАДЕ - ЗАМЕНИКА ПРЕДСЕДНИКА ВЛАДЕ

У оквиру овог буџетског корисника извршење је у оквирима планираног обима опредељених средстава.

РАЗДЕО 55.ж - КАБИНЕТ ПОТПРЕДСЕДНИКА ВЛАДЕ – за европске интеграције

У оквиру овог буџетског корисника извршење је у оквирима планираног обима опредељених средстава.

РАЗДЕО 55.з - КАБИНЕТ ПОТПРЕДСЕДНИКА ВЛАДЕ - за привреду и регионални развој

У оквиру овог буџетског корисника извршење је у оквирима планираног обима опредељених средстава.

РАЗДЕО 55.и - КАБИНЕТ ПОТПРЕДСЕДНИКА ВЛАДЕ - за социјалну политику друштвене делатности

У оквиру овог буџетског корисника извршење је у оквирима планираног обима опредељених средстава.

7) ИЗВЕШТАЈ О ПРИМЉЕНИМ ДОНАЦИЈАМА И КРЕДИТИМА, ДОМАЋИМ И ИНОСТРАНИМ И ИЗВРШЕНИМ ОТПЛАТАМА ДУГОВА У ТОКУ 2012. ГОДИНЕ

7.1. ИЗВЕШТАЈ О ПРИМЉЕНИМ ДОНАЦИЈАМА

Министарство финансија и привреде - Сектор за уговарање и финансирање програма из средстава ЕУ, доставило је Извештај о примљеним донацијама у 2012. години и то о донацијама за које је Министарство финансија и привреде тражило отварање девизних рачуна код Народне банке Србије у своје име, а за рачун корисника донације, као и посредовало приликом конверзије донаторских средстава са поменутих рачуна искључиво на захтев корисника донације, при чему се наведена средства уплаћују на рачун 840-29550845-64 - Донације у корист нивоа Републике Србије и то на разделе корисника донација - односно њихове евиденционе рачуне.

Табела - Извештај о примљеним донацијама у току 2012. године преко девизних рачуна отворених код Народне банке Србије у име Министарства финансија и привреде, а за рачун корисника донације

Донатор	Корисник	Конвертовано у току 2012.
Влада Краљевине Норвешке	Агенција за борбу против корупције	8.730.002,77
Влада краљевине Норвешке	Агенција за заштиту животне средине	89.672.297,96
Европска комисија	Генерални секретаријат председника републике	742.380,35
Светска банка	Дирекција за имовину РС	853.537,59
Европска комисија	Канцеларија за европске интеграције	40.540.523,91
Европска комисија	Министарство унутрашњих послова	3.844.001,59
SEENECO	Министарство економије и регионалног развоја	682.549,77
Министарство за животну средину, копно и море	Министарство животне средине, рударства и просторног планирања	13.490.454,31

Републике Италије		
Европска комисија	Министарство за инфраструктуру и енергетику	1.633.333,50
Глобал фонд	Министарство здравља	228.004.638,34
Европска комисија	Министарство културе, информисања и информационог друштва	510.079,90
Организација за храну и пољопривреду (ФАО)	Министарство пољопривреде, трговине, шумарства и водопривреде	2.136.706,81
Организација за храну и пољопривреду (ФАО)	Министарство пољопривреде, шумарства и водопривреде	8.255.365,43
Светска банка	Министарство правде	19.962.150,70
Светска банка	Министарство правде и државне управе	1.620.600,00
Европска инвестициона банка	Министарство просвете и науке	1.044.978,30
Унеско	Министарство просвете и науке	573.491,29
Фонд за образовање Рома	Министарство просвете и науке	2.885.122,58
Европска инвестициона банка	Министарство просвете, науке и технолошког развоја	16.662.920,85
Влада краљевине Норвешке	Министарство рада и социјалне политике	14.327.924,50
Европска комисија	Министарство рада и социјалне политике	14.109.792,06
Европска комисија	Министарство рада, запошљавања и социјалне политике	4.345.083,40
Влада Краљевине Норвешке	Министарство рада, запошљавања и социјалне политике	5.745.863,98
Европска комисија	Министарство саобраћаја	1.143.443,00
Фонд за институционални развој Светске банке IDF	Републичка дирекција за имовину Републике Србије	642.080,40
Шведска Агенција за међународну развојну сарадњу СИДА	Републички завод за статистику	14.548.717,20
Европска комисија	Републички завод за статистику	2.433.384.900,66
United Nations Office of Drugs and Crime	Републички завод за статистику	3.463.491,38
Европска комисија	Републички хидрометеоролошки завод РС	9.001.010,12
Европска комисија	Министарство финансија и привреде - Управа Царина	10.610.412,42
УКУПНО		2.953.167.855,07

Табела - Извештај о примљеним донацијама на основу уплата на евиденционе рачуне директних корисника и из консолидованих извештаја

Редни број	Назив корисника донације	Износ примљених донација	Извор
А	Директни корисници буџетских средстава		

Редни број	Назив корисника донације	Износ примљених донација	Извор
1	Служба координационог тела Србије за општине Прешево, Бујановац и Медвеђу	4.601.877,13	5
2	Канцеларија за сарадњу са цивилним друштвом	1.866.804,80	5
3	Канцеларија за људска и мањинска права	11.376.683,24	5
4	Управа за људска и мањинска права	4.365.996,94	5
5	Министарство финансија и привреде	708.897,00	5
6	Управа царина	10.603.835,35	5
7	Министарство унутрашњих послова	3.844.001,59	5
8	Управа за аграрна плаћања	6.118.452,46	5
9	Министарство културе и информисања	9.413.343,42	5
10	Министарство за инфраструктуру и енергетику	2.224.460,27	5
11	Министарство рада, запошљавања и социјалне политике	38.528.663,94	5
12	Министарство природних ресурса, рударства и просторног планирања	13.348.886,00	
13	Агенција за заштиту животне средине	87.761.602,15	5
14	Министарство саобраћаја	1.947.747,63	5
15	Министарство енергетике, развоја и заштите животне средине	1.237.112,40	5
16	Агенција за заштиту животне средине	1.910.695,83	5
17	Државна ревизорска институција	22.132.651,24	5
18	Безбедносно информативна агенција	1.330.200,00	5
19	Канцеларија за европске интеграције	43.145.076,08	5
20	Повереник за информације од јавог значаја и заштиту података о личности	4.943.388,45	5
21	Заштитник грађана	6.967.095,16	5
22	Агенција за борбу против корупције	8.732.087,50	5
23	Повереник за заштиту равноправности	7.402.177,50	5
24	Председник републике	742.380,35	6
25	Министарство правде и државне управе	21.683.777,36	6
26	Правосудна академија	20.484.148,14	6
27	Министарство финансија и привреде	1.893.189,02	6
28	Министарство пољопривреде, шумарства и водопривреде	536.993,84	6
29	Управа за аграрна плаћања	4.273.619,78	6
30	Министарство здравља	236.364.726,87	6
31	Дирекција за водне путеве	2.989.889,86	6
32	Министарство економије и регионалног развоја	337.678,26	6
33	Министарство рада, запошљавања и социјалне политике	9.066.112,00	6
34	Управа за родну равноправност	34.418.780,09	6
35	Министарство просвете, науке и технолошког развоја	460.968.622,42	6
36	Министарство регионалног развоја и локалне самоуправе	464.785,62	6
37	Министарство енергетике развоја и заштите животне средине	26.931,48	6
38	Државна ревизорска институција	390.997,66	6

Редни број	Назив корисника донације	Износ примљених донација	Извор
39	Републички завод за статистику	1.253.490.219,89	6
40	Републички хидрометеоролошки завод	9.001.010,12	6
41	Републичка дирекција за имовину Републике Србије	1.495.617,99	6
42	Комесаријат за избеглице	26.513.161,40	6
43	Јужнобачки управни округ	116.877,24	6
44	Заштитник грађана	4.448.546,74	6
45	Повереник за заштиту равнправности	669.600,00	6
46	Завод за интелектуалну својину	3.367.096,88	6
А	Укупно директни корисници буџетских средстава	2.388.256.499,09	
Б.	Укупно индиректни корисници буџетских средстава - из консолидованих извештаја	2.826.242.000,00	
	Укупно А + Б	5.214.498.499,09	

7.2. ИЗВЕШТАЈ О ПРИМЉЕНИМ КРЕДИТИМА, ДОМАЋИМ И ИНОСТРАНИМ И ИЗВРШЕНИМ ОТПЛАТАМА ДУГОВА У ТОКУ 2012. ГОДИНЕ

І ДИРЕКТНЕ ОБАВЕЗЕ

ДИРЕКТНЕ ОБАВЕЗЕ – УНУТРАШЊИ ДУГ СТАЊЕ ДУГА И ОТПЛАТЕ ТОКОМ 2012. ГОДИНЕ

ДРЖАВНЕ ХАРТИЈЕ ОД ВРЕДНОСТИ

Ради финансирања буџетског дефицита и рефинансирања јавног дуга Република Србија је у 2012. години наставила са емитовањем и аукцијском примарном продајом краткорочних државних записа, као и дугорочних финансијских инструмената дисконтног типа: педесеттронеделјних, осамнаестомесечних и двадесетчетворомесечних државних записа Републике Србије. Током 2012. године, у циљу продужења рочности државних хартија од вредности и повећања учешћа динарског јавног дуга, настављено је са увођењем нових дугорочнијих инструмената у динарима: петогодишња динарска обвезница са купоном први пут је емитована у јануару 2012. године. У циљу диверсификације дуга у августу 2012. године емитована је двогодишња амортизациона обвезница са купоном везаним за референтну каматну стопу Народне банке Србије. Република Србија је у 2012. години емитовала и трогодишњу и десетогодишњу купонску обвезницу индексирану на референтни индекс потрошачких цена. Поред динарских емитоване су и државне хартије од вредности деноминоване у еврима: педесеттронеделјне и осамнаестомесечне дисконтне хартије од вредности и двогодишња купонска обвезница.

Краткорочне државне хартије од вредности

Примања буџета у 2012. години по основу реализованих краткорочних државних хартија од вредности (државних записа Републике Србије чија је рочност до годину дана) деноминованих у динарима била су 56.670.432.386,61 динара, док је отплата главнице дуга по овом основу износила 67.899.551.442,70 динара, а отплата камата 4.211.248.557,30 динара.

Стање јавног дуга 31. децембра 2012. године по основу ове категорије државних записа Републике Србије, исказано по номиналној вредности, износило је 28.635.880.000,00 динара.

Дугорочне државне хартије од вредности деноминване у динарима

Када су дугорочни финансијски инструменти у питању, у 2012. години буџетска примања износила су 244.820.764.990,75 динара, отплата главнице дуга 124.247.304.641,84 динара, а отплата камата 22.821.225.104,61 динара.

Стање јавног дуга дугорочних државних хартија од вредности деноминваних у динарима на дан 31. децембар 2012. године износило је 342.114.668.794,00 динара и састоји се од педесеттронедельних, осамнаестомесечних и двадесетчетворомесечних државних записа Републике Србије дисконтног типа, трогодишњих и петогодишњих државних обвезница купонског типа, амортизационе обвезнице са купоном везаним за референтну каматну стопу Народне банке Србије и купонских обвезница индексираних на референтни индекс потрошачких цена, исказаних по вредности која је једнака номиналној вредности коригованој за стопу раста инфлације.

Дугорочне државне хартије од вредности деноминване у еврима

Република Србија, емитовала је у 2012. години државне хартије од вредности деноминване у еврима, и то педесеттронедельне и осамнаестомесечне државне записе дисконтног типа, с једне и двогодишње купонске обвезнице, с друге стране.

Буџетска примања по основу ових финансијских инструмената у 2012. години износила су 555.037.883,54 евра. Отплата главнице дуга 191.174.000,00 евра, док је по основу доспелих камата исплаћено 23.085.938,50 евра.

Стање јавног дуга дугорочних државних хартија од вредности деноминваних у еврима на дан 31. децембар 2012. године износило је 943.724.000,00 евра (односно 107.318.688.949,20 динара, према средњем курсу на дан 31.12.2012. године).

ПРЕУЗЕТЕ ОБАВЕЗЕ ПО ОСНОВУ НЕИСПЛАЋЕНИХ ПЕНЗИЈА

Законом о јавном дугу Републике Србије по основу преузимања обавеза Републичког фонда за пензијско и инвалидско осигурање запослених насталих по основу неисплаћених пензија и новчаних накнада („Службени гласник РС“, број 85/05), и Законом о изменама и допунама Закона о јавном дугу Републике Србије по основу преузимања обавеза Републичког фонда за пензијско и инвалидско осигурање запослених насталих по основу неисплаћених пензија и новчаних накнада („Службени гласник РС“, број 115/05) Република Србија преузела је као јавни дуг Републике обавезе Републичког фонда за пензијско и инвалидско осигурање запослених по основу неисплаћених пензија и новчаних накнада, у укупном износу до 23.500.000.000,00 динара. То је дуг у висини 1,5 неисплаћене пензије који је настао пре 2000. године. У јануару 2007. отплаћена је четврта рата по основу овог дуга у износу од 4.125.138.778,82 динара, а у децембру 2007. године пета рата у износу од 4.419.849.918,80 динара.

Стање јавног дуга по овом основу на дан 31. децембар 2008. године било је 754.639.283,80 динара, а 31. децембра 2009. године 728.609.975,99 динара. У 2009. години пренето је на захтев Фонда 26.029.307,81 динара по основу извршених отплата главнице дуга, а 2.455.084,32 динара по основу отплаћених камата (укупно 28.484.392,13 динара).

У 2010., 2011. и 2012. години није било отплате дуга, тако да је стање јавног дуга на дан 31.12.2012. године по овом основу остало непромењено у односу на 31.12.2009. године: 728.609.975,99 динара.

Законом о јавном дугу Републике Србије по основу преузимања обавеза Републичког фонда за пензијско и инвалидско осигурање пољопривредника насталих по основу неисплаћених пензија и новчаних накнада („Службени гласник РС“, број 85/05) и Законом о изменама и допунама Закона о јавном дугу Републике Србије по основу преузимања обавеза Републичког фонда за пензијско и инвалидско осигурање пољопривредника насталих по основу неисплаћених пензија и новчаних накнада („Службени гласник РС“, број 115/05), Република Србија преузела је као јавни дуг Републике обавезе Републичког фонда за пензијско и инвалидско осигурање пољопривредника по основу неисплаћених пензија и новчаних накнада, у укупном износу до 20.000.000.000,00 динара. То је дуг у висини од 20,5 неисплаћених пензија који је настао пре 2000. године.

У току 2012. године исплаћено је по основу главнице 287.396.999,54 динара, тако да је стање јавног дуга на дан 31.12.2012. године износило 2.720.920.279,72 динара.

СТАРА ДЕВИЗНА ШТЕДЊА

Законом о регулисању јавног дуга СРЈ по основу девизне штедње грађана („Службени лист СРЈ“, број 36/02 и „Службени гласник РС“, број 80/04) Република Србија и Република Црна Гора преузеле су обавезе СРЈ по основу девизне штедње грађана. Учешће појединих република у укупном дугу одређено је сразмерно висини девизне штедње грађана чије је пребивалиште на територији тих република и по утврђеном основу емитоване су обвезнице старе девизне штедње.

У току 2012. године исплаћено је по основу обвезница старе девизне штедње грађана (отплата главнице и унапред обрачунате и приписане камате) 267.613.393,07 евра (укључени и дисконти обрачунати поводом исплата обвезница пре рока њиховог доспећа).

Стање дуга према грађанима на дан 31.12.2012. било је 1.867.095.227,51 евра (односно 212.322.895.210,55 динара, према средњем курсу на дан 31.12.2012. године).

Током 2012. године исплаћено је по основу члана 16. Закона („стара девизна штедња - банке“) 7.430.360,92 евра, а по основу члана 31. Закона („стара девизна штедња - НБС“) 47.919.340,93 динара.

Стање јавног дуга у категорији „стара девизна штедња - банке“ на дан 31.12.2012. године било је 37.932.735,62 евра (односно 4.313.646.209,06 динара, према средњем курсу на дан 31.12.2012. године), а у категорији „стара девизна штедња - НБС“ 244.633.026,22 динара.

ЗАЈАМ ЗА ПРИВРЕДНИ РАЗВОЈ

Законом о регулисању обавеза Републике Србије по основу зајма за привредни развој („Службени гласник РС“, број 43/04) уређују се начин и услови измирења обавезе Републике Србије које су настале прикупљањем наменске девизне штедње и издавањем обвезница које гласе на страна средства плаћања по основу зајма расписаног у складу са Законом за привредни развој у СРС („Службени гласник СРС“, бр. 25/89, 49/89, 56/89, 57/89, 9/90 и 32/90 и „Службени гласник РС“ број 5/91).

Укупна обавеза Републике Србије утврђена је на износ од 56.000.000,00 евра. До 31. децембра 2006. године укупно је конвертовано 49.008.942,71 евра потраживања у обвезнице Републике Србије.

Током 2012. године исплаћено је по основу главнице и приписане камате 170.000,00 евра. Стање јавног дуга на дан 31.12.2012. године било је 7.846.007,44 евра (односно 892.234.627,86 динара, према средњем курсу на дан 31.12.2012. године).

ДУГОРОЧАН КРЕДИТ КОМЕРЦИЈАЛНЕ БАНКЕ А.Д. БЕОГРАД

Дугорочан кредит Комерцијалне банке а.д. Београд одобрен Републици Србији ради финансирања прибављања непокретности у својину Републике Србије за потребе Министарства спољних послова - Мисије Републике Србије при Европској унији и Амбасаде Републике Србије у Бриселу - Белгија, потписан је 17. јануара 2008. године, а повучен 28. фебруара 2008. године у динарској противвредности 12.500.000,00 евра.

У 2012. години отплата главнице износила је 1.785.714,28 евра, а издаци по основу камата били су 236.845,29 евра у динарској противвредности.

Стање дуга на дан 31.12.2012. године је 9.821.428,58 евра у динарској противвредности (односно 1.116.876.161,69 динара, према средњем курсу на дан 31.12.2012. године).

ДУГОРОЧАН КРЕДИТ НУРО ALPE-ADRIA BANK АД БЕОГРАД

Дугорочан кредит Нуро Alpe-Adria Bank а.д. Београд одобрен Републици Србији у сврху финансирања реализације 25. летње Универзијаде у Београду 2009. године, потписан је 27.03.2009. године, а повучен 31.03.2009. године у вредности од 1.500.000,00 динара.

Отплата главнице дуга у 2012. години била је 500.000.000,00 динара; издаци по основу камате износили су 85.362.222,22 динара. Стање дуга на дан 31.12.2012. године је 250.000.000,00 динара.

ДУГОРОЧАН ДЕВИЗНИ КРЕДИТ ВОЈВОЂАНСКЕ БАНКЕ а.д. НОВИ САД

Уговор о дугорочном кредиту Војвођанске банке а.д. Нови Сад, одобрен Републици Србији за финансирање буџетског дефицита и рефинансирање дуга Републике Србије, потписан је 28. октобра 2009. године, а кредит је повучен 29. октобра 2009. године у вредности од 20.000.000,00 евра.

У 2012. години отплата главнице дуга износила је 5.000.000,00 евра; на име камата исплаћено је 651.800,60 евра. Стање јавног дуга на дан 31.12.2012. године је 10.000.000,00 евра (односно 1.137.183.000,00 динара, према средњем курсу на дан 31.12.2012. године).

СРЕДЊОРОЧАН ДЕВИЗНИ КРЕДИТ ALPHA BANK СРБИЈА А.Д.

Уговор о средњорочном кредиту Alpha Bank Србија а.д, одобрен Републици Србији за финансирање буџетског дефицита и рефинансирање дуга Републике Србије, потписан је 28. октобра 2009. године, а кредит је повучен 4. новембра 2009. године у вредности од 30.000.000,00 евра.

Отплата главнице дуга у 2012. години износила је 7.500.000,00 евра, а отплата камата 1.046.256,18 евра. Стање јавног дуга на дан 31.12.2012. године је 15.000.000,00 евра (1.705.774.500,00 динара, према средњем курсу на дан 31.12.2012. године).

ДУГОРОЧАН ДЕВИЗНИ КРЕДИТ PIRAEUS BANK БЕОГРАД А.Д.

Уговор о дугорочном кредиту Piraeus Bank Београд а.д, одобреном Републици Србији за финансирање буџетског дефицита и рефинансирање дуга Републике Србије, потписан је 20. новембра 2009. године, а кредит је повучен 26. новембра 2009. године у вредности од 39.600.000,00 евра.

Отплата главнице дуга у 2012. години износила је 10.000.000,00 евра, а отплата камата 1.401.030,83 евра. Стање јавног дуга на дан 31.12.2012. године је 20.000.000,00 евра (2.274.366.000,00 динара, према средњем курсу на дан 31.12.2012. године).

Кредит EUROBANK EFG а.д. Београд

Уговор о кредитном аранжману у вредности од 25.000.000,00 USD, закључен је 25.02.2010. године ради финансирања пројекта Министарства за науку и технолошки развој Републике Србије за управљање нуклеарним објектима у Србији, а кредит је у целини повучен 25.03.2010. године. Повучено је 25.000.000,00 америчких долара.

Отплата главнице дуга у 2012. години износила је 5.882.352,96 америчких долара. На име камата исплаћено је 896.159,86 америчких долара. Стање јавног дуга на дан 31.12.2012. године је 13.235.294,10 америчких долара (1.140.568.673,23 динара).

Кредит ВОЈВОЂАНСКЕ БАНКЕ А.Д. Нови Сад – 2

Уговор о кредиту 05 Број 420-2741/2010-1 за финансирање буџетског дефицита и рефинансирање дуга Републике Србије потписан је 20.04.2010. године, а кредит је у целини - у износу од 20.000.000,00 евра - повучен 28.04.2010. године.

Отплата главнице дуга у 2012. години износила је 5.000.000,04 евра. Отплаћено је на име камате 670.374,26 евра. Стање јавног дуга на дан 31.12.2012. године је 11.666.666,60 евра (односно 1.326.713.492,42 динара, према средњем курсу на дан 31.12.2012. године).

Кредит BANCA INTESA а.д. Београд

Уговор о кредиту бр. 00-511-0000220.9 за финансирање буџетског дефицита и рефинансирање дуга Републике Србије потписан је 14.12.2010. године, а кредит је у целини (38.892.000,00 евра) повучен 20.12.2010. године.

Отплата главнице дуга у 2012. години износила је 9.723.000,00 евра. Отплаћено је на име камате 2.284.462,96 евра. Стање јавног дуга на дан 31.12.2012. године је 29.169.000,00 евра (3.317.049.092,70 динара, према средњем курсу на дан 31.12.2012. године).

Кредит RAIFFEISEN BANK а.д. Beograd

Уговор о кредиту бр. 265-0000000034254-65 за финансирање буџетског дефицита и рефинансирање дуга Републике Србије потписан је 14.12.2010 године, а кредит је у целини (38.892.000,00 евра) повучен 20.12.2010. године.

Отплата главнице дуга у 2012. години износила је 9.723.000,00 евра. Отплаћено је на име камате 2.284.462,96 евра. Стање јавног дуга на дан 31.12.2012. године је 29.169.000,00 евра (3.317.049.092,70 динара, према средњем курсу на дан 31.12.2012. године).

Кредит UNICREDIT BANK SRBIJA а.д. Beograd

Уговор о кредиту Р 4902/10 за финансирање буџетског дефицита и рефинансирање дуга Републике Србије потписан је 14.12.2010. године, а кредит је у целини (46.662.000,00 евра) повучен 20.12.2010. године.

Отплата главнице дуга у 2012. години износила је 11.665.500,00 евра. Отплаћено је на име камате 2.740.862,15 евра. Стање јавног дуга на дан 31.12.2012. године је 34.996.500,00 евра (3.979.742.485,95 динара, према средњем курсу на дан 31.12.2012. године).

Кредит SOCIETE GENERALE BANK SRBIJA a.d. Beograd

Уговор о кредиту бр. 001/2010 за финансирање буџетског дефицита и рефинансирање дуга Републике Србије потписан је 14.12.2010. године, а кредит је у целини (15.554.000,00 евра) повучен 20.12.2010. године.

Отплата главнице дуга у 2012. години износила је 3.888.500,00 евра. Отплаћено је на име камате 912.594,39 евра. Стање јавног дуга на дан 31.12.2012. године је 11.665.500,00 евра (1.326.580.828,65 динара, према средњем курсу на дан 31.12.2012. године).

Кредит NYPO ALPE-ADRIA BANK ад Београд – 2

Уговор о дугорочном кредиту бр. Л 2299/10 за финансирање буџетског дефицита и рефинансирање дуга Републике Србије потписан је 14.12.2010 године, а кредит је у целини (20.000.000,00 евра) повучен 17.12.2010. године.

Отплата главнице дуга у 2012. години износила је 2.500.000,00 евра. Отплаћено је на име камате 1.244.076,76 евра. Стање јавног дуга на дан 31.12.2012. године је 17.500.000,00 евра (1.990.070.250,00 динара, према средњем курсу на дан 31.12.2012. године).

Кредит EUROBANK EFG а.д. Београд – 2

Уговор о кредитном аранжману у вредности од 20.000.000,00 EUR (банчин број 02-23890/10; заведено под бројем 05 број 42-9312/2010-1) за финансирање буџетског дефицита и рефинансирање дуга Републике Србије закључен је 15.12.2010. године, а кредит је у целини (20.000.000,00 евра) повучен 17.12.2010. године.

Отплата главнице дуга у 2012. години износила је 5.000.000,00 евра. Отплаћено је на име камате 1.150.711,07 евра. Стање јавног дуга на дан 31.12.2012. године је 15.000.000,00 евра (1.705.774.500,00 динара, према средњем курсу на дан 31.12.2012. године).

Кредит ВОЈВОЂАНСКЕ БАНКЕ а.д. Нови Сад – 3

Уговор о кредиту (банчин број 01-11184; заведено под бројем 05 бр. 42-9312/2010-3) за финансирање буџетског дефицита и рефинансирање дуга Републике Србије потписан је 14.12.2010, а кредит је у целини – у износу од 20.000.000,00 евра - повучен 17.12.2010. године.

Отплата главнице дуга у 2012. години износила је 5.000.000,00 евра. Отплаћено је на име камате 1.063.124,26 евра. Стање јавног дуга на дан 31.12.2012. године је 15.000.000,00 евра (1.705.774.500,00 динара, према средњем курсу на дан 31.12.2012. године).

Кредит KBC BANKE a.d. Beograd

Уговор о кредиту број КР2010/9209 (партија: 90-741-8700000.5) за финансирање буџетског дефицита и рефинансирање дуга Републике Србије закључен је 15.12.2010. године, а кредит је у целини (10.000.000,00 евра) повучен 17.12.2010. године.

Отплата главнице дуга у 2012. години износила је 2.308.501,77 евра. Отплаћено је на име камате 473.286,63 евра. Стање јавног дуга на дан 31.12.2012. године је 7.691.498,23 евра (874.664.103,17 динара, према средњем курсу на дан 31.12.2012. године).

ДУГОРОЧАН КРЕДИТ КОМЕРЦИЈАЛНЕ БАНКЕ А.Д. БЕОГРАД - 2

Дугорочан кредит Комерцијалне банке а.д. Београд одобрен Републици Србији за потребе куповине зграде Аероинжењеринга и извођења неопходних радова на објекту за потребе смештаја Првог основног суда у Београду, потписан је 25. јануара 2012. године, а повучен 30. јануара 2012. године у динарској противвредности 13.000.000,00 евра.

У 2012. години није било отплата главнице. Издаци по основу камата били су 314.580,64 евра у динарској противвредности, а по основу накнаде за пуштање кредита у течај 65.000,00 евра у динарској противвредности.

Стање дуга на дан 31.12.2012. године је 13.000.000,00 евра у динарској противвредности (односно 1.478.337.900,00 динара, према средњем курсу на дан 31.12.2012. године).

Фонд за развој

На основу Закона о подстицању грађевинске индустрије („Службени гласник РС“, број 45/10), Уредбе о начину предлагања пројеката чија је реализација у функцији подстицања грађевинске индустрије Републике Србије и о праћењу динамике финансирања тих пројеката („Службени гласник РС“, бр. 50/10, 60/10, 64/10 и 91/10) и Програма ванредне подршке грађевинској индустрији у условима светске економске кризе у 2010. години, Фонд за развој Републике Србије, банке и Министарство финансија Републике Србије закључили су Уговор о регулисању међусобних односа у вези са Уредбом о начину предлагања пројеката чија је реализација у функцији подстицања грађевинске индустрије Републике Србије и о праћењу динамике финансирања тих пројеката бр. 3512 од 4. октобра 2010. године и Анекс бр. 1 тог уговора бр. 02-156 од 19. јануара 2012. године.

Стање дуга по овом кредиту на дан 31. децембар 2012. године износило је 5.528.438.884,55 динара. Током 2012. године, повучено је 1.458.888.011,83 динара. Током 2012. године плаћања по основу главнице су износила 745.210.687,02 динара, а по основу камате 332.820.495,79 динара.

Преузета обавеза Војвођанске банке а.д. Нови Сад према Народној банци Србије

На основу уговора Г. број 299 од 13. јануара 2006. године, закљученог између Војвођанске банке а. д. Нови Сад, Народне банке Србије и Републике Србије, коју заступа Агенција за осигурање депозита, о преносу Републици Србији свих права власништва Војвођанске банке а. д. Нови Сад на трајним улозима у мешовитим банкама са територије Барање, Славоније и западног Срема и преносу Републици Србији обавеза Војвођанске банке а. д. Нови Сад, према Народној банци Србије по основу одобреног кредита за ликвидност из примарне емисије, у стању јавног дуга Републике

Србије на дан 31. децембар 2012. године приказане су обавезе по наведеном основу у износу од 296.736.078,90 динара.

Преузимање дуга здравствених установа према веледрогеријама

Износ од 4.908.021.845 динара, по основу дуга здравствених установа према веледрогеријама који је Република Србија преузела као јавни дуг у складу са Законом о преузимању обавеза здравствених установа према веледрогеријама по основу набавке лекова и медицинског материјала и претварање тих обавеза у јавни дуг Републике Србије („Службени гласник РС”, бр. 119/12 и 62/13).

ДИРЕКТНЕ ОБАВЕЗЕ – СПОЉНИ ДУГ СТАЊЕ ДУГА И ОТПЛАТЕ ТОКОМ 2012. ГОДИНЕ

1. Кредити Међународне банке за обнову и развој (IBRD):

1) IBRD - 7086-0 YF - Консолидациони зајам А за територију Централне Србије - Стање дуга по овом кредиту на дан 31. децембар 2012. године износило је 356.735.703,35 евра (40.567.377.734,27 динара). Током 2012. године плаћања по основу главнице су износила 18.810.742,38 евра, а по основу камате 11.204.953,60 евра.

2) IBRD - 7087-0 YF - Консолидациони зајам В за територију Централне Србије и АП Војводине - Стање дуга по овом кредиту на дан 31. децембар 2012. године износило је 677.907.683,64 евра (77.090.509.340,48 динара). Током 2012. године плаћања по основу главнице су износила 35.746.202,80 евра, а по основу камате 20.446.311,88 евра.

3) IBRD - 74660 (FSL) - Додатно финансирање пројекта енергетске ефикасности за Србију - Стање дуга по овом кредиту на дан 31. децембар 2012. године износило је 12.868.615,82 евра (1.463.397.114,40 динара). Током 2012. године, повлачење је било у износу од 4.716.363,10 евра, плаћања по основу главнице су износила 431.384,18 евра, док је по основу камате плаћено 151.463,56 евра, а по основу провизије на неповучена средства 12.499,60 евра.

4) IBRD - 75100 (FSL) - Пружање унапређених услуга на локалном нивоу - ДИЛС - Стање дуга по овом кредиту на дан 31. децембар 2012. године износило је 18.115.311,48 евра (2.060.042.425,48 динара). Повлачење у 2012. години је било у износу 4.205.501,35 евра. Плаћања по основу отплате главнице није било, док је на име трошкова камате плаћено 216.238,05 евра.

5) IBRD - 74640 (FSL) - Регионални развој Бора - Стање дуга по овом кредиту на дан 31. децембар 2012. године износило је 6.408.657,38 евра (728.781.622,54 динара). Током 2012. године, повучено је 2.518.742,03 евра. Плаћања по основу главнице су износила 267.973,81 евра, док је по основу камате плаћено 73.517,41 евра, а по основу провизије на неповучена средства 49.132,69 евра.

6) IBRD - 74670 (FSL) – Пројекат рехабилитације система за наводњавање и одводњавање - Стање дуга по овом кредиту на дан 31. децембар 2012. године износило је 25.626.902,71 евра (2.914.247.810,45 динара). Током 2012. године, повучено је 9.841.631,04 евра. Плаћања по основу главнице су износила 823.028,19 евра, док је по основу камата плаћено 296.541,06 евра, а по основу провизије на неповучена средства 50.827,41 евра.

7) IBRD - 74650 (FSL) - Пројекат реформе пољопривреде у транзицији - Стање дуга по овом кредиту на дан 31. децембар 2012. године износило је 7.311.531,65 евра (831.454.949,63 динара). Током 2012. године, повучено је 1.550.513,39 евра. По основу главнице плаћено је 302.627,25 евра, док је по основу камате плаћено 108.591,30 евра, а по основу провизије на неповучена средства 12.987,26 евра.

8) IBRD - 76510 (VSLN - Програмски зајам за развој приватног и финансијског сектора - Стање дуга по овом кредиту на дан 31. децембар 2012. године износило је 34.900.000,00 евра (3.968.768.670,00 динара). Плаћања по основу отплате главнице у 2012. години није било, док је на име трошкова камате плаћено 554.832,42 евра.

9) IBRD - 77460 (VSLN) - Коридор X - Стање дуга по овом кредиту на дан 31. децембар 2012. године износило је 48.124.459,57 евра (5.472.631.730,72 динара). Током 2012. године, повучено је 28.573.858,67 евра. Није било отплате по основу главнице, док је по основу камате плаћено 397.334,75 евра.

10) IBRD - 78250 - Други програмски зајам за развој приватног и финансијског сектора - Стање дуга по овом кредиту на дан 31. децембар 2012. године износило је 70.800.000,00 евра (8.051.255.640,00 динара). Није било отплате по основу главнице, док је по основу камата плаћено 1.206.510,66 евра.

11) IBRD - 77930 - Програмски зајам за развој јавних финансија - Стање дуга по овом кредиту на дан 31. децембар 2012. године износило је 70.100.000,00 евра (7.971.652.830,00 динара). Није било отплате по основу главнице, док је по основу камата плаћено 1.256.970,89 евра.

12) IBRD - 76950 - Пројекат здравља - Стање дуга по овом кредиту на дан 31. децембар 2012. године износило је 10.174.322,18 евра (1.157.006.621,96 динара). Током 2012. године, повучено је 5.836.876,17 евра. Није било отплате по основу главнице, док је по основу камата плаћено 101.217,91 евра.

13) IBRD - 74630 (FSL) - Додатно финансирање пројекта реконструкције саобраћаја - Стање дуга по овом кредиту на дан 31. децембар 2012. године износило је 33.923.740,48 евра (3.857.750.097,03 динара). Током 2012. године, повучено је 13.291.379,12 евра. По основу главнице плаћено је 1.027.241,58 евра, док је по основу камате плаћено 365.499,13 евра, а по основу провизије на неповучена средства плаћено 42.011,86 евра.

14) IBRD - 80610 - Други програмски зајам за развој јавних финансија - Стање дуга по овом кредиту на дан 31. децембар 2012. године износило је 100.000.000,00 долара (8.617.630.000,00 динара). У 2012. години, по основу камате плаћено је 1.743.369,37 долара.

15) IBRD - 80310 - Пројекат осигурања ризика у случају елементарних непогода - Стање дуга по овом кредиту на дан 31. децембар 2012. године износило је 5.000.000,00 долара (430.881.500,00 динара). У 2012. години повучено је 5.000.000,00 долара, није било отплате по основу главнице и камате, док је по основу камате плаћено 55.369,44 долара.

2. Кредити Међународног удружења за развој (IDA):

1) IDA - SAC-3599-YF - Ратификован је 1. марта 2002. године и намењен структурном прилагођавању. Стање дуга по овом кредиту на дан 31. децембар 2012. године износило је 49.950.000,00 специјалних права вучења (6.615.682.695,00 динара). По основу главнице у 2012. години плаћено је 5.550.000,00 специјалних права вучења, док је на име трошкова сервисирања плаћено 455.613,14 специјалних права вучења.

2) IDA - PFSAC I-3643-YF - Ратификован је 4. јуна 2002. године и намењен за развој приватног и банкарског система. Стање дуга по овом кредиту на дан 31. децембар 2012. године износило је 64.695.000,00 специјалних права вучења (8.568.600.439,50 динара). По основу отплате главнице у 2012. години плаћено је 3.405.000,00 специјалних права вучења, док је на име трошкова сервисирања плаћено 514.736,10 специјалних права вучења.

3) IDA - MOES-3636-YF - Ратификован је 14. маја 2002. године и намењен за развој школства. Уговорени износ кредита је 7.305.720,25 специјалних права вучења. Стање дуга по овом кредиту на дан 31. децембар 2012. године износило је 6.940.434,24 специјалних права вучења (919.233.447,39 динара). По основу отплате главнице у 2012. години плаћено је 365.286,01 специјалних права вучења, док је на име трошкова сервисирања плаћено 55.220,61 специјалних права вучења.

4) IDA - HIP-3768-YF - Ратификован је 20. јуна 2003. године за Пројекат здравства. Уговорени износ кредита је 14.700.000,00 специјалних права вучења. Стање дуга по овом кредиту на дан 31. децембар 2012. године износило је 14.692.746,72 специјалних права вучења (1.945.997.001,35 динара). Није било отплате по основу главнице, док је на име трошкова сервисирања плаћено 110.099,20 специјалних права вучења.

5) IDA - SMECA-3693-YF - Ратификован је 13. новембра 2002. године за Пројекат финансирања фонда за осигурање и олакшавање извоза. Уговорени износ кредита је 8.345.236,90 специјалних права вучења. Стање дуга по овом кредиту на дан 31. децембар 2012. године износило је 7.927.975,15 специјалних права вучења (1.050.029.389,51 динара). По основу главнице у 2012. години плаћено је 417.261,85 специјалних права вучења, док на име трошкова сервисирања плаћено 62.534,53 специјалних права вучења.

6) IDA - SOSAC-3750-YF - Ратификован је 20. јуна 2003. године за Пројекат финансирања социјалног сектора. Стање дуга по овом кредиту на дан 31. децембар 2012. године износило је 60.400.000,00 специјалних права вучења (7.999.744.440,00 динара). Плаћања по основу отплате главнице у 2012. години није било, док је на име трошкова сервисирања плаћено 452.603,72 специјалних права вучења.

7) IDA - PFSAC II - 3780-YF - Ратификован је 20. јуна 2003. године за Пројекат финансирања социјалног сектора. Стање дуга по овом кредиту на дан 31. децембар 2012. године износило је 58.700.000,00 специјалних права вучења (7.774.586.070,00 динара). Плаћања по основу отплате главнице у 2012. години није било, док је на име трошкова сервисирања плаћено 439.864,88 специјалних права вучења.

8) IDA - LABOR LIL-3753-YF - Ратификован је 20. јуна 2003. године за Пројекат финансирања социјалног сектора. Уговорени износ кредита је 1.779.856,60 специјалних права вучења. Стање дуга по овом кредиту на дан 31. децембар 2012. године износило је 1.779.856,60 специјалних права вучења (235.735.065,23 динара). Плаћања по основу

отплате главнице у 2012. години није било, док је на име трошкова сервисирања плаћено 13.453,11 специјалних права вучења.

9) IDA-3723-YF - Ратификован је 26. новембра 2002. године за Пројекат техничке помоћи у реструктурирању приватног и банкарског сектора. Уговорени износ кредита је 7.710.968,41 специјалних права вучења. Стање дуга по овом кредиту на дан 31. децембар 2012. године износило је 7.710.968,41 специјалних права вучења (1.021.287.693,13 динара). Плаћања по основу отплате главнице у 2012. години није било, док је на име трошкова сервисирања плаћено 58.669,57 специјалних права вучења.

10) IDA - TTFSE - 3651-YF - Ратификован је 14. јуна 2002. године за Пројекат олакшавања трговине и саобраћаја у југоисточној Европи. Уговорени износ кредита је 4.345.397,79 специјалних права вучења. Стање дуга по овом кредиту на дан 31. децембар 2012. године износило је 4.128.128,22 специјалних права вучења (546.754.483,04 динара). По основу отплате главнице у 2012. години плаћено је 217.269,57 специјалних права вучења, док је на име трошкова сервисирања плаћено 32.275,84 специјалних права вучења.

11) IDA - RPRCP-3908-YF - Ратификован је 9. јуна 2004. године за Пројекат катастра и уписа непокретности у Србији. Уговорени износ кредита је 20.100.000,00 специјалних права вучења. Стање дуга по овом кредиту на дан 31. децембар 2012. године је износило 19.274.415,27 специјалних права вучења (2.552.821.132,29 динара). Повлачење у току 2012. године је износило 1.101.388,75 специјалних права вучења. Плаћања по основу отплате главнице није било, док је на име трошкова сервисирања плаћено 138.502,13 специјалних права вучења.

12) IDA - NAP-3870-YF - Ратификован је 31. марта 2004. године за Пројекат енергетске ефикасности у Србији. Уговорени износ кредита је 14.100.000,00 специјалних права вучења. Стање дуга по овом кредиту на дан 31. децембар 2012. године износило 14.094.512,13 специјалних права вучења (1.866.763.163,02 динара). У току 2012. године плаћања по основу отплате главнице није било, док је на име трошкова сервисирања плаћено 105.616,44 специјалних права вучења.

13) IDA - SAC II- 4017 -YF - ратификован је 21. децембра 2004. године за Пројекат структурног прилагођавања у Републици Србији. Уговорени износ кредита је 30.100.000,00 специјалних права вучења. Стање дуга по овом кредиту је на дан 31. децембар 2012. године износило 30.100.000,00 специјалних права вучења (3.986.627.610,00 динара). Плаћања по основу отплате главнице у 2012. години није било, док је на име трошкова сервисирања плаћено 225.552,53 специјалних права вучења.

14) IDA - 4071-YF - Ратификован је 22. октобра 2005. године за Пројекат консолидације наплате и реформе пензионе администрације у Србији. Уговорени износ је 16.600.000,00 специјалних права вучења. Стање дуга по овом кредиту 31. децембра 2012. године износило је 15.019.375,51 специјалних права вучења (1.989.257.710,74 динара). Повлачење у току 2012. године је износило 3.381.041,47 специјалних права вучења. Плаћања по основу отплате главнице није било, док је на име трошкова сервисирања плаћено 91.076,55 специјалних права вучења.

15) IDA - SAC II –4105-YF - Ратификован је 22. октобра 2005. године за Пројекат ревитализације система за наводњавање и одводњавање Србије. Уговорени износ кредита је 16.600.000 специјалних права вучења. Стање дуга по овом кредиту је на дан 31. децембар 2012. године износило 11.896.595,01 специјалних права вучења (1.575.657.612,35 динара). Повлачење у току 2012. године је износило 3.420.647,70 специјалних права вучења. Плаћања по основу отплате главнице није било, док је на име трошкова сервисирања плаћено 70.638,84 специјалних права вучења.

16) IDA - 4131-YF - Ратификован је 23. децембра 2006. године за Пројекат Регионално енергетско тржиште југоисточне Европе - компонента за Србију и Црну Гору. Уговорени износ кредита је 38.000.000,00 специјалних права вучења. Стање дуга по овом кредиту је на дан 31. децембра 2012. године износило 38.000.000,00 специјалних права вучења (5.032.951.800,00 динара). Плаћања по основу отплате главнице у 2012. години није било, док је на име трошкова сервисирања плаћено 284.750,69 специјалних права вучења.

17) IDA - TID-3909-YF - Ратификован је 2. јула 2004. године за Пројекат реконструкције саобраћаја у Србији. Уговорени износ кредита је 37.500.000,00 специјалних права вучења. Стање дуга по овом кредиту је на дан 31. децембар 2012. године износило 36.665.414,21 специјалних права вучења (4.856.191.117,00 динара). Повлачење у току 2012. године није било, као ни отплате главнице, док је на име трошкова сервисирања камата плаћено 274.423,92 специјалних права вучења.

18) IDA - 38701-YF - Ратификован је 10. септембра 2008. године за додатно финансирање Пројекта енергетска ефикасност за Србију. Уговорени износ кредита је 6.600.000 специјалних права вучења. Стање дуга по овом кредиту на дан 31. децембар 2012. године износило је 5.527.265,00 специјалних права вучења (732.064.692,92 динара). Повлачење у току 2012. године је износило 1,990,090.89 специјалних права вучења. Плаћања по основу отплате главнице није било, док је на име трошкова сервисирања плаћено 26.497,43 специјалних права вучења.

19) IDA - 43260 -YF - Ратификован је 10. септембра 2008. године за Пројекат регионални развој Бора. Уговорени износ кредита је 6.600.000 специјалних права вучења. Стање дуга по овом кредиту на дан 31. децембар 2012. године износило је 0,00 SDR (0,00 динара). Плаћања по основу отплате главнице и трошкова сервисирања у 2012. години није било.

3. Кредити Европске инвестиционе банке:

1) EIB - 22265 - за Пројекат реконструкције 20 регионалних болница и модернизацију Института «Торлак». Уговорени износ кредита је 50.000.000,00 евра. Стање дуга по овом кредиту 31. децембра 2012. године износило је 44.154.147,81 евра (5.021.134.626,9 динара). У току 2012. године на име главнице плаћено је 3.285.032,48 евра, док је на име камате плаћено 2.012.696,85 евра.

2) EIB – 22994 - за Пројекат обнове школа. Уговорени износ кредита је 25.000.000,00 евра. Стање дуга по овом кредиту 31. децембра 2012. године износило је 24.293.749,99 евра (2.762.643.949,49 динара). Плаћања по основу отплате главнице у 2012. години је било 706.250,01, док је на име камате плаћено 1.219.816,72 евра.

3) EIB - 21630 - Apex Global 1 - за Пројекат финансирања малих и средњих предузећа. Уговорени износ кредита је 20.000.000,00 евра. Стање дуга по овом кредиту 31. децембра 2012. године износило је 731.611,10 евра (83.197.570,55 динара). На име отплате главнице у 2012. години је плаћен износ од 215.722,24 евра, а на име камата 37.767,26 евра.

4) EIB - 22592 - Apex Global 2 - за Пројекат финансирања малих и средњих предузећа. Уговорени износ кредита је 45.000.000,00 евра. Стање дуга по овом кредиту 31. децембра 2012. године износило је 29.863.100,28 евра (3.395.980.996,57 динара). На име отплате главнице у 2012. години је плаћен износ од 4.725.640,39 евра, а на име камате 413.248,14 евра.

5) EIB - 24938 - Apex Global MSP - за Пројекат финансирања малих и средњих предузећа. Уговорени износ кредита је 250.000.000,00 евра. Стање дуга по овом кредиту 31. децембра 2012. године износило је 215.251.317,00 евра (24.478.013.841,78 динара). У току 2012. године на име главнице плаћено је 22.132.784,39 евра и 2.411.257,43 швајцарских франака, док је на име камата плаћено 4.011.747,35 евра и 90.616,17 швајцарских франака.

6) EIB - 23761 - Пројекат клинички центри А – Уговорени износ кредита је 80.000.000,00 евра. Стање дуга по ово кредиту је 31. децембра 2012. године износило 5.000.000,00 евра (568.591.500,00 динара). Плаћања по основу отплате главнице у 2012. години није било, док је на име камате плаћено 225.250,00 евра.

7) EIB - 24744 - Општинска и регионална инфраструктура - Уговорени износ кредита је 50.000.000,00 евра. Стање дуга по ово кредиту је 31. децембра 2012. године износило 32.808.581,65 евра (3.730.936.130,65 динара). Повлачење у току 2012. године је износило 8.083.524,07 евра. Плаћања по основу отплате главнице у 2012. години није било, док је на име камате плаћено 629.750,18 евра.

8) EIB - 25497 - Истраживање и развој у јавном сектору - Уговорени износ кредита је 200.000.000,00 евра. Стање дуга по овом кредиту је 31. децембра 2012. године износило 60.000.000,00 евра (6.823.098.000,00 динара). Повлачење у току 2012. године је износило 40.000.000,00 евра. Плаћања по основу отплате главнице у 2012. години није било, док је на име камате плаћено 886.489,67 евра.

9) EIB - Пројекат модернизације школа - Уговорени износ кредита је 50.000.000,00 евра. Стање дуга по овом кредиту је 31. децембра 2012. године износило 10.142.806,00 евра (1.153.422.655,55 динара). Повлачење у току 2012. године је износило 2.642.806,00 евра. Плаћања по основу отплате главнице у 2012. години није било, док је на име камате плаћено 156.001,86 евра.

10) EIB - 26110 - Apex Global 4 - Пројекат финансирања малих и средњих предузећа и предузећа средње тржишне капитализације. Уговорени износ кредита је 250.000.000,00 евра. Стање дуга по овом кредиту 31. децембра 2012. године износило је 124.060.752,00 евра (14.107.977.814,16 динара). Повлачење у току 2012. године је износило 124.060.752,00 евра. Плаћања по основу отплате главнице у 2012. години није било, док је на име камате плаћено 774.143,79 евра.

11) EIB - Пројекат Коридор X, Аутопут Е80, фаза 1 - Уговорени износ кредита је 195.000.000,00 евра. Стање дуга по овом кредиту је 31. децембра 2012. године износило 9.651.215,82 евра (1.097.519.855,98 динара). Повлачење у току 2012. године је износило

9.651.215,82 евра. Плаћања по основу отплате главнице у 2012. години није било, док је на име камате плаћено 34.000,56 евра.

4. Кредити Развојне банке Савета Европе (СЕВ):

1) СЕВ - 1593 - Клизишта II (реконструкција и обнова стамбене инфраструктуре) - 1593 /2007 - Уговорени износ кредита је 20.000.000,00 евра. Стање јавног дуга на дан 31. децембар 2012. године је било 7.900.000,00 евра (898.374.570,00 динара). Током 2012. године није било отплата по основу главнице, док је на име камате плаћено 285.980,00 евра.

2) СЕВ - 1528 - Избеглице (обезбеђење трајних стамбених јединица) - Уговорени износ кредита је 10.000.000,00 евра. Стање јавног дуга на дан 31. децембар 2012. године је било 2.000.000,00 евра (227.436.600,00 динара). Током 2012. године није било отплата по основу главнице, док је на име камате плаћено 50.000,00 евра.

3) СЕВ - 1571 - Клизишта I (реконструкција и обнова стамбене инфраструктуре) - Уговорени износ кредита је 10.000.000,00 евра. Стање јавног дуга на дан 31. децембар 2012. године је било 9.452.000,00 евра (1.074.865.371,60 динара). У 2012. години повучено је 452.000 евра. Током 2012. године није било отплата по основу главнице, док је на име камате плаћено 209.216,00 евра.

4) СЕВ - 1539 - Рехабилитација и превенција након поплава у Војводини - Уговорени износ кредита је 9.600.000,00 евра. Стање јавног дуга на дан 31. децембар 2012. године је било 8.640.000,00 евра (982.526.112,00 динара). У 2012. години плаћено је на име главнице износ од 960.000,00 евра, док је на име камате плаћено 193.075,20 евра.

5) СЕВ – 1711 - Зајам за делимично финансирање квалификованих инвестиција за унапређење научне и образовне инфраструктуре и обезбеђење смештаја за младе истраживаче у Србији – Уговорен износ кредита је 35.000.000 евра. Стање јавног дуга на дан 31. децембар 2012. године је било 17.500.000,00 евра (1.990.070.250,00 динара). Плаћања по основу отплате главнице у 2012. години није било, док је на име камате плаћено 273.113,75 евра.

5. Кредити Немачке банке за развој (KFW):

1) KFW - Кредит Немачке банке за развој – Пројекат даљинско грејање - Стање дуга по овом кредиту на дан 31. децембар 2012. године износило је 8.155.980,74 евра (927.484.264,59 динара). У 2012. години плаћено је на име главнице износ од 1.331.652,80 евра, на име камате износ од 387.609,31 евра

2) KFW - 24406-01 - Кредит Немачке банке за развој - Програм водоснабдевања и канализације у општинама средње величине у Србији I - фаза 2а - Уговорени износ кредита је 25.000.000,00 евра. Стање дуга на дан 31. децембра 2012. године је износило 654.451,16 евра (74.423.073,35 динара). Плаћања по основу отплате главнице у 2012. години није било, на име камате плаћено је 29.346,26 евра, док је на име провизије на неповучена средства плаћено 61.310,94 евра;

3) KFW - Кредит Немачке банке за развој - Програм водоснабдевања и канализације у општинама средње величине у Србији II-фаза 2а - Уговорени износ

кредита је 17.500.000,00 евра. Стање дуга на дан 31. децембра 2012. године је износило 00,00 евра (00,00 динара). Плаћања по основу отплате главнице и камате у 2012. години није било, на име провизије на неповучена средства плаћено је 32.326,39 евра, док је на име осталих провизија плаћено 87.500,00 евра;

4) KFW - Кредит Немачке банке за развој - Рехабилитација система даљинског грејања у Србији- фаза 4 - Уговорени износ кредита је 45.000.000,00 евра. Стање дуга на дан 31. децембра 2012. године је износило 00,00 евра (00,00 динара). Плаћања по основу отплате главнице и камате у 2012. години није било, на име провизије на неповучена средства плаћено је 84.375,00 евра, док је на име осталих провизија плаћено 225.000,00 евра;

6. Обавеза према EXIM Bank of China:

1) Споразум о реструктурирању дуга између Републике Србије као зајмопримца и „EXIM Bank of China“ као зајмодавца, некадашњи кредит од 200 милиона долара - BLA99012, потписан 20. фебруара 2009. године. Стање дуга на дан 31. децембар 2012. године износи 78.209.177,53 долара (6.739.777.545,58 динара). У 2012. години на име камате плаћено је 1.645.482,88 долара док је на име главнице плаћено 9.201.079,72 долара.

2) Споразум о државном концесионалном зајму за Пројекат систем NUCTECH™ за инспекцију контејнера/возила између Владе Републике Србије као зајмопримца и „Кинеске Export-Import банке“ као зајмодавца у износу од 31.523.076,92 долара. Стање дуга на 31. децембар 2012. године износи 31.523.076,92 долара (2.716.542.133,58 динара). Плаћања по основу отплате главнице у 2012. години није било, док је на име камате плаћено 1.000.705,21 долара.

3) Кредит EXIM bank of China за изградњу моста Земун-Борча - Уговорен износ кредита је 217.400.000,00 долара. Стање дуга на дан 31. децембар 2012. године износило је 92.389.687,50 долара (7.961.801.426,91 динара). У 2012. години повучено је 42.537.187,50 долара. Током 2012. године плаћања главнице није било, док је на име камате за 2012. годину плаћено 1.401.957,07 долара, а на име провизије на неповучена средства плаћено је 1.307.185,73 долара.

4) Кредит EXIM bank of China за прву фазу Пакет пројекта KOSTOLAC-B POWER PLANT PROJECTS - Уговорен износ кредита је 293.000.000,00 долара. Стање дуга на дан 31. децембар 2012. године износило је 90.670.500,04 долара (7.813.648.212,60 динара). У 2012. години повучено је 90.670.500,04 долара. Током 2012. године плаћања главнице и камате није било, док је на име провизије на неповучена средства плаћено 103.770,83 долара а на име осталих провизија 2.930.000,00 долара.

7. Остали кредити

1) Репрограмирани дуг према Париском клубу поверилаца - Стање овог дуга на дан 31. децембар 2012. године износило је 1.947.553.702,71 долара (167.832.972.150,86 динара). На име главнице по овом дугу у 2012. години плаћено је у марту 2012. године 23.823.896,64 долара и у септембру 2012. године 25.245.575,89 долара. На име капиталисане камате плаћено је у марту 2012. године 16.491.413,72 долара и у септембру 2012. године 16.322.686,59 долара. На име камата плаћено је у марту 2012. године 30.272.936,88 долара и у септембру 2012. године 29.476.620,30 долара.

2) Дуг према Европској унији за макроекономску помоћ - По основу задужења Савезне Републике Југославије ради подршке платном билансу и јачању девизних резерви земље, Споразум о зајму у износу од 55.000.000,00 евра од чега је део за Републику Србију 49.500.000 евра. Стање овог дуга на дан 31. децембар 2012. године износило је 49.500.000 евра (5.629.055.850,00 динара), отплате главнице по овом дугу у 2012. години није било, док је на име камате у 2012. години плаћено 1.883.268,00 евра.

3) Дуг према Лондонском клубу поверилаца - Стање овог дуга на дан 31. децембар 2012. године износило је 860.494.419,15 долара (74.154.225.213,00 динара). На име главнице у 2012. години плаћено је 71.707.778,62 долара, док је на име камате у 2012. години плаћено 61.713.579,58 долара.

4) Кредит Владе Републике Италије за Пројекат развоја приватног сектора - Подршка малим и средњим предузећима кроз систем домаћих банака. Уговорен износ кредита је 33.250.000,00 евра, а стање дуга по овом кредиту на дан 31. децембар 2012. године износило је 27.708.333,28 евра (3.150.944.556,44 динара). Током 2012. године по основу главнице је плаћено 2.770.833,33 евра, док је на име камате плаћено 294.479,17 евра.

5) Кредит Владе Републике Италије за Пројекат - Кредит за помоћ малим и средњим предузећима преко домаћег банкарског сектора и подршку локалном развоју кроз јавна комунална предузећа. Уговорен износ кредита је 30.000.000,00 евра, а стање дуга по овом кредиту на дан 31. децембар 2012. године износило је 15.000.000,00 евра (1.705.774.500,00 динара). Током 2012. године није било плаћања по основу главнице, док је на име камате плаћено 52.500,00 евра.

6) Уговор између Републике Србије и „Marfin Popular Bank Co Ltd, Kipar“ за финансирање буџетског дефицита и рефинансирање дуга РС према иностранству у износу од 100.000.000,00 евра. Стање дуга на дан 31. децембар 2012. године износило је 60.416.666,73 евра (6.870.480.632,20 динара). Током 2012. године по основу главнице је плаћено 24.999.999,96 евра, док је на име камате плаћено 3.496.118,13 евра.

7) Уговор између Републике Србије и „Erste GCIB Finance I B. V.“ за финансирање буџетског дефицита и рефинансирање дуга РС према иностранству у износу од 30.000.000,00 евра. Стање дуга на дан 31. децембар 2012. године износило је 22.500.000,00 евра (2.558.661.750,00 динара). Током 2012. године по основу главнице је плаћено 7.500.000 евра, док је на име камате плаћено 1.172.245,64 евра. и остале провизије плаћено 594.435,94 евра.

8) Уговор између Републике Србије и „Erste GCIB Finance I B. V.“ за финансирање буџетског дефицита и рефинансирање дуга РС према иностранству у износу од 40.000.000,00 евра. Стање дуга на дан 31. децембар 2012. године износило је 23.333.333,40 евра (2.653.427.007,58 динара). Током 2012. године по основу главнице је плаћено 9.999.999,96 евра, док је на име камате плаћено 959.509,86 евра и остале провизије плаћено 358.216,68 евра.

9) Уговор између Републике Србије и „Nove Kreditne Banke Maribor“, за финансирање буџетског дефицита и рефинансирање дуга РС према иностранству у износу од 10.000.000,00 евра. Стање дуга на дан 31. децембар 2012. године износило је 7.500.000,00 евра (852.887.250,00 динара). Током 2012. године по основу главнице је плаћено 2.500.000,00 евра, док је на име камате плаћено 527.430,37 евра.

10) Споразум о зајму ради спровођења Финансијског протокола закљученог 15. децембра 2009. године између Владе Републике Србије и Владе Републике Француске између Владе Републике Србије и NATIXIS, који поступа у име и за рачун Владе Републике Француске у укупном износу од 11.185.000,00 евра. Стање дуга на дан 31. децембар 2012. године износило је 8.103.100,00 евра (921.470.756,73 динара). У 2012. години повучено је 2.520.500,00 евра. На име камате плаћено 13.218,18 евра.

11) Међународни монетарни фонд - Средства алокације – Уговорена вредност кредита је 388.370.952,00 SDR. Стање дуга на дан 31. децембар 2012. године је износило 388.370.952,00 SDR (51.438.217.945,69 динара). У току 2012. године није било повлачења и отплате главнице, док је по основу камата плаћено 741.783,88 америчких долара.

12) Споразум о репрограму дуга закључен између Републике Србије и Кувајтске државне агенције за инвестиције КИА у износу од 375.715.037,25 долара. Стање дуга на дан 31. децембар 2012. године износило је 375.715.037,25 долара (32.377.731.764,57 динара). Плаћања главнице није било, док је на име камате за 2012. годину исплаћено 5.729.654,32 долара.

13) Кредит Руске Федерације за финансирање буџетског дефицита у износу од 200.000.000,00 долара. Стање дуга на дан 31. децембар 2012. године износило је 180.000.000,00 долара (15.511.734.000,00 динара). Током 2012. године плаћања главнице износило је 20.000.000,00 долара, док је на име камате за 2012. годину исплаћено 7.214.495,14 долара.

14) Дуг према Европској унији за макроекономску помоћ – Уговорен износ кредита је 200.000.000,00 евра. Стање дуга на дан 31. децембар 2012. године износило је 100.000.000,00 евра (11.371.830.000,00 динара). Током 2012. године плаћања главнице није било, док је на име камате исплаћено 3.382.000,00 евра.

15) Кредит Societe Generale Paris - Финансирање буџетског дефицита и рефинансирање дуга РС према иностранству - Уговорен износ кредита је 292.600.000,00 евра. Стање дуга на дан 31. децембар 2012. године износило је 292.600.000,00 евра (33.273.974.580,00 динара). Током 2012. године плаћања главнице није било, док је на име камате исплаћено 12.706.064,42 евра.

16) EUROBOND 2021-tar - Уговорен износ кредита је 2.000.000.000,00 америчких долара. Стање дуга на дан 31. децембар 2012. године износило је 2.000.000.000,00 долара (172.352.600.000,00 динара). У 2012. години повучено је 1.000.000.000,00 долара. Током 2012. године плаћања главнице није било, на име камате плаћено је 72.500.000,00 долара, док је на име осталих провизија плаћено 1.145.382,93 долара.

17) EUROBOND 2017- Уговорен износ кредита је 750.000.000,00 америчких долара. Стање дуга на дан 31. децембар 2012. године износило је 750.000.000,00 долара (64.632.225.000,00 динара). У 2012. години повучено је 750.000.000,00 долара. Током 2012. године плаћања главнице и камате није било, док је на име осталих провизија плаћено 1.145.382,93 долара.

18) Кредит Европске банке за обнову и развој - Коридор X - Уговорен износ кредита је 150.000.000,00 евра. Стање дуга на дан 31. децембар 2012. године износило је 22.886.327,91 евра (2.602.594.303,17 динара). У 2012. години повучено је 10.205.533,77 евра. Током 2012. године плаћања главнице није било, док је на име камата плаћено 306.748,62 евра и провизије на неповучена средства плаћено 702.337,90 евра.

19) Неизмирене обавезе Републике Србије по основу дуга према Великој Социјалистичкој Народној Либијској Џамахирији који проистиче из дуга бивше СФРЈ - измирење дела дуга према Либији испоруком фармацеутских производа компаније ХЕМОФАРМ А.Д., Вршац - Стање дуга на дан 31. децембар 2012. године износило је 50.953.758,80 долара (4.391.006.404,48 динара).

20) Кредит Владе Републике Азербејџан за финансирање изградње деоница Љиг-Бољковци, Бољковци-Таково и Таково-Прељина аутопута Е-763 у Републици Србији у износу од 300.000.000,00 евра. Стање дуга на дан 31. децембар 2012. године износило је 61.600.000,00 евра (7.005.047.280,00 динара). Током 2012. године плаћања главнице није било, док је на име камате за 2012. годину исплаћено 148.515,07 евра. Провизија на неповучена средства у 2012. години износила је 910.202,74 евра.

II ИНДИРЕКТНЕ ОБАВЕЗЕ

ИНДИРЕКТНЕ ОБАВЕЗЕ – УНУТРАШЊИ ДУГ СТАЊЕ ДУГА И ОТПЛАТЕ ТОКОМ 2012. ГОДИНЕ

1) Уговор о кредиту бр. P0778/09 закључен између „Unicredit Bank“ а.д. Београд и ЈП „Путеви Србије“ у износу од 75.000.000,00 евра. Стање дуга на дан 31. децембар 2012. године је износило 29.100.000,00 евра (3.309.202.530,00 динара). У 2012. години на име отплате главнице укупно је плаћено 18.360.000,00 евра, док је на име камате у 2012. години укупно плаћено 1.913.205,00 евра.

2) Уговор о кредиту бр. 389/06 закључен између „Marfin Bank“ а.д. Београд и ЈП „Путеви Србије“ у износу од 60.000.000,00 евра. Стање дуга на дан 31. децембра 2012. године је износило 23.265.306,00 евра (2.645.691.047,30 динара). На име отплате главнице у 2012. години укупно је плаћено 14.693.877,60 евра, док је на име камате у 2012. години укупно плаћено 1.458.572,43 евра.

3) Уговор о кредиту бр.00-420-1303056,6 закључен између „Banca Intesa“ а.д. Београд и ЈП „Србијагас“ у износу од 50.000.000,00 евра. Стање дуга на дан 31. децембра 2012. године је износило 50.000.000,00 евра (5.685.915.000,00 динара). У 2012. години на име камате је укупно плаћено 2.948.718,05 евра.

4) Уговор о кредиту бр.00-420-1303052,3 закључен између „Banca Intesa“ а.д. Београд и ЈП „Србијагас“ у износу од 120.000.000,00 евра. Стање дуга на дан 31. децембра 2012. године је износило 120.000.000,00 евра (13.646.196.000,00 динара). На име отплате камате у 2012. години је плаћено 7.136.156,66 евра.

5) Уговор о кредиту бр. В/У-4/2011 закључен између „Banca Intesa“ а.д. Београд и ЈП „Србијагас“ у износу од 45.000.000,00 евра. Стање дуга на дан 31. децембра 2012. године је износило 45.000.000,00 евра (5.117.323.500,00 динара). У 2012. години је на име камате плаћено 2.480.029,78 евра.

6) Уговор о кредиту бр. В/У-4/2011 закључен између „Societe Generale Bank“ а.д. Београд и ЈП „Србијагас“ у износу од 40.000.000,00 евра. Стање дуга на дан 31. децембра 2012. године је износило 40.000.000,00 евра (4.548.732.000,00 динара). У 2012. години је на име камате плаћено 2.202.550,91 евра.

7) Уговор о кредиту бр. В/У-4/2011 закључен између „Erste Bank Beograd“ и ЈП „Србијагас“ у износу од 40.000.000,00 евра. Стање дуга на дан 31. децембра 2012. године је износило 40.000.000,00 евра (4.548.732.000,00 динара). У 2012. години је на име камате плаћено 2.202.550,91 евра.

8) Уговор о кредиту бр. В/У-4/2011 закључен између „Комерцијална банка Београд“ и ЈП „Србијагас“ у износу од 20.000.000,00 евра. Стање дуга на дан 31. децембра 2012. године је износило 20.000.000,00 евра (2.274.366.000,00 динара). У 2012. години је на име камате плаћено 1.105.059,50 евра.

9) Уговор о кредиту бр. В/У-4/2011 закључен између „Нуро Алпе Адриа Банк“ а.д. Београд и ЈП „Србијагас“ у износу од 35.000.000,00 евра. Стање дуга на дан 31. децембра 2012. године је износило 35.000.000,00 евра (3.980.140.500,00 динара). Целокупан износ кредита је повучен у 2011. години (35.000.000,00 евра). У 2012. години је на име камате плаћено 1.926.854,48 евра.

10) Уговор о кредиту бр. В/У-4/2011 закључен између „Unicredit Bank“ а.д. Београд и ЈП „Србијагас“ у износу од 30.000.000,00 евра. Стање дуга на дан 31. децембра 2012. године је износило 30.000.000,00 евра (3.411.549.000,00 динара). Целокупан износ кредита је повучен у 2011. години (30.000.000,00 евра). У 2012. години је на име камате плаћено 1.523.502,69 евра.

11) Уговор о кредиту бр. ЛТЛ 343614 закључен између „Societe Generale Bank“ а.д. Београд и ЈП „Србијагас“ у износу од 10.000.000,00 евра. Стање дуга на дан 31. децембра 2012. године је износило 10.000.000,00 евра (1.137.183.000,00 динара). Целокупан износ кредита је повучен у 2012. години (10.000.000,00 евра). У 2012. години је на име провизије плаћено 150.000,00 евра.

12) Уговор о кредиту бр. 02-13075 закључен између „Војвођанска банка“ а.д. Нови Сад и ЈП „Србијагас“ у износу од 20.000.000,00 евра. Стање дуга на дан 31. децембра 2012. године је износило 20.000.000,00 евра (2.274.366.000,00 динара). Целокупан износ кредита је повучен у 2012. години (20.000.000,00 евра). У 2012. години је на име провизије плаћено 300.000,00 евра.

13) Уговор о кредиту бр. П 1746/12 закључен између „Unicredit Bank“ а.д. Београд и ЈП „Србијагас“ у износу од 10.000.000,00 евра. Стање дуга на дан 31. децембра 2012. године је износило 10.000.000,00 евра (1.137.183.000,00 динара). Целокупан износ кредита је повучен у 2012. години (10.000.000,00 евра). У 2012. години је на име провизије плаћено 150.000,00 евра.

14) Уговор о кредиту бр. 285-0000000077623-08 закључен између „Volks Bank“ а.д. Србија и ЈП „Србијагас“ у износу од 70.000.000,00 евра. Стање дуга на дан 31. децембра 2012. године је износило 70.000.000,00 евра (7.960.281.000,00 динара). Целокупан износ кредита је повучен у 2012. години (70.000.000,00 евра). У 2012. години је на име провизије плаћено 1.050.000,00 евра.

15) Уговор о кредиту бр. 00-421-0601649.0/КР 2012/864 закључен између „ОТР Банк” Србија а.д. и ЈП „Србијагас“ у износу од 10.000.000,00 евра. Стање дуга на дан 31. децембра 2012. године је износило 10.000.000,00 евра (1.137.183.000,00 динара). Целокупан износ кредита је повучен у 2012. години (10.000.000,00 евра). У 2012. години је на име провизије плаћено 150.000,00 евра.

16) Уговор о кредиту бр.п 04/10-1 закључен између „UniCredit Bank Srbija“ а.д. Београд и ЈП „ЈАТ Airways“ у износу од 20.000.000,00 евра. Стање дуга на дан 31. децембра 2012. године је износило 18.461.538,48 евра (2.099.414.771,33 динара). У току 2012. године на име главнице је плаћено 1.538.461,52 евра док је на име камате плаћено 1.015.446,67 евра.

17) Уговор о кредиту бр.п 04/10-2 закључен између „Societe Generale Bank“ а.д. Београд и ЈП „ЈАТ Airways“ у износу од 20.000.000,00 евра. Стање дуга на дан 31. децембра 2012. године је износило 18.461.538,48 евра (2.099.414.771,33 динара). У току 2012. године на име главнице је плаћено 1.538.461,52 евра док је на име камате плаћено 1.015.446,67 евра.

18) Уговор о кредиту бр.п 07/10-1 закључен између „UniCredit Bank Srbija“ а.д. Београд и ЈП „ЈАТ Airways“ у износу од 4.750.000,00 евра. Стање дуга на дан 31. децембра 2012. године је износило 4.384.615,38 евра (498.611.007,17 динара). У току 2012. године на име главнице је плаћено 365.384,62 евра док је на име камате плаћено 242.216,62 евра.

19) Уговор о кредиту бр.п 07/10-2 закључен између „Societe Generale Bank“ а.д. Београд и ЈП „ЈАТ Airways“ у износу од 4.750.000,00 евра. Стање дуга на дан 31. децембра 2012. године је износило 4.384.615,38 евра (498.611.007,17 динара). У току 2012. године на име главнице је плаћено 365.384,62 евра док је на име камате плаћено 242.216,62 евра.

20) Уговор о кредиту бр.п 08/10-1 закључен између „UniCredit Bank Srbija“ а.д. Београд и ЈП „ЈАТ Airways“ у износу од 1.000.000,00 евра. Стање дуга на дан 31. децембра 2012. године је износило 923.076,93 евра (104.970.739,25 динара). У току 2012. године на име главнице је плаћено 76.923,07 евра док је на име камате плаћено 50.569,00 евра.

21) Уговор о кредиту бр.п 08/10-2 закључен између „Societe Generale Bank“ а.д. Београд и ЈП „ЈАТ Airways“ у износу од 1.000.000,00 евра. Стање дуга на дан 31. децембра 2012. године је износило 923.076,93 евра (104.970.739,25 динара). У току 2012. године на име главнице је плаћено 76.923,07 евра док је на име камате плаћено 50.569,00 евра.

22) Уговор о кредиту бр. L 2158/10 закључен између „Нуро Алпе Адриа Банк” а.д. Београд и Општине Косовска Митровица у износу од 4.510.874,00 евра. Стање дуга на дан 31. децембра 2012. године је износило 260.000,00 евра (29.566.758,00 динара). Током 2012. године је повучено 112.000,00 евра. У 2012. години, на име главнице није било плаћања, док је на име камате плаћено 4.928,67 евра.

23) Уговор о кредиту бр. L 2159/10 закључен између „Нуро Алпе Адриа Банк” а.д. Београд и Општине Звечан у износу од 2.255.437,00 евра. Стање дуга на дан 31. децембра 2012. године је износило 130.000,00 евра (14.783.379,00 динара). Током 2012.

године је повучено 56.000,00 евра. У 2012. години, на име главнице није било плаћања, док је на име камате плаћено 2.464,33 евра.

24) Уговор о кредиту бр. L 2159/10 закључен између „Нуро Алре Адриа Банк“ а.д. Београд и Општине Зубин Поток у износу од 2.255.437,00 евра. Стање дуга на дан 31. децембра 2012. године је износило 130.000,00 евра (14.783.379,00 динара). Током 2012. године је повучено 56.000,00 евра. У 2012. години, на име главнице није било плаћања, док је на име камате плаћено 2.464,33 евра.

25) Уговор о кредиту бр. 00-410-4700000.7 закључен између „Комерцијална банка Београд“ и „Грађевинске дирекције Србије“ у износу од 18.539.154,61 евра. Стање дуга на дан 31. децембра 2012. године је износило 11.822.760,90 евра (1.344.464.270,85 динара). Током 2012. године на име главнице је плаћено 6.716.393,71 евра, док је на име камате плаћено 1.660.941,60 евра.

26) Уговор о кредиту бр. ЛТЛ 259638 закључен између „Societe Generale Bank“ а.д. Београд и „Галеника“ а.д. Београд у износу од 10.000.000,00 евра. Стање дуга на дан 31. децембра 2012. године је износило 10.000.000,00 евра (1.137.183.000,00 динара). Целокупан износ кредита је повучен у 2012. години (10.000.000,00 евра). Током 2012. године на име камате је плаћено 386.991,81 евра, а по основу провизије 25.000,00 евра.

27) Уговор о кредиту бр. П 3109/11 закључен између „UniCredit Bank Srbija“ а.д. Београд и „Галеника“ а.д. Београд у износу од 30.000.000,00 евра. Стање дуга на дан 31. децембра 2012. године је износило 30.000.000,00 евра (3.411.549.000,00 динара). Целокупан износ кредита је повучен у 2012. години (30.000.000,00 евра). Током 2012. године на име камате је плаћено 1.442.260,61 евра, а по основу провизије 75.000,00 евра.

28) Уговор о кредиту бр. 1422 закључен између „АИК банка“ а.д. Ниш и „Галеника“ а.д. Београд у износу од 20.000.000,00 евра. Стање дуга на дан 31. децембра 2012. године је износило 20.000.000,00 евра (2.274.366.000,00 динара). Целокупан износ кредита је повучен у 2012. години (20.000.000,00 евра). Током 2012. године на име камате је плаћено 1.062.401,88 евра, а по основу провизије 50.000,00 евра.

29) Уговор о кредиту бр. 00-410-0300108.3 закључен између „Комерцијална банка“ а.д. Београд и „Галеника“ а.д. Београд у износу од 10.000.000,00 евра. Стање дуга на дан 31. децембра 2012. године је износило 10.000.000,00 евра (1.137.183.000,00 динара). Целокупан износ кредита је повучен у 2012. години (10.000.000,00 евра). Током 2012. године је по основу провизије плаћено 25.000,00 евра.

30) Уговор о кредиту бр. 00-410-0204624.1 закључен између „Комерцијална банка“ а.д. Београд и „Галеника“ а.д. Београд у износу од 2.500.000,00 евра. Стање дуга на дан 31. децембра 2012. године је износило 2.500.000,00 евра (284.295.750,00 динара). Целокупан износ кредита је повучен у 2012. години (2.500.000,00 евра). Током 2012. године је по основу провизије плаћено 6.250,00 евра.

31) Уговор о кредиту бр. н/а закључен између „АИК банке“ а.д. Ниш и „Галеника“ а.д. Београд у износу од 2.500.000,00 евра. Стање дуга на дан 31. децембра 2012. године је износило 2.500.000,00 евра (284.295.750,00 динара). Целокупан износ кредита је повучен у 2012. години (2.500.000,00 евра). Током 2012. године је по основу провизије плаћено 6.250,00 евра.

32) Уговор о кредиту бр. ЛТЛ 261576 закључен између „Societe Generale Bank“ а.д. Београд и „Грађевинска дирекција Србије“ у износу од 5.730.000,00 евра. Стање дуга на дан 31. децембра 2012. године је износило 2.082.735,10 евра (236.845.094,92 динара). У 2012. години је повучено 2.082.735,10 евра. Током 2012. године је по основу камате плаћено 57.205,33 евра, а по основу провизије је плаћено 13.923,90 евра.

33) Уговор о кредиту бр. ЛТЛ 261582 закључен између „Societe Generale Bank“ а.д. Београд и „Грађевинска дирекција Србије“ у износу од 4.610.000,00 евра. Стање дуга на дан 31. децембра 2012. године је износило 2.111.931,11 евра (240.165.215,55 динара). У 2012. години је повучено 2.111.931,11 евра. Током 2012. године је по основу камате плаћено 59.072,94 евра, а по основу провизије је плаћено 11.202,30 евра.

34) Уговор о кредиту бр. Л45/12 закључен између „Нуро Алпе Адриа Банк“ а.д. Београд и „Грађевинска дирекција Србије“ у износу од 4.635.000,00 евра. Стање дуга на дан 31. децембра 2012. године је износило 3.238.271,41 евра (368.250.719,68 динара). У 2012. години је повучено 3.238.271,41 евра. Током 2012. године је по основу камате плаћено 78.577,50 евра, а по основу провизије је плаћено 13.905,00 евра.

35) Уговор о кредиту бр. Л46/12 закључен између „Нуро Алпе Адриа Банк“ а.д. Београд и „Грађевинска дирекција Србије“ у износу од 4.950.000,00 евра. Стање дуга на дан 31. децембра 2012. године је износило 3.691.494,04 евра (419.790.426,69 динара). У 2012. години је повучено 3.691.494,04 евра. Током 2012. године је по основу камате плаћено 80.307,19 евра, а по основу провизије је плаћено 14.850,00 евра.

36) Уговор о кредиту бр. Л47/12 закључен између „Нуро Алпе Адриа Банк“ а.д. Београд и „Грађевинска дирекција Србије“ у износу од 15.075.000,00 евра. Стање дуга на дан 31. децембра 2012. године је износило 9.660.183,74 евра (1.098.539.672,60 динара). У 2012. години је повучено 9.660.183,74 евра. Током 2012. године је по основу камате плаћено 300.266,89 евра, а по основу провизије је плаћено 45.225,00 евра.

37) Уговор о кредиту бр. 00-410-0204191.8 закључен између „Комерцијалне банке“ а.д. Београд и ЈП „ЈАТ Airways“ у износу од 10.000.000,00 евра. Стање дуга на дан 31. децембра 2012. године је износило 10.000.000,00 евра (1.137.183.000,00 динара). Целокупан износ кредита је повучен у 2012. години (10.000.000,00 евра). Током 2012. године је по основу камате плаћено 463.072,96 евра, а по основу провизије је плаћено 100.000,00 евра.

38) Уговор о кредиту бр. R 2498/12 закључен између „UniCredit Bank Srbija“ а.д. Београд и „ЈАТ Техника“ д.о.о у износу од 5.000.000,00 евра. Стање дуга на дан 31. децембра 2012. године је износило 4.530.458,14 евра (515.195.997,90 динара). У току 2012. године повучено је 4.530.458,14 евра. У 2012. години је на име камате плаћено 44.493,66 евра, а на име провизије плаћено је 23.000,00 евра.

ИНДИРЕКТНЕ ОБАВЕЗЕ – СПОЉНИ ДУГ СТАЊЕ ДУГА И ОТПЛАТЕ ТОКОМ 2012. ГОДИНЕ

1. Кредити Европске банке за обнову и развој (EBRD):

1) EBRD - 17829 - Хитна реконструкција енергетског сектора – ЈП „Електропривреда Србије“. Кредит је уговорен на 39.600.000,00 евра али је након отказа зајма у фебруару 2011. године (1.179,00 евра) укупан износ кредита коригован на

39.598.821,00 евра. Стање дуга на дан 31. децембар 2012. године износило је 17.536.888,33 евра (1.994.265.128,18 динара). Како је овај кредит искоришћен у целости, у 2012. години није било повлачења по основу овог кредита. На име отплате главнице плаћен је укупан износ 5.010.539,52 евра а на име камате 541.313,36 евра.

2) EBRD - 39051 - Хитна реконструкција енергетског сектора - ЈП „Електромрежа Србије“. Кредит је уговорен на 60.400.000,00 евра али је после отказа зајма у марту 2010. године (26.250.000,00 евра) и јуну 2011. године (56.477,41 евра) укупан износ кредита коригован на 34.093.522,59 евра. Стање дуга на дан 31. децембар 2012. године износило је 13.290.918,71 евра (1.511.420.681,14 динара) Како је овај кредит искоришћен у целости, у 2012. години није било повлачења по основу овог кредита. На име отплате главнице плаћен је укупан износ 3.797.405,34 евра а на име камате 410.252,48 евра.

3) EBRD - 18659 - Санација Коридора X - А.Д. „Железнице Србије“. Кредит је уговорен на 57.000.000 евра али је након отказа зајма у јуну 2007. године (11.581,37 евра) укупан износ кредита коригован на 56.988.418,63 евра. Стање дуга на дан 31. децембар 2012. године износило је 20.722.397,68 евра (2.356.515.836,09 динара). Како је овај кредит искоришћен у целости, у 2012. години није било повлачења по основу овог кредита. На име отплате главнице плаћен је укупан износ од 5.180.598,90 евра а на име камате плаћено 608.331,88 евра.

4) EBRD - 22705 - Доградња Коридора X - ЈП „Путеви Србије“. Уговорен износ кредита је 76.000.000,00 евра. Стање дуга на дан 31. децембар 2012. године износило је 31.090.915,00 евра (3.535.605.999,24 динара). Како је овај кредит искоришћен у целости, у 2012. години није било повлачења по основу овог кредита. На име отплате главнице плаћен је укупан износ од 6.909.090,00 евра а на име камате плаћено 868.326,03 евра.

5) EBRD - 27005 - Хитна реконструкција енергетског сектора II - ЈП „Електропривреда Србије“. Кредит је уговорен на 60.000.000 евра али је након отказа зајма у априлу 2010. године (135.857,48 евра) укупан износ кредита коригован на 59.864.142,51 евра. Стање дуга на дан 31. децембар 2012. године износило је 36.371.399,05 евра (4.136.093.668,59 динара). Како је овај кредит искоришћен у целости, у 2012. години није било повлачења по основу овог кредита. На име отплате главнице плаћен је укупан износ 6.061.899,84 евра а на име камате 1.038.024,23 евра.

6) EBRD - 19296 - Унапређење објеката за водоснабдевање и прераду отпадних вода - Град Ниш. Уговорен износ кредита је 6.000.000,00 евра али је након отказа зајма у септембру 2006. године (452.013,45 евра) укупан износ кредита коригован на 5.547.986,55 евра. Стање дуга на дан 31. децембар 2012. године износило је 1.525.653,99 евра (173.494.778,13 динара). Како је овај кредит искоришћен у целости, у 2012. години није било повлачења по основу овог кредита. На име отплате главнице плаћен је укупан износ од 490.388,76 евра а на име камате плаћено је 47.439,18 евра.

7) EBRD - 26806 - Унапређење система водоснабдевања - Град Крагујевац. Уговорен износ кредита је 5.000.000,00 евра али је после отказа зајма у јуну 2005. године (1.037.473,82 евра) и септембру 2006. године (23.039,98 евра) укупан износ кредита коригован на 3.939.486,20 евра. Стање дуга на дан 31. децембар 2012. године износило је 1.088.361,13 евра (123.766.577,49 динара). Како је овај кредит искоришћен у целости, у 2012. години није било повлачења по основу овог кредита. На име отплате

главнице плаћен је укупан износ од 349.830,38 евра а на име камате плаћено је 32.219,12 евра.

8) EBRD - 29147 - Контрола лета - Уговорен износ кредита (део за Србију) је 30.820.000,00 евра. У јулу 2011. године отказан је део зајма у износу од 939.595,01 евра тако да је износ кредита коригован на 29.880.404,99 евра. Стање дуга на дан 31. децембра 2012. године износило је 20.771.981,55 евра (2.362.154.436,14 динара). Како је овај кредит искоришћен у целости, у 2012. години није било повлачења по основу овог кредита. На име отплате главнице плаћен је укупан износ од 4.615.995,90 евра а на име камате плаћено је 603.876,63 евра.

9) EBRD - 26807 - Реконструкција и модернизација градске мреже за отпадне воде - општина Суботица. Уговорен износ кредита је 8.999.999,00 евра. Како је овај кредит искоришћен у целости, у 2012. години није било повлачења по основу овог кредита. Стање дуга на дан 31. децембар 2012. године износило је 5.699.572,65 евра (648.145.712,48 динара). На име отплате главнице плаћен је укупан износ 814.224,66 евра а на име камате плаћено је 147.750,49 евра.

10) EBRD - 32190 - Аутопут Бг - НС и мост код Бешке - ЈП „Путеви Србије“. Уговорен износ кредита је 72.000.000,00 евра. У јуну 2012. године отказан је део зајма у износу од 16.348,91 евра тако да је износ кредита коригован на 71.983.651,09 евра. Стање дуга на дан 31. децембар 2012. године износило је 54.391.573,86 евра (6.185.317.314,82 динара). У 2012. години је повучено укупно 6.275.111,83 евра. На име отплате главнице плаћен је укупан износ 6.860.015,36 евра, на име камате плаћено је 1.461.813,74 евра, док је на име провизије на неповучена средства плаћено 27.643,30 евра.

11) EBRD - 36651 - Обилазница око Београда - ЈП „Путеви Србије“. Уговорен износ кредита је 80.000.000,00 евра. Стање дуга на дан 31. децембар 2012. године износило је 58.824.068,68 евра (6.689.373.088,24 динара). У 2012. години је повучено укупно 30.591.257,39 евра. На име отплате главнице плаћен је укупан износ 3.011.169,55 евра, на име камате плаћено је 817.991,55 евра, док је на име провизије на неповучена средства плаћено 243.701,43 евра.

12) EBRD - 35414 - Возна средства - А.Д. „Железнице Србије“. Уговорен износ кредита је 60.000.000,00 евра. Стање дуга на дан 31. децембар 2012. године износило је 47.099.815,17 евра (5.356.110.911,45 динара). У 2012. години је повучено укупно 604.967,62 евра. На име отплате главнице плаћен је укупан износ 5.477.357,90 евра, на име камате 1.304.012,09 евра, док је на име провизије на неповучена средства плаћено 4.419,82 евра.

13) EBRD - 38711 - Возна средства - вишеделне електромоторне гарнитуре - А.Д. „Железнице Србије“. Уговорен износ кредита је 100.000.000,00 евра. Стање дуга на дан 31. децембар 2012. године износило је 1.000.000,00 евра (113.718.300,00 динара). У 2012. години није било повлачења по овом кредиту. У 2012. години отплате главнице није било, на име камате плаћено је 25.328,28 евра, док је на име провизије на неповучена средства плаћено 506.000,00 евра.

14) EBRD - 40379 - Набавка и уградња електронских паметних бројила - ЈП ЕПС. Уговорен износ кредита је 40.000.000,00 евра. Стање дуга на дан 31. децембар 2012. године износило је 1.034.536,50 евра (117.645.732,07 динара). У 2012. години по овом кредиту укупно је повучено 206.931,40 евра. У 2012. години отплате главнице није

било, на име камате плаћено је 23.114,60 евра, на име провизије на неповучена средства плаћено је 199.236,79 евра.

15) EBRD - 40760 - Рефинансирање краткорочних зајмова, одржавање и побољшање мреже и изградња подземног складишта гаса - ЈП „Србијагас“. Уговорен износ кредита је 150.000.000,00 евра. Стање дуга на дан 31. децембар 2012. године износило је 50.000.000,00 евра (5.685.915.000,00 динара). У 2012. години није било повлачења по овом кредиту. У 2012. години отплате главнице није било, на име камате плаћено је 1.216.381,94 евра, док је на име провизије на неповучена средства плаћено 506.944,44 евра.

16) EBRD - 42421 - Пројекат за мале хидроелектране- ЈП „Електропривреда Србије“. Уговорен износ кредита је 45.000.000,00 евра. Стање дуга на дан 31. децембар 2012. године износило је 450.000,00 евра (51.173.235,00 динара). У 2012. години по овом кредиту укупно је повучено 450.000,00 евра. У 2012. години отплате главнице није било, на име камате плаћено је 689,73 евра, на име провизије на неповучена средства плаћено је 167.831,25 евра, док је на име осталих провизија плаћено укупно 450.000,00 евра (реч је о једнократној накнади банци која је плаћена из средства повучених од банке).

17) EBRD - 41125 - Коридор 10 - А.Д. „Железнице Србије“. Уговорен износ кредита је 100.000.000,00 евра. Стање дуга на дан 31. децембар 2012. године износило је 1.000.000,00 евра (113.718.300,00 динара). У 2012. години није било повлачења по овом кредиту, није било отплате главнице, а на име камате плаћено је 23.839,56 евра а на име провизије на неповучена средства плаћено 506.000,00 евра.

2. Кредити Европске инвестиционе банке (ЕИВ):

1) ЕИВ - 21499 - А.Д. „Железнице Србије“ - Обнова железничке инфраструктуре - Уговорен износ кредита је 70.000.000,00 евра, а стање дуга на дан 31. децембар 2012. године износило је 48.746.236,55 евра (5.543.339.151,57 динара). У 2012. години на име главнице је плаћен укупан износ од 4.627.956,99 евра, а на име камате укупан износ од 2.437.265,56 евра.

2) ЕИВ - 21631 - ЈП „Путеви Србије“ - Рехабилитација постојећих путева - Уговорен износ кредита је 95.000.000,00 евра, а стање дуга на дан 31. децембар 2012. године износило је 80.579.999,98 евра (9.163.420.611,35 динара). У 2011. години на име главнице је плаћено 6.333.333,33 евра, а на име камате укупан износ од 3.792.192,14 евра.

3) ЕИВ - 21756 – ЈП „Електро mreжа Србије“ - Реконструкција енергетског система - Рехабилитација постојећих путева - Уговорен износ кредита је 25.272.101,96 евра, а стање дуга на дан 31. децембар 2012. године износило је 24.405.435,29 евра (2.775.344.612,32 динара). У 2012. години отплата главнице износила је 716.666,67 евра, а на име камате је плаћен износ од 1.183.513,06 евра.

4) ЕИВ - 22096 - Град Београд - Обнова београдског језгра - Уговорен износ кредита је 90.000.000,00 евра, а стање дуга је на дан 31. децембар 2012. године је износило 86.391.214,52 евра (9.824.262.049,85 динара). У 2012. години је повлачење износило 9.723.289,00 евра. У 2012. години на име главнице је плаћено 2.293.000,08 евра, а на име камате 3.578.836,08 евра.

5) ЕИВ – 21386 - ЈП „Путеви Србије“ - Хитна санација саобраћаја - Уговорен износ кредита је 37.000.000,00 евра, а стање дуга на дан 31. децембар 2012. године је износило 24.251.612,85 евра (2.757.852.185,52 динара). У 2012. години на име главнице је плаћен износ од 2.445.161,29 евра, а на име камате 1.435.437,26 евра.

6) ЕИВ - 21386 - Аеродром "Никола Тесла" - Хитна санација саобраћаја - Уговорен износ кредита је 13.000.000,00 евра, а стање дуга на дан 31. децембар 2012. године је износило 9.822.983,90 евра (1.117.053.030,37 динара). У 2012. години на име главнице је плаћен износ од 831.048,39 евра, а на име камате укупан износ од 466.051,92 евра.

7) ЕИВ - 22264 – ЈП „Електропривреда Србије“ - Уређаји за енергетски систем - Уговорен износ кредита је 22.000.000,00 евра, а стање дуга на дан 31. децембар 2012. године је износило 19.826.666,64 евра (2.254.654.825,35 динара). У 2012. години на име главнице плаћен је износ од 1.186.666,67 евра, а на име камате износ од 972.311,53 евра.

8) ЕИВ - 22550 - ЈП „Путеви Србије“ - Пројекат европских путева Б - Уговорен износ кредита је 120.000.000,00 евра, а стање дуга на дан 31. децембар 2012. године је износило 112.160.000,00 евра (12.754.644.528,00 динара). У 2012. години је повучено укупно 18.000.000,00 евра. На име главнице плаћено је 320.000,00 евра, а на име камате је плаћен износ од 4.604.267,27 евра.

9) ЕИВ - 22593 - Нови Сад - Хитна обнова система водоснабдевања - Уговорен износ кредита је 15.000.000,00 евра, а стање дуга на дан 31. децембар 2012. године је износило 0,00 евра (0,00 динара). У 2012. години није било плаћања на име главнице и на име камате.

10) ЕИВ - 23040 - Контрола лета - Уговорен износ кредита је 31.280.000,00 евра, а стање дуга на дан 31. децембар 2012. године је износило 28.093.791,54 евра (3.194.778.213,94 динара). У 2012. години повлачење по овом зајму је износило 3.807.038,67 евра. На име главнице је плаћено 669.715,88 евра, а на име камате износ од 942.732,75 евра.

11) ЕИВ - 23760 - А.Д. „Железнице Србије“ - Пројекат обнове железнице 2 - Уговорен износ кредита је 80.000.000 евра, а стање дуга на дан 31. децембар 2012. године је износило 43.200.000,00 евра (4.912.630.560,00 динара). Током 2012. године, повлачење по овом зајму је износило 6.200.000,00 евра. У 2012. години није било плаћања на име главнице, а на име камате је плаћен износ од 1.226.022,09 евра.

12) ЕИВ - 24036 - ЈП „Путеви Србије“ - Рехабилитација моста Газела - Уговорен износ кредита је 33.000.000,00 евра, а стање дуга на дан 31. децембар 2012. године је износило 33.000.000,00 евра (3.752.703.900,00 динара). У 2012. години није било повлачења по овом зајму. На име главнице није било плаћања, док је на име камате плаћено 1.317.620,00 евра .

13) ЕИВ - 24037 - ЈП „Путеви Србије“ - Путеви и мостови - Уговорен износ кредита је 33.000.000,00 евра, а стање дуга на дан 31. децембар 2012. године је износило 30.000.000,00 евра (3.411.549.000,00 динара). У 2012. години је повучено укупно 10.000.000,00 евра. На име главнице није било плаћања, а на име камате је плаћено 949.060,00 евра.

14) EIB - 24134 - ЈП „Путеви Србије“ - Обилазница око Београда - Уговорен износ кредита је 60.000.000,00 евра, а стање дуга на дан 31. децембар 2012. године је износило 14.000.000,00 евра (1.592.056.200,00 динара). У 2012. години повлачење по овом зајму је износило 14.000.000,00 евра. На име главнице није било плаћања, док је на име камате плаћено 77.128,33 евра.

15) EIB - 26107 - FIAT Automobili Srbija DOO - компакт аутомобили 1 - Уговорен износ кредита је 150.000.000,00 евра, а стање дуга на дан 31. децембар 2011. године је износило 150.000.000,00 евра (17.057.745.000,00 динара). У 2012 години повучено је 65.000.000,00 евра. У 2012. години није било плаћања на име главнице, а на име камате плаћено је 2.157.370,41 евра.

16) EIB - 26108 - FIAT Automobili Srbija DOO - компакт аутомобили 2 - Уговорен износ кредита је 50.000.000,00 евра, а стање дуга на дан 31. децембар 2011. године је износило 50.000.000,00 евра (5.685.915.000,00 динара). У 2012. години није било плаћања на име главнице, а на име камате плаћено је 909.386,12 евра.

17) EIB - 24996 - ЈП „Електромрежа“ - Реконструкција електромреже - Уговорен износ кредита је 24.500.000,00 евра, а стање дуга на дан 31. децембар 2012. године је износило 8.850.400,00 евра (1.006.452.442,32 динара). У 2012 години повучено је укупно 3.065.700,00 евра. У 2012. години није било плаћања на име главнице, а на име камате плаћено је 264.089,86 евра.

18) EIB - 25748 - ЈП „Путеви Србије“ - Обилазница око Београда Б - Уговорен износ кредита је 40.000.000,00 евра, а стање дуга на дан 31. децембар 2012. године је износило 16.000.000,00 евра (1.819.492.800,00 динара). У 2012 години повучено је укупно 16.000.000,00 евра. У 2012. години није било плаћања на име главнице, а на име камате плаћено је 276.775,67 евра.

19) EIB - 25348 - Град Београд - Мост на Сави А - Уговорен износ кредита је 70.000.000,00 евра, а стање дуга на дан 31. децембар 2012. године је износило 70.000.000,00 евра (7.960.281.000,00 динара). У 2012 години повучено је укупно 70.000.000,00 евра. У 2012. години није било плаћања на име главнице, а на име камате плаћено је 1.324.584,63 евра.

20) EIB - 25871 - Град Београд - Мост на Сави Б - Уговорен износ кредита је 90.000.000,00 евра, а стање дуга на дан 31. децембар 2012. године је износило 25.820.822,53 евра (2.936.300.042,71 динара). У 2012 години повучено је укупно 25.820.822,53 евра. У 2012. години није било плаћања на име главнице и камате.

3. Кредити Немачке развојне банке (KfW)

1) KfW 1 - Ремонт и поправка РБ „Колубара“ и ТЕ „Никола Тесла“ - Уговорен износ кредита је 51.129.187,78 евра, а стање дуга је на дан 31. децембар 2012. године износило 2.840.510,30 евра (323.018.002,45 динара). У 2012. години на име отплате главнице плаћен је износ од 5.681.020,88 евра а на име камате је плаћен износ од 306.775,12 евра.

2) KfW 2 - Набавка опреме за „Тамнаву“ - ЈП „Електропривреда Србије“ - Уговорен износ кредита је 16.000.000,00 евра, а стање дуга је на дан 31. децембар 2012.

године износило 6.153.846,16 евра (699.804.923,78 динара). У 2012. години на име отплате главнице плаћен је износ од 2.461.538,46 евра. На име камате је плаћен износ од 375.578,50 евра.

3) KFW 3 - Рехабилитација ХЕ „Бајна Башта“ - ЈП „Електропривреда Србије“ - Уговорен износ кредита је 30.000.000,00 евра, а стање дуга је на дан 31. децембар 2012. године износило 18.625.973,60 евра (2.118.114.053,64 динара). Током 2012. године повучено је 336.491,34 евра. У 2012. години на име отплате главнице плаћен је износ од 3.000.000,00 евра. На име камате је плаћен износ од 155.878,97 евра, а на име провизије на неповучена средства износ од 9.915,34 евра.

4) KFW 4 - 23123 - ЈП „Електропривреда Србије“ - Мере еколошке заштите у термоелектранама на лигнит - Уговорени износ кредита је 36.000.000,00 евра. Стање дуга на дан 31. децембра 2012. године је износило 29.462.677,77 евра (3.350.445.629,45 динара). Током 2012. године повучено је 14.274.227,47 евра. Није било отплате по основу главнице, док је по основу камата плаћено 791.071,96 евра, а на име провизија на неповучена средства 42.408,31 евра. На име трошкова остале провизије плаћено је 0,00 евра.

5) KFW 5 - 24801 - Ревитализација ХЕ „Зворник“ - ЈП „Електропривреда Србије“ - Уговорени износ кредита је 70.000.000,00 евра. Стање дуга на дан 31. децембра 2012. године је износило 199.972,06 евра (22.740.482,71 динара). Током 2012. године повучено је 199.972,06 евра, Није било отплате по основу главнице, док је по основу камата плаћено 1.244,64 евра, а на име провизија на неповучена средства 174.749,85 евра. На име трошкова остале провизије плаћено је 0,00 евра.

4. Европска унија

1) Дуг према Европској унији по основу репрограмираног кредита - 14. септембра 2001. године потписан је Споразум о кредитирању у износу од 223.796.611,38. Крајњи дужници по овом споразуму су ЈП „Железнице Србије“, ЈП „Електропривреда Србије“ и „Дирекција за путеве“. На основу Закључка Владе Републике Србије 05 Број: 023-1686/2012 од 16. марта 2012. године и Одлуке Скупштине АД "Железнице Србије" број 10-4/2012-92 од 11. априла 2012. године закључен је Уговор о конверзији потраживања у капитал број 300/2012-263 од 26. априла 2012. године, којим се, између осталог и потраживање по основу зајма код Европске заједнице (Репрограм ЕИБ кредита), конвертује у капитал Републике Србије код АД "Железнице Србије" (Зајмови број 14256 и број 16285). На основу Закључка Владе Републике Србије 05 Број: 023-9463/2011 од 22. децембра 2011. године и Одлуке Скупштине АД "Железнице Србије" број 10-4/2011-173 од 27. децембра 2011. године закључен је Уговор о конверзији потраживања у капитал број 300/2011-1450 од 29. децембра 2011. године, којим се, између осталог и потраживање по основу зајма код Европске заједнице (Репрограм ЕИБ кредита), конвертује у капитал Републике Србије код АД "Железнице Србије" (Зајмови број 14257 и број 16286). Стање дуга на дан 31. децембар 2012. године износило је 179.037.289,10 евра (20.359.816.152,37 динара). У 2012. години на име отплате главнице плаћен је износ од 44.759.322,28 евра, док је по основу камата плаћено 3.211.486,96 евра.

5. Кредити EUROFIMA:

1) EUROFIMA – 2671 – А.Д. „Железнице Србије“ - Уговорен износ кредита је CHF 22.500.000,00, а стање дуга је на дан 31. децембар 2012. године износило CHF 22.500.000,00 (2.119.324.500,00 динара). Повлачења за 2012. годину није било. У 2012. години није било плаћања по основу главнице, а на име камате је плаћен износ од CHF 686,250.00 и износ од CHF 112.500,00 на име остале провизије.

2) EUROFIMA - 2534 – А.Д. „Железнице Србије“ - Уговорен износ кредита је CHF 17.000.000,00, а стање дуга је на дан 31. децембар 2012. године износило CHF 0,00. Повлачења за 2012. годину није било. У 2012. години плаћена је главница у износу од CHF 17.000.000,00, а на име камате плаћен је износ од CHF 596,700.00 и на име остале провизије износ од CHF 85.000,00.

3) EUROFIMA - 2771 - А.Д. „Железнице Србије“ -Уговорени износ кредита је 43.000.000,00, а стање дуга на 31. децембар 2012. године је CHF 43.000.000,00 (4.050.264.600,00 динара). Током 2012. године повлачење је било у износу од CHF 31.159.200,00. У 2012. години није било плаћања по основу главнице, а на име камате плаћен је износ од CHF 311,990.00 и на име остале провизије износ од CHF 177.612,00.

4) EUROFIMA - 2636 - А.Д. „Железнице Србије“ - Уговорен износ кредита је CHF 20.000.000,00, а стање дуга је на дан 31. децембар 2012. године износило CHF 20.000.000,00 (1.883.844.000,00 динара). Повлачења за 2012. годину није било. У 2012. години није било плаћања по основу главнице, а на име камате је плаћен износ од CHF 540.000,00 и на име остале провизије износ од CHF 100.000,00.

5) EUROFIMA - 2599 - А.Д. „Железнице Србије“ - Уговорен износ кредита је CHF 7.500.000,00, а стање дуга је на дан 31. децембар 2012. године износило CHF 7.500.000,00 (706.441.500,00 динара). Повлачења за 2012. годину није било. У 2012. години није било плаћања по основу главнице, а на име камате је плаћен износ од CHF 230,250.00 и на име остале провизије износ од CHF 37.500,00.

6) EUROFIMA - 2632 - А.Д. „Железнице Србије“ - Уговорен износ кредита је CHF 20.000.000,00, а стање дуга је на дан 31. децембар 2012. године износило CHF 20.000.000,00 (1.883.844.000,00 динара). Повлачења за 2012. годину није било. У 2012. години није било плаћања по основу главнице, а на име камате је плаћен износ од CHF 500,000.00 и на име остале провизије износ од CHF 100.000,00.

7) EUROFIMA - 2653 - А.Д. „Железнице Србије“ - Уговорен износ кредита је CHF 11.000.000,00, а стање дуга је на дан 31. децембар 2012. године износило CHF 11.000.000,00 (1.036.114.200,00 динара). Повлачења за 2012. годину није било. У 2012. години није било плаћања по основу главнице, а на име камате је плаћен износ од CHF 343,200.00 и на име остале провизије износ од CHF 55.000,00.

8) EUROFIMA - 2602 - А.Д. „Железнице Србије“ - Уговорен износ кредита је CHF 2.500.000,00, а стање дуга је на дан 31. децембар 2012. године износило CHF 2.500.000,00 (235.480.500,00 динара). Повлачења за 2012. годину није било. У 2012. години није било плаћања по основу главнице, а на име камате је плаћен износ од CHF 72,250.00 и на име остале провизије износ од CHF 12.500,00.

9) ЕУРОФИМА - 2666 - А.Д. „Железнице Србије“ - Уговорен износ кредита је CHF 9.000.000,00, а стање дуга је на дан 31. децембар 2012. године износило CHF 9.000.000,00 (847.729.800,00 динара). Повлачења за 2012. годину није било. У 2012.

години није било плаћања на име главнице, а на име камате је плаћен износ од CHF 276,300.00 и на име остале провизије износ од CHF 45.000,00.

6. Остали кредити

1) Кредит Владе Републике Пољске за Пројекат обнове електропривреде Србије - ЈП „Електропривреда Србије“ - Уговорен износ кредита је 49.996.616,78 долара. Стање дуга по овом кредиту на дан 31. децембар 2012. године износило је 27.978.346,96 долара (2.411.070.421,13 динара). У 2012. години на име главнице плаћен је укупан износ од 3.369.988,18 долара. а на име камате 232.607,01 долара.

2) IDA - 4090 -YF - Програм енергетске заједнице југоисточне Европе (ESCEE) - ЈП „Електропривреда Србије“ и ЈП „Електро mreжа Србије“. Уговорени износ кредита је 13.900.000,00 специјалних права вучења, али је након отказа зајма у октобру 2012.године износ кредита коригован на 13.275.314,51 специјалних права вучења. Стање дуга по овом кредиту на дан 31. децембра 2012. године износило је 13.275.314,51 специјалних права вучења (1.758.263.633,12 динара). Током 2012. године повучено је 3.487.099,48 специјалних права вучења. Плаћања по основу главнице није било, док је по основу трошкова сервисирања плаћено 78.231,10 специјалних права вучења.

3) Кредит Export Development Canada - финансирање куповине роба и услуга - РТБ Бор - Уговорени износ кредита је до 135.000.000,00 евра. Кредит је подељен на компоненту у доларима у износу од 101.250.000,00 долара и компоненту у еврима у износу од 55.000.000,00 евра. Стање дуга по овом кредиту на дан дан 31. децембра 2012. године износило је 76.479.786,21 долара (6.590.745.000,37 динара) и 47.065.853,41 евра (5.352.248.837,83 динара). Током 2012. године из кредита је повучено 35.450.110,42 долара и 24.034.878,58 евра. У 2012. години отплате главнице није било, док је по основу камате плаћено 1.714.116,29 долара и 1.157.170,56 евра, док је по основу провизије на неповучена средства плаћено 290.218,27 долара и 150.023,16 евра.

4) Уговор о кредиту закључен између ЈП „Путеви Србије“ и „Societe Generale Bank Paris“ - Уговорени износ кредита је 100.000.000,00 евра. Стање дуга на дан 31. децембра 2012. године износило је 36.734.704,00 евра (4.177.408.089,88 динара). На име отплате главнице у 2012. години укупно је плаћено 24.489.792,00 евра, док је на име камате укупно плаћено 2.277.958,68 евра.

5) Српска банка а.д. Београд - Давање гаранције Републике Србије за обавезе „ЈП Југоимпорт - СДПР“ за извозни аранжман са Министарством одбране Алжира. Уговорен износ извозног аранжмана је 42.112.602,00 евра. Стање дуга на дан 31. децембра 2012. године износило је 33.158.860,00 евра (3.770.769.189,14 динара). У 2012 години реализовани су извозни аранжмани у износу од 13.421.753,00 евра. Није било плаћања трошкова по овом основу.

6) Erste GCIB Finance I B.V. Amsterdam - Давање гаранције Републике Србије за обавезе Галенике а.д. за рефинансирање краткорочних обавеза према пословним банкама - Уговорени износ кредита је 10.000.000,00 евра. Стање дуга на дан 31. децембра 2012. године износило је 10.000.000,00 евра (1.137.183.000,00 динара). Током 2012. године повучено је 10.000.000,00 евра. Није било отплате по основу главнице, док је по основу камата плаћено 376.751,87 евра, док је на име трошкова остале провизије плаћено 206.947,83 евра.

7) Japan International Cooperation Agency - Давање гаранције Републике Србије у корист ЈП ЕПС за реализацију Пројекта за изградњу постројења за одсумпоравање за термоелектрану „Никола Тесла“. - Уговорени износ кредита је 28,252,000,000.00 јена. Стање дуга на дан 31. децембра 2012. године износило је 70.642.544,00 јена (70,691,216,71 динара). Током 2012. године повучено је 70.642.544,00 јена. Није било отплате по основу главнице и камате, док је на име провизије на неповучена средства плаћено 18.582.284,93 јена

8) Deutsche Bank AG London Branche – ЈП „Србијагас“ – финансирање текуће ликвидности. Уговорен износ кредита је 50.000.000,00 долара. Стање дуга по овом кредиту на дан 31. децембар 2012. године износило је 50.000.000,00 долара (5.685.915.000,00 динара). У 2012. години повучено је 50.000.000,00 евра. Није било плаћања по основу главнице и камате.

9) Amsterdam Trade Bank N.V. – ЈП „Србијагас“ – финансирање текуће ликвидности. Уговорен износ кредита је 20.000.000,00 долара. Стање дуга по овом кредиту на дан 31. децембар 2012. године износило је 20.000.000,00 долара (2.274.366.000,00 динара). У 2012. години повучено је 20.000.000,00 евра. Није било плаћања по основу главнице и камате.

НОВЕ ДИРЕКТНЕ ОБАВЕЗЕ У 2012. ГОДИНИ

1) Споразум о о зајму између Владе Републике Србије као зајмопримца и Владе Републике Азербејџан као зајмодавца за финансирање изградње деоница Љиг-Бољковци, Бољковци-Таково и Таково-Прељина аутопута Е-763 у Републици Србији, потписан дана 2. фебруара 2012. године у Бакуу, у износу од 300.000.000 евра.

Закон о потврђивању Споразума о зајму између Владе Републике Србије као зајмопримца и Владе Републике Азербејџан као зајмодавца за финансирање изградње деоница Љиг-Бољковци, Бољковци-Таково и Таково-Прељина аутопута Е-763 у Републици Србији објављен је у Службеном гласнику РС - Међународни уговори број 1-12.

2) Указ о проглашењу Закона о потврђивању Уговора о зајму за Програм водоснабдевања и пречишћавања отпадних вода у општинама средње величине у Србији III у износу до 46.000.000 евра између КfW-а, Франкфурт на Мајни и Републике Србије, потписан 18. децембра 2012. године, у Београду.

Закон о потврђивању Уговора о зајму за Програм водоснабдевања и пречишћавања отпадних вода у општинама средње величине у Србији III у износу до 46.000.000 евра између КfW-а, Франкфурт на Мајни и Републике Србије.

3) Закон о преузимању обавеза здравствених установа према велледрогеријама по основу набавке лекова и медицинског материјала и претварање тих обавеза у јавни дуг Републике Србије („Службени гласник РС”, бр. 119/12 и 62/13), у износу од 4.908.021.845 динара.

НОВЕ ИНДИРЕКТНЕ ОБАВЕЗЕ У 2012. ГОДИНИ

1) Уговор о дугорочном наменском кредиту између Комерцијалне банке а.д. Београд и акционарског друштва за ваздушни саобраћај „ЈАТ AIRWAYS” а.д. Београд за финансирање текуће ликвидности у износу од 10.000.000,00 евра, потписан дана 17.01.2012. године.

Закон о давању гаранције Републике Србије у корист Комерцијалне банке а.д. Београд за обавезе по задужењу акционарског друштва за ваздушни саобраћај „ЈАТ AIRWAYS” а.д. Београд, објављен у Службеном гласнику РС, број 15/12.

2) Уговор о дугорочном кредиту бр. Л 47/12 између Нуро Алпе - Adria - Banke а.д. Београд и Грађевинске дирекције Србије д.о.о. у износу од 15.075.000 евра, Уговор о дугорочном кредиту бр. Л 45/12 између Нуро Алпе - Adria - Banke а.д. Београд и Грађевинске дирекције Србије д.о.о. у износу од 4.635.000 евра и Уговор о дугорочном кредиту бр. Л 46/12 између Нуро Алпе - Adria - Banke а.д. Београд и Грађевинске дирекције Србије д.о.о. у износу од 4.950.000 евра, закључених дана 23. јануара 2012. године, у Београду - 24.660.000 евра.

Уговор о дугорочном кредиту бр. ЛТЛ 261576 између Societe Generale banka Србија а.д. Београд и Грађевинске дирекције Србије д.о.о. у износу од 5.730.000 евра, Уговор о дугорочном кредиту бр. ЛТЛ 261582 између Societe Generale banka Србија а.д. Београд и Грађевинске дирекције Србије д.о.о. у износу од 4.610.000 евра, закључених дана 20. јануара 2012. године, у Београду - 10.340.000 евра.

Закон о давању гаранције Републике Србије у корист Нуро Алпе-Adria Bank а.д. Београд и Societe Generale banka Србија а.д. Београд за измиривање обавеза Грађевинске дирекције Србије д.о.о. по основу уговора о кредиту за изградњу стамбено-пословних објеката на локацији касарне „ Степа Степановић” у Београду, објављен у Службеном гласнику РС, број 15/12 у износу од 35.000.000,00 евра.

3) Уговор о дугорочном наменском кредиту између UniCredit Bank Србија а.д. Београд и „ЈАТ-Техника” д.о.о. Београд, за изградњу Анекса хангара 2, довођење у радну функцију одржавања и оправке за већ освојени тип авиона Boeing 737 NG и опремање у циљу освајања, одржавања и оправке авиона типа Airbus 320 у износу од 5.000.000 евра, потписан дана 20.02.2012. године.

Закон о давању гаранције Републике Србије у корист UniCredit Bank Србија а.д. Београд за изградњу Анекса хангара 2, довођење у радну функцију одржавања и оправке за већ освојени тип авиона Boeing 737 NG и опремање у циљу освајања, одржавања и оправке авиона типа Airbus 320 „ЈАТ-Техника” д.о.о. Београд, објављен у Службеном гласнику РС, 15/12 у износу од 5.000.000,00 евра.

4) Споразум о зајму између Јапанске агенције за међународну сарадњу и Јавног предузећа „Електропривреда Србије”, Београд, потписан дана 24. новембра 2011. године у Обреновцу, у износу до 28.252.000.000 јапанских јена.

Закон о давању гаранције Републике Србије у корист Japan International Cooperation Agency по задужењу Јавног предузећа „Електропривреда Србије”, Београд, у износу до 28.252.000.000 јапанских јена, објављен је у Службеном гласнику РС, број 15/12.

5) Уговор о зајму (ЕПС Пројекат за мале хидроелектране) између Јавног предузећа „Електропривреда Србије”, Београд, Царице Милице 2 и Европске банке за обнову и развој, потписан дана 7. децембра 2011. године у Београду у износу до 45.000.000 евра.

Закон о потврђивању Уговора о гаранцији (ЕПС пројекат за мале хидроелектране) између Републике Србије и Европске банке за обнову и развој, у износу до 45.000.000 евра, објављен је у Службеном гласнику РС - Међународни уговори број 1-12.

6) Уговор о зајму (АД Железнице Србије: Рехабилитација пруга) између Европске банке за обнову и развој и Акционарског друштва „Железнице Србије”, потписан дана 27. јануара 2012. године у Београду, у износу до 95.000.000 евра.

Закон о потврђивању Уговора о гаранцији (АД Железнице Србије: Рехабилитација пруга) између Републике Србије и Европске банке за обнову и развој, у износу до 95.000.000 евра, објављен је у Службеном гласнику РС - Међународни уговори број 3-12.

7) Уговор о зајму (Пројекат унапређења водоводне мреже у Суботици) између града Суботице и Европске банке за обнову и развој, потписан 4. маја 2012. године, у износу до 11.000.000 евра.

Закон о потврђивању Уговора о гаранцији (Пројекат унапређења водних система у Суботици) између Републике Србије и Европске банке за обнову и развој, у износу до 11.000.000 евра објављен је у Службеном гласнику РС - Међународни уговори број 3-12.

8) Споразум о зајму и финансирању пројекта између Немачке развојне банке KfW, Франкфурт на Мајни и Јавног предузећа „Електропривреда Србије”, Београд, Споразум о финансирању између Немачке развојне банке KfW, Франкфурт на Мајни, и Јавног предузећа „Електропривреда Србије”, Београд и Споразум о зајму и пројекту између Немачке развојне банке KfW, Франкфурт на Мајни и Јавног предузећа „Електропривреда Србије”, Београд, који су потписани дана 12. октобра 2012. године у Београду, у износу до 74.000.000 евра.

Закон о давању гаранције Републике Србије у корист Немачке развојне банке KfW, Франкфурт на Мајни, по задужењу Јавног предузећа „Електропривреда Србије”, Београд (Пројекат „Унапређење технологије експлоатације у РБ Колубара у циљу повећања ефикасности термоелектрана и смањења утицаја на животну средину”), у износу до 74.000.000 евра, објављен је у Службеном гласнику РС, број 121/12.

9) Уговор о дугорочном наменском кредиту бр. LTL 259638, за рефинансирање постојећих краткорочних обавеза у износу од EUR 10.000.000 закључен између Галеника ад Београд и Societe General banka Srbija a.d. Beograd потписан дана 26. децембра 2011. године, Уговор о дугорочном наменском кредиту бр. 04012012, за рефинансирање постојећих краткорочних обавеза у износу од EUR 10.000.000 закључен између Галеника ад Београд и Erste GCIB Finance I B.V. Amsterdam потписан дана 26. децембра 2011. године, Уговор о дугорочном наменском кредиту бр. 3109/11, за рефинансирање постојећих краткорочних обавеза у износу од EUR 30.000.000, закључен између Галеника ад Београд и UniCredit Bank Srbija a.d. Beograd, дана 26. децембра 2011. године, Уговор о дугорочном наменском кредиту бр. 1422, за рефинансирање постојећих краткорочних обавеза у износу од EUR 20.000.000 закључен између Галеника ад Београд и АИК банке а.д. Ниш, дана 26. децембра 2011. године. Закон о давању гаранције у корист Societe General banka Srbija a.d. Beograd, Erste GCIB Finance I B.V. Amsterdam, UniCredit Bank Srbija a.d. Beograd и Аик банке а.д. Ниш по задужењу Галенике а.д. Београд, објављен у Службеном гласнику РС број 15/12.

10) Уговор о дугорочном кредиту кредитна партија бр. 00-410-0204189.6 Закључен у Београду, дана 25. јануара 2012. године, на основу Одлуке Владе 05 Број: 404-8320/2011-1 од 3. новембра 2011. године о покретању поступка јавне набавке финансијске услуге – дугорочног кредита код пословне банке, за потребе куповине зграде Аеороинжењеринга и извођења неопходних радова на објекту за потребе

смештаја Првог основног суда у Београду (редни број 5) у износу од 13 милиона евра у динарској противвредности по средњем курсу Народне банке Србије.

Закон о задужевању Републике Србије код Комерцијалне банке а.д. Београд у износу од 13 милиона евра у динарској противвредности по средњем курсу Народне банке Србије на дан пуштања кредита у течај, за потребе куповине зграде Аероинжењеринга и извођење неопходних радова на објекту за потребе смештаја Првог основног суда у Београду, објављен у Службеном гласнику РС број 99/11.

11) Уговор о кредиту број 00-421-0601649.0/КР 2012/864, за одржавање текуће ликвидности у износу од 10.000.000 евра закључен између Јавног предузећа „Србијагас“ Нови Сад и ОТП банка Србија а.д. Нови Сад, дана 8. октобра 2012. године, Уговор о дугорочном кредиту број 285-0000000077623-08, за одржавање текуће ликвидности у износу од 70.000.000 евра закључен између Јавног предузећа „Србијагас“ Нови Сад и „Volksbank“ а.д. Београд, дана 9. октобра 2012. године, Уговор о кредиту бр. 02-13075, за одржавање текуће ликвидности у износу од 20.000.000 евра закључен између Јавног предузећа „Србијагас“ Нови Сад и Војвођанске банке а.д. Нови Сад, дана 8. октобра 2012. године, Уговор о дугорочном кредиту бр. ЛТЛ 343614, за одржавање текуће ликвидности у износу од 10.000.000 евра закључен између Јавног предузећа „Србијагас“ Нови Сад и Societe Generale Banka Srbija а.д. Београд, дана 8. октобра 2012. године, Уговор о дугорочном кредиту бр. П 1746/12, за одржавање текуће ликвидности у износу од 10.000.000 евра закључен између Јавног предузећа „Србијагас“ Нови Сад и UniCredit Bank Srbija а.д. Београд, дана 8. октобра 2012. године, Уговор о кредиту, за одржавање текуће ликвидности у износу од 20.000.000 евра закључен између Јавног предузећа „Србијагас“ Нови Сад и Amsterdam Trade Bank Netherlands, дана 11. октобра 2012. године, Уговор о кредиту, за одржавање текуће ликвидности у износу од 50.000.000 евра закључен између Јавног предузећа „Србијагас“ Нови Сад и Deutsche bank AG London.

Закон о давању гаранције Републике Србије у корист ОТП банка Србија а.д. Нови Сад, „Volksbank“ а.д. Београд, Војвођанској банци а.д. Нови Сад, Societe General banka Srbija а.д. Београд, UniCredit Bank Srbija а.д. Београд, Amsterdam Trade Bank Netherlands и Deutsche bank AG London по задужењу Јавног предузећа „Србијагас“ Нови Сад, објављен у Службеном гласнику РС број 107/12.

12) Уговор о кредиту за одржавање текуће ликвидности у износу од 100.000.000 евра закључен између Јавног предузећа „Србијагас“ Нови Сад и Credit Suisse bank London, 20. децембра 2012. године, Уговор о кредиту за одржавање текуће ликвидности у износу од 20.000.000 евра закључено између Јавног предузећа „Србијагас“ Нови Сад и Војвођанске банке а.д. Нови Сад, 20. децембра 2012. године, Уговор о кредиту бр. Р 2749/12, за одржавање текуће ликвидности у износу од 20.000.000 евра закључен између Јавног предузећа „Србијагас“ Нови Сад и UniCredit Bank Srbija а.д. Београд, 20. децембра 2012. године, Уговор о кредиту за одржавање текуће ликвидности у износу од 30.000.000 евра закључен између Јавног предузећа „Србијагас“ Нови Сад и Deutsche bank AG London, 20 децембра 2012. године.

Закон о давању гаранције Републике Србије у корист Credit Suisse bank London, Војвођанске банке а.д. Нови Сад, UniCredit Bank Srbija а.д. Београд и Deutsche bank AG London по задужењу Јавног предузећа „Србијагас“ Нови Сад, објављен у Службеном гласнику РС број 124/12.

13) Уговор о кредиту за пројекат јужни ток ликвидности у износу од 30.000.000 евра закључен између Јавног предузећа „Србијагас“ Нови Сад и Deutsche bank AG London, 20 децембра 2012. године.

Закон о давању гаранције Републике Србије у корист Deutsche bank AG London по задужењу Јавног предузећа „Србијагас” Нови Сад ради реализације Пројекта Јужни ток, објављен у Службеном гласнику РС број 124/12.

14) Уговор о кредиту између Комерцијалне банке а.д. Београд и АИК банке а.д. Ниш и предузећа Галеника а.д. Београд, по динарским дугорочним кредитима са валутном (евро) клаузулом, одобреним од стране Комерцијалне банке а.д. Београд у износу који не може бити већи од динарског износа индексираним према износу од EUR 2.500.000, увећаног за износ припадајуће уговорене камате, накнада и трошкова, Комерцијалне банке а.д. Београд у износу који не може бити већи од динарског износа индексираним према износу од EUR 10.000.000, увећаног за износ припадајуће уговорене камате, накнада и трошкова и АИК банке а.д. Ниш у износу који не може бити већи од динарског износа индексираним према износу од EUR 2.500.000, увећаног за износ припадајуће уговорене камате, накнада и трошкова.

Закон о давању гаранције Републике Србије у корист Комерцијалне банке а.д. Београд и АИК банке а.д. Ниш по задужењу Галенике а.д. Београд, који је донела Народна скупштина Републике Србије на Десетој седници Другог редовног заседања у 2012. години, 29. децембра 2012. године.

15) Уговор о кредиту између Banca Intesa a.d. Beograd и Акционарског друштва за ваздушни саобраћај „ЈАТ Airways” а.д, по динарском дугорочном кредиту са валутном (евро) клаузулом у износу који не може бити већи од динарског износа индексираним према износу од EUR 10.000.000 увећаног за износ припадајуће уговорене камате, накнада и трошкова.

Закон о давању гаранције Републике Србије у корист Banca Intesa a.d. Beograd по задужењу Акционарског друштва за ваздушни саобраћај „ЈАТ Airways” а.д. Београд, који је донела Народна скупштина Републике Србије на Десетој седници Другог редовног заседања у 2012. години, 29. децембра 2012. године.

8) ИЗВЕШТАЈ О КОРИШЋЕЊУ СРЕДСТАВА ИЗ ТЕКУЋЕ И СТАЛНЕ БУЏЕТСКЕ РЕЗЕРВЕ У 2012. ГОДИНИ

У 2012. години Влада је после ребаланса буџета донела решења о коришћењу средстава текуће буџетске резерве. и то:

I.

Ред. бр.	БУЏЕТСКИ КОРИСНИК	БРОЈ РЕШЕЊА ВЛАДЕ И НАМЕНА	економска класификација	ИЗНОС
1.	Министарство културе и информисања	05 број: 401-6615/2012 од 04. октобра 2012. године. Финансирање трошкова преноса посмртних остатака чланова породице Карађорђевић у породичну крипту цркве Светог Ђорђа на Опленцу.	424	4.500.000
2.	Топлички управни округ	05 Број: 401-6790/2012 од 10. октобра 2012. године Отварање апропријације.	414	1.000

Ред. бр.	БУЏЕТСКИ КОРИСНИК	БРОЈ РЕШЕЊА ВЛАДЕ И НАМЕНА	економска класификација	ИЗНОС
3.	Министарство финансија и привреде - Дирекција за мере и драгоцене метале	05 Број: 401-6775/2012 од 10. октобра 2012. године Финансирање текуће ликвидности	413,421,422, 423,424,425, 426,511,512 и 515	50.000.000
4.	Министарство културе и информисања	05 Број: 401-7348/2012 од 25. октобра 2012. године Финансирање трошкова постпродукције и учешћа српског кандидата - филма „Кад сване дан” у категорији најбољи страни филм, за награду Оскар.	424	5.500.000
5.	Министарство финансија и привреде	05 Број: 401-7362/2012 од 25. октобра 2012. године За извршавање обавеза буџета локалне власти услед смањеног обима прихода буџета општине Пећинци, а у циљу инфраструктурног опремања локације BOSCH у Радној зони „Север” у Шимановцима, општина Пећинци.	463	65.646.000
6.	Министарство просвете, науке и технолошког развоја	05 Број: 401-7583/2012 од 02. новембра 2012. године Финансирање редовне делатности Комисије за акредитацију и проверу квалитета.	421,422,423 и 426	23.200.000
7.	Канцеларија за стручне и оперативне послове у преговарачком процесу	05 Број: 401-7477/2012 од 02. новембра 2012. године Отварање апропријације.	515	1.000
8.	Министарство енергетике, развоја и заштите животне средине	05 Број: 401-7478/2012-1 од 02. новембра 2012. године Отварање апропријације.	454	1.000
9.	Завод за интелектуалну својину	05 Број: 401-7474/2012 од 02. новембра 2012. године Отварање апропријације.	512	1.000
10.	Министарство грађевинарства и урбанизма	05 Број: 401-7475/2012 од 02. новембра 2012. године Средства за изградњу моста Бачевци - Факовићи, у складу са међудржавним споразумом потписаним између Републике Србије и Босне и Херцеговине, средства у износу од 50.000.000 динара и за израду пројеката и снимања територије неразвијених општина, у циљу легализације бесправно изграђених објеката на територији Републике Србије, средства у износу од 50.000.000 динара.	511	100.000.000
11.	Министарство финансија и привреде - Пореска управа	05 Број: 401-7582/2012 од 2. новембра 2012. године Финансирање редовне делатности управе.	515	5.000.000
12.	Министарство природних ресурса, рударства и просторног планирања	05 Број: 401-7628/2012 од 2. новембра 2012. године Средства за суфинансирање годишњих програма управљања националним парковима и заштићеним подручјима; и за финансирање израде просторних планова.	451 и 511	155.000.000
13.	Министарство пољопривреде, шумарства и водопривреде - Управа за ветерину	05 Број: 401-7781/2012 од 9. новембра 2012. године Средства за Ветеринарску установу „Глутин“ Београд - за сакупљање, прераду и уништавање животиња и других споредних производа животињског порекла „Глутин“.	451	22.000.000
14.	Управа за заједничке послове републичких органа	05 Број: 401-8100/2012 од 16. новембра 2012. године Средства за набавку лиценци за софтвер.	515	1.000.000

Ред. бр.	БУЏЕТСКИ КОРИСНИК	БРОЈ РЕШЕЊА ВЛАДЕ И НАМЕНА	економска класификација	ИЗНОС
15.	Пиротски управни округ	05 Број: 401-8499/2012 од 28. новембра 2012. године Средства за извршење по правоснажној судској пресуди.	483	500.000
16.	Министарство унутрашњих послова	05 Број: 401-8496/2012 од 28. новембра 2012. године Средства за за измиривање обавеза по основу Уговора о коришћењу средстава превентиве, закљученог између Министарства унутрашњих послова и Компаније „Дунав осигурање”.	425 и 426	35.000.000
17.	Комесаријат за избеглице и миграције	05 Број: 401-8497/2012 од 28. новембра 2012. године Средства за финансирање реализације програма „Корак напред”.	463	3.204.912
18.	Министарство културе и информисања	05 Број: 401-8494/2012 од 28. новембра 2012. године Средства за финансирање редовне делатности ЈП Новинска агенција Танјуг.	451	21.500.000
19.	Министарство регионалног развоја и локалне самоуправе	05 Број: 401-8498/2012 од 28. новембра 2012. године Средства за измиривање обавеза Републике Србије по основу Уговора о донацији број 03/SER01/11/005 закљученог 2003. године, између Владе Републике Србије и Европске агенције за реконструкцију.	465	13.000.000
20.	Комесаријат за избеглице и миграције	05 Број: 401-8495/2012 од 28. новембра 2012. године Средства за финансирање редовне делатности Комисије за нестала лица.	422	200.000
21.	Влада - Авио служба Владе	05 Број: 401-8605/2012 од 28. новембра 2012. године Средства за финансирање редовне делатности.	425 и 426	10.000.000
22.	Министарство пољопривреде, шумарства и водопривреде - Управа за аграрна плаћања	05 Број: 401-8657/2012 од 6. децембра 2012. године Отварање апропријације.	413	1.000
23.	Судови	05 Број: 401-8752/2012 од 6. децембра 2012. године Отварање апропријације.	416	1.000
24.	Министарство грађевинарства и урбанизма	05 Број: 401-8816/2012 од 6. децембра 2012. године Средства за за измиривање обавеза уговорених у складу са Законом о подстицању грађевинске индустрије у условима економске кризе.	511	20.000.000
25.	Управа за заједничке послове републичких органа	05 Број: 401-8839/2012 од 6. децембра 2012. године Средства за финансирање трошкова покретања поступка јавне набавке у 2012. години, за адаптацију пословног простора у Немањиној 4.	511	50.000
26.	Министарство финансија и привреде	05 Број: 401-8889/2012 од 6. децембра 2012. године Средства за извршавање обавеза буџета локалне власти услед смањеног обима прихода буџета јединице локалне самоуправе.	463	398.000.000
27.	Јавна тужилаштва - Основна јавна тужилаштва	05 Број: 401-9067/2012 од 13. децембра 2012. године Отварање апропријација.	414 и 416	2.000

Ред. бр.	БУЏЕТСКИ КОРИСНИК	БРОЈ РЕШЕЊА ВЛАДЕ И НАМЕНА	економска класификација	износ
28.	Министарство омладине и спорта - Антидопинг агенција Републике Србије	05 Број: 401-9088/2012 од 13. децембра 2012. године Отварање апропријације	416	1.000
29.	Влада - Канцеларија за одрживи развој недовољно развијених подручја	05 Број: 401-9089/2012 од 13. децембра 2012. године Отварање апропријације	416	1.000
30.	Министарство финансија и привреде	Службена белешка од 17. децембра 2012. године	463	35.000.000
31.	Министарство финансија и привреде - Управа за слободне зоне	05 Број: 401-9701/2012 од 29. децембра 2012. године Отварање апропријације	414	1.000

Унос у текућу буџетску резерву и распоређивање на буџетске кориснике у складу са чланом 61. Закона о буџетском систему.

II.

Ред. бр.	БУЏЕТСКИ КОРИСНИК	БРОЈ РЕШЕЊА ВЛАДЕ И НАМЕНА	износ
1	Министарство природних ресурса, рударства и просторног планирања	05 Број: 401-6617/2012 од 4. октобра 2012. године Унос у ТБР са ек.класификације 423 - Услуге по уговору и распоређивање Министарству просвете, науке и технолошког развоја на ек.класификацију 424 - Специјализоване услуге, за измиривање обавеза насталих након увоза опреме у Институту за нуклеарне науке ВИНЧА.	21.818.000
2.	Министарство енергетике, развоја и заштите животне средине - Фонд за заштиту животне средине	05 Број: 401-6616/2012 од 04. октобра 2012. године Престанак са радом Фонда за заштиту животне средине и Агенције за хемикалије. Унос у ТБР расположивих апропријација и распоређивање Министарство енергетике, развоја и заштите животне средине.	41.667.154
3.	Управа за игре на срећу, Девизни инспекторат, Агенција за енергетску ефикасност	05 Број: 401-7163/2012 од 25. октобра 2012. године Престанак са радом Девизног инспектората, Управе за игре на срећу и Агенције за енергетску ефикасност, у складу са чланом 39. Закона о изменама и допунама Закона о пореском поступку и пореској администрацији и чланом 18. Закона о изменама и допунама Закона о енергетици. Унос у ТБР расположивих апропријација и распоређивање Пореској управи и Министарству енергетике, развоја и заштите животне средине.	90.439.709,92
4.	Министарство финансија и привреде	05 Број: 401-7014/2012 од 18. октобра 2012. године Унос у ТБР средстава са ек.класификације 454 - Субвенције приватним предузећима и распоређивање на 511 - Зграде и грађевински објекти Министарству одбране за изградњу нових магацинских простора, у складу са Закључком Владе 05 број:46-844/2011-2 од 10. фебруара 2011. године.	60.000.000
5.	Влада - Канцеларија Националног савета за децентрализацију Републике Србије	05 Број: 401-7423/2012 од 02. новембра 2012. године Престанак са радом Канцеларије Националног савета за децентрализацију Републике Србије, у складу са Уредбом о престанку важења Уредбе о оснивању Канцеларије Националног савета за децентрализацију Републике Србије и распоређивање Министарству регионалног развоја и локалне самоуправе.	9.018.730,44
6.	Министарство грађевинарства и урбанизма	05 Број: 401-8104/2012 од 16. новембра 2012. године Унос у ТБР са ек.класификације 511 - Зграде и грађевински објекти и распоређивање на Министарство финансија и привреде на ек.класификацију 541 - Земљиште у износу од 15.500.000 динара за експропријацију и Министарство грађевинарства и урбанизма на ек.класификацију 511 - Зграде и грађевински објекти у износу од 50.000.000 динара за реализацију пројекта - изградња моста на локацији Љубовија-Братунац	65.500.000

Ред. бр.	БУЏЕТСКИ КОРИСНИК	БРОЈ РЕШЕЊА ВЛАДЕ И НАМЕНА	износ
7.	Министарство регионалног развоја и локалне самоуправе - Буџетски фонд за локалне самоуправе	05 Број: 401-8033/2012-1 од 16. новембра 2012. године Унос у ТБР са ек.класификације 451 - Субвенције јавним нефинансијским предузећима и организацијама са раздела Министарства регионалног развоја и локалне самоуправе у износу од 33.000.000 динара и Буџетског фонда за локалне самоуправе у износу од 67.000.000 динара и распоређивање на Министарство регионалног развоја и локалне самоуправе на ек.класификацију 451- Субвенције јавним нефинансијским предузећима и организацијама за Јавно предузеће „Путеви Србије” за зимско одржавања локалне путне мреже која је изузета из мреже државних путева I и II реда.	100.000.000
8.	Влада - Служба Координационог тела Владе Републике Србије за општине Прешево, Бујановац и Медвеђа	05 Број: 401-8490/2012 од 28. новембра 2012. године Унос у ТБР са ек.класификације 423 - Услуге по уговору са раздела Службе Координационог тела Владе Републике Србије за општине Прешево, Бујановац и Медвеђа и распоређивање на Министарство просвете, науке и технолошког развоја на ек.класификацију 424 - Специјализоване услуге за финансирање високошколских јединица Економског и Правног факултета у Медвеђи.	12.000.000
9.	Влада - Служба Координационог тела Владе Републике Србије за општине Прешево, Бујановац и Медвеђа	05 Број: 401-8492/2012 од 28. новембра 2012. године Унос у ТБР са ек.класификације 424 - Специјализоване услуге и распоређивање на 426 - Материјал и 512 - Машине и опрема за финансирање реализације започетих програма и пројеката у општинама Прешево, Бујановац и Медвеђа.	600.000
10.	Министарство правде и државне управе - Управа за извршење кривичних санкција	05 Број: 401-8491/2012 од 28. новембра 2012. године Унос у ТБР ек.класификације 511 - Зграде и грађевински објекти са разела Управе за извршење кривичних санкција и распоређивање Управи за извршење кривичних санкција на ек.класификацију 415 - Накнада трошкова за запослене за исплату накнаде трошкова превоза за запослене у установама за извршење кривичних санкција.	37.624.000
11.	Министарство грађевинарства и урбанизма	05 Број: 401-8815/2011 од 06. децембра 2012. године Унос у ТБР са економске класификације 621 - Набавка домаће финансијске имовине са раздела Министарства грађевинарства и урбанизма и распоређивање на ек.класификацију 621 - Набавка домаће финансијске имовине Министарству финансија и привреде за финансирање наменских кредита за подстицање производње.	20.000.000
12.	Министарство финансија и привреде - Управа за Трезор	05 Број: 401-8712/2012 од 6. децембра 2012. године Унос у ТБР средства са ек.класификације 515 - Нематеријална имовина и распоређивање на ек.класификацију 411 - Плате, додаци и накнаде запослених (зараде), у износу од 6.100.000 динара; 413 - Накнаде у натури, у износу од 3.800.000 динара; 415 - Накнаде трошкова за запослене, у износу од 2.100.000 динара; 512 - Машине и опрема, у износу од 14.800.000 динара за финансирање редовне делатности.	26.800.000
13.	Министарство пољопривреде, шумарства и водопривреде - Управа за аграрна плаћања	05 Број: 401-8717/2012 од 06. децембра 2012. године Унос у ТБР са ек.класификације 451 - Субвенције јавним нефинансијским предузећима и организацијама са раздела Управе за аграрна плаћања и распоређивање Министарству пољопривреде, шумарства и водопривреде ек.класификација 483 - Новчане казне и пенали по решењу судова за извршење налога принудне наплате по судским решењима .	100.000.000
14.	Министарство правде и државне управе - Управа за извршење кривичних санкција	05 Број: 401-8853/2012 од 06. децембра 2012. године Унос у ТБР са ек.класификације 511 - Зграде и грађевински објекти са раздела Управе за извршење кривичних санкција и распоређивање на 472 - Накнаде за социјалну заштиту из буџета за исплату новчаних накнада за лица лишена слободе.	12.100.000

Ред. бр.	БУЏЕТСКИ КОРИСНИК	БРОЈ РЕШЕЊА ВЛАДЕ И НАМЕНА	износ
15.	Влада - Служба Координационог тела Владе Републике Србије за општине Прешево, Бујановац и Медвеђа	05 Број: 401-8837/2012 од 06. децембра 2012. године Унос у ТБР са ек.класификације 424 - Специјализоване услуге са раздела Службе Координационог тела Владе Републике Србије за општине Прешево, Бујановац и Медвеђа и распоређивање на ек.класификацију 463 - Трансфери осталим нивоима власти за финансирање реализације започетих програма и пројеката у општинама Прешево, Бујановац и Медвеђа.	1.400.000
16.	Министарство просвете, науке и технолошког развоја	05 Број: 401-8836/2012 од 06. децембра 2012.године Унос у ТБР са ек.класификације 423 - Услуге по уговору са раздела Министарства просвете, науке и технолошког развоја и распоређивање на 465 - Остале дотације и трансфери за измиривање обавеза Републике Србије за годишњу контрибуцију и за финансирање трошкова које ће Република Србија, као земља домаћин, имати у оквиру Иницијативе за реформу образовања у Југоисточној Европери СЕЕ.	3.500.000
17.	Министарство финансија и привреде - Управа за јавни дуг	05 Број: 401-9115/2012 од 13. децембра 2012. године Унос у ТБР са ек.класификације 442 - Отплата страних камата са раздела Управе за јавни дуг и распоређивање Министарству унутрашњих послова на ек.класификацију 512 - Машине и опрема за набавку аутомобила.	26.000.000
18.	Министарство финансија и привреде - Управа за јавни дуг	05 Број: 401-9068/2012 од 13. децембра 2012. године Унос у ТБР са ек.класификације 442 - Отплата страних камата са раздела Управе за јавни дуг и распоређивање Канцеларији за сарадњу с црквама и верским заједницама на ек.класификацију 481- Дотације нвладиним организацијама за финансирање набавке опреме за винарију Светог манастира Хиландар, у циљу реализације програма унапређења манастирске економије.	6.000.000
19.	Министарство финансија и привреде - Управа за јавни дуг	05 Број: 401-9014/2012 од 13. децембра 2012. године Унос у ТБР са ек.класификације 442 - Отплата страних камата са раздела Управе за јавни дуг и распоређивање Министарству просвете, науке и технолошког развоја на ек.класификацију 463 - Трансфери осталим нивоима власти, основном образовању у износу од 79.706.354 динара и средњем образовању у износу од 37.100.264 динара за исплату редовних отпремнина за запослене у установама основног и средњег образовања на територији Аутономне покрајине Војводине.	116.806.618
20.	Министарство финансија и привреде - Управа за јавни дуг	05 Број: 401-9069/2012 од 13. децембра 2012. године Унос у ТБР са ек.класификације 442 - Отплата страних камата са раздела Управе за јавни дуг и распоређивање Министарству финансија и привреде на ек.класификацију 454 - Субвенције приватним предузећима за финансирање реализације Уредбе о условима и начину привлачења директних инвестиција.	900.000.000
21.	Министарство финансија и привреде	05 Број: 401-9021/2012 од 13. децембра 2012. године Унос у ТБР са ек.класификације 464 - Дотације организацијама обавезног социјалног осигурања са раздела Министарства финансија и привреде и распоређивање Канцеларији за сарадњу с црквама и верским заједницама на ек.класификацију 481 - Дотације невладиним организацијама за плаћање доприноса за 1596 свештеника Српске православне цркве, у складу са Уредбом о уплати доприноса за пензијско и инвалидско и здравствено осигурање за свештенике и верске службенике.	86.600.000
22.	Министарство финансија и привреде - Управа за јавни дуг	05 Број: 401-9124/2012 од 13. децембра 2012. године Унос у ТБР са ек.класификације 442 - Отплата страних камата са раздела Управе за јавни дуг и распоређивање на ек.класификацију 511 - Зграде и грађевински објекти Генералном секретаријату Владе за реализацију Закључка Владе 05 Број: 06-8907/2012 од 06. децембра 2012. године	97.000.000

Ред. бр.	БУЏЕТСКИ КОРИСНИК	БРОЈ РЕШЕЊА ВЛАДЕ И НАМЕНА	износ
23.	Министарство финансија и привреде - Управа за јавни дуг	05 Број: 401-9113/2012 од 13. децембра 2012. године Унос у ТБР са ек.класификације 442 - Отплата страних камата са раздела Управе за јавни дуг и распоређивање Генералном секретаријату Владе не ек.класификацију 422 - Трошкови путовања за финансирање редовне делатности (трошкови путовања у иностранство - појачана међународна активност).	9.000.000
24.	Министарство правде и државне управе	05 Број: 401-9107/2012 од 13. децембра 2013. године Унос у ТБР са функције 110 ек.класификације 411 - Плате, додаци и накнаде запослених (зараде) у износу од 1.000.000 динара; 422 - Трошкови путовања у износу од 500.000 динара; 423 - Услуге по уговору у износу од 4.000.000 динара; са функције 111 ек.класификација 411 - Плате, додаци и накнаде запослених (зараде) у износу од 22.000.000 динара; 412 - Социјални доприноси на терет послодавца у износу од 3.000.000 динара; са функције 330 ек.класификација 421 - Стални трошкови у износу од 26.000.000 динара; са функције 360 ек.класификације 411 - Плате, додаци и накнаде запослених (зараде) у износу од 6.000.000 динара; и распоређивање на функцију 330 ек.класификацију 423 - Услуге по уговору у износу од 56.000.000 динара и на функцију 360 ек.класификацију 485 - Накнада штете за повреде или штету нанету од стране државних органа у износу од 6.500.000 динара.	62.500.000
25.	Министарство унутрашњих послова	05 Број: 401-9396/2012 од 20. децембра 2012. године Унос у ТБР са главног програма 2602 - друга компонента иструмената за претприступну помоћ - прекогранична сарадња са пројеката 9,10,11,15,16,17 у укупном износу од 624.150.000 динара и са Буџетског фонда за ванредне ситуације са ек.класификације 426 - Материјал у износу од 23.800.000 динара и 512 - Машине и опрема у износу од 96.300.000 динара; и распоређивање Министарству унутрашњих послова на ек.класификацију 512 - Машине и опрема за за набавку неопходне опреме.	182.515.000
26.	Министарство финансија и привреде - Управа за јавни дуг	05 Број: 401-9324/2012 од 20. децембра 2012. године Унос у ТБР са ек.класификације 442 - Отплата страних камата са раздела Управе за јавни дуг и распоређивање Министарству финансија и привреде функцију 410 ек.класификацију 621 - Набавка домаће финансијске имовине за наменске кредите за подстицање производње.	250.000.000
27.	Министарство финансија и привреде	05 Број: 401-9302/2012 од 20. децембра 2012. године Унос у ТБР са ек.каласификације 423 - Услуге по уговору у износу од 75.000.000 динара; 424 - Специјализоване услуге у износу од 9.000.000 и 454 - Субвенције приватним предузећима у износу од 90.000.000 динара и распоређивање на 621 - Набавка домаће финансијске имовине за наменске кредите за подстицање производње.	174.000.000
28.	Министарство финансија и привреде - Управа за јавни дуг	05 Број: 401-00-9347/2012 од 20. децембра 2012. године Унос у ТБР са ек.класификације 442 - Отплата страних камата са раздела Управе за јавни дуг и распоређивање Управи царина на ек.класификацију 421 - Стални трошкови у износу од 45.680.000 динара; 424 - Специјализоване услуге у износу од 1.200.000 динара; 425 - Текуће поправке и одржавање у износу од 7.500.000 динара; 426 - Материјал у износу од 6.120.000 динара и 511 - Зграде и грађевински објекти у износу од 9.500.000 динара за финансирање редовне делатности.	70.000.000
29.	Министарство рада, запошљавања и социјалне политике	05 Број: 401-00-9345/2012 од 20. децембра 2012. године Уносу у ТБР са ек.класификације 481 - Дотације невладиним организацијама и распоређивање на 512 - Машине и опрема за финансирање обавеза из уговора које су установе социјалне заштите закључиле пре ребаланса.	23.000.000

Ред. бр.	БУЏЕТСКИ КОРИСНИК	БРОЈ РЕШЕЊА ВЛАДЕ И НАМЕНА	износ
30.	Министарство финансија и привреде - Управа за јавни дуг	05 Број: 401-9411/2012-001 од 21. децембра 2012. године Унос у ТБР са ек.класификације 441 - Отплата домаћих камата са раздела Управе за јавни дуг и распоређивање Министарству саобраћаја на ек.класификацију 511 - Зграде и грађевински објекти за финансирање Уговора о грађењу, пројектовању и звођењу радова на изградњи моста Земун - Борча са припадајућим саобраћајницама.	87.508.872
31.	Министарство спољних послова	05 Број: 401-9346/2012 од 20. децембра 2012. Године. Унос у ТБР са ек.класификације 422 - Трошкови путовања и распоређивање на ек.класификацију 422-Трошкови путовања (пренамена средстава) за измирење рачуна „ЈАТ Airways”, а у вези са репатријацијом држављана РС из Хургаде.	1.202.000
32.	Министарство финансија и привреде - Управа за јавни дуг	05 Број: 401-9369/2012 од 20. децембра 2012. године Унос у ТБР са ек.класификације 442 - Отплата страних камата са раздела Управе за јавни дуг и распоређивање Министарству саобраћаја на ек.класификацију 451 - Субвенције јавним нефинансијским предузећима и организацијама за финансирање административне таксе од стране „Коридора Србије” д.о.о.	30.000.000
33.	Министарство финансија и привреде - Управа за јавни дуг	05 Број: 401-9387/2012 од 20. децембра 2012. године Унос у ТБР са ек.класификације 442 - Отплата страних камата са раздела Управе за јавни дуг и распоређивање Министарству финансија и привреде на ек.класификацију 463 - Трансфери осталим нивоима власти за извршавање обавеза буџета локалне власти услед смањеног обима прихода буџета јединице локалне самоуправе.	337.000.000
34.	Министарство финансија и привреде - Управа за јавни дуг	05 Број: 401-9413/2012 од 21. децембра 2012. године Унос у ТБР са ек.класификације 441 - Отплата домаћих камата са раздела Управе за јавни дуг и распоређивање Министарству енергетике, развоја и заштите животне средине на ек.класификацију 424 - Специјализоване услуге у износу од 139.526.865 динара; 454 - Субвенције приватним предузећима у износу од 1.300.000 динара; 481 - Дотације невладиним организацијама у износу од 217.247 динара за финансирање презетих обавеза.	141.044.112
35.	Министарство спољне и унутрашње трговине и телекомуникација	05 Број: 401-9459/2012 од 21. децембра 2012. године Унос у ТБР са ек.класификације 424 - Специјализоване услуге у износу од 70.000.000 динара и 511 - Зграде и грађевински објекти у износу од 140.000.000 динара и распоређивање на 451 - Субвенције јавним нефинансијским предузећима и организацијама за реализацију наставка капиталног пројекта „Прелазак са аналогног на дигитално емитовање земаљског ТВ сигнала”.	210.000.000
36.	Министарство финансија и привреде - Управа за јавни дуг	05 Број: 401-9453/2012 од 21. децембра 2012. године Унос у ТБР са ек.класификације 441 - Отплата домаћих камата са раздела Управе за јавни дуг и распоређивање Министарству финансија и привреде на ек.класификацију 463 - Трансфери осталим нивоима власти за извршавање накнадних и непредвиђених радова за изградњу канализационе мреже у циљу инфраструктурног опремања локације „BOSCH” у РЗ Шимановци.	5.897.000
37.	Министарство грађевинарства и урбанизма	05 Број: 401-00-9415/2012 од 21. децембра 2012. године Унос у ТБР са ек.класификације 463 - Трансфери осталим нивоима власти и распоређивање Републичком геодетском заводу на ек.класификацију 423 - Услуге по уговору за финансирање обавеза за 1.000 ангажованих лица која обављају решавање имовинско-правних послова у службама за катастар непокретности.	47.729.200
38.	Министарство финансија и привреде	05 Број: 401-9458/2012 од 21. децембра 2012. године Унос у ТБР са ек.класификације 411 - Плате, додаци и накнаде запослених (зараде) у износу од 49.600.000 динара и 424 - Специјализоване услуге у износу од 67.000.000 динара и распоређивање на ек.класификацију 483 - Новчане казне и пенали по решењу судова за финансирање расхода принудне наплате.	116.600.000

Ред. бр.	БУЏЕТСКИ КОРИСНИК	БРОЈ РЕШЕЊА ВЛАДЕ И НАМЕНА	износ
39.	Министарство спољних послова	05 Број: 401-9481/2012 од 24. децембра 2012. године Унос у ТБР са ек.класификације 415 - Накнаде трошкова за запослене у износу од 3.212.000 динара; 421 - Стални трошкови у износу од 16.766.000 динара; 423 - Услуге по уговору у износу од 12.684.000 динара; 426 - Материјал у износу од 7.668.000 динара; 511 - Зграде и грађевински објекти у износу од 13.861.000 динара и распоређивање Дипломатско конзуларним представништвима на ек.класификацију 414 - Социјална давања запосленима у износу од 8.500.000 динара; 415 - Накнаде за запослене у износу од 20.000.000 динара и 421 - Стални трошкови у износу од 19.700.000 за финансирање редовне делатности. Напомена: У ТБР унет износ од 54.191.000 динара, а распоређен у износу од 48.200.000. Остало у ТБР 5.991.000	54.191.000
40.	Министарство финансија и привреде - Управа за јавни дуг	05 Број: 401-00-9648/2012 од 27. децембра 2012. године Унос у ТБР са ек.класификације 441 - Отплата домаћих камата са раздела Управе за јавни дуг и распоређивање Министарству просвете, науке и технолошког развоја на ек.класификацију - Средње образовање ек.класификацију 424 - Специјализоване услуге за финансирање рада и активности истраживачке станице Петница.	12.000.000
41.	Министарство финансија и привреде - Управа за јавни дуг	05 Број: 401-9646/2012 од 27. децембра 2012. године Унос у ТБР са ек.класификације 441 - Отплата домаћих камата са раздела Управе за јавни дуг и распоређивање Министарству просвете, науке и технолошког развоја - Студенски стандард на ек.класификацију 472 - Накнаде за социјалну заштиту из буџета за финансирање трошкова смештаја и исхране у установама студенског стандарда.	60.000.000
42.	Министарство финансија и привреде - Управа за јавни дуг - Влада - Генерални секретаријат	05 Број: 401-9652/2012 од 27. децембра 2012. године Унос у ТБР са ек.класификације 441 - Отплата домаћих камата са раздела Управе за јавни дуг у износу од 16.610.000 динара и са раздела Генералног секретаријата Владе са ек.класификације 511 - Зграде и грађевински објекти у износу од 6.690.000 и распоређивање Генералном секретаријату Владе на ек.класификацију 512 - Машине и опрема за реализацију Закључка Владе 05 Број: 06-8907/2012 од 06. децембра 2012. године	23.300.000
43.	Министарство финансија и привреде - Управа за јавни дуг	05 Број: 401-9653/2012 од 27. децембра 2012. године Унос у ТБР са ек.класификације 441 - Отплата домаћих камата са раздела Управе за јавни дуг и распоређивање Министарству финансија и привреде ек.класификацију 463 - Трансфери осталим нивоима власти за извршење обавеза буџета, града Крагујевца, услед смањеног обима прихода буџета јединице локалне самоуправе.	35.000.000
44.	Министарство финансија и привреде - Управа за јавни дуг	05 Број: 401-9649/2012 од 27. децембра 2012. године Унос у ТБР са ек.класификације 441 - Отплата домаћих камата са раздела Управе за јавни дуг и распоређивање Министарству саобраћаја на ек.класификацију 451 - Субвенције јавним нефинансијским предузећима и организацијама за „Коридоре Србије” д.о.о. за реализацију услуга стручно - техничког надзора.	65.000.000

III.

У 2012. години нису коришћена средства сталне буџетске резерве.

9) ИЗВЕШТАЈ О ГАРАНЦИЈАМА ДАТИМ У ТОКУ 2012. ГОДИНЕ - НОВЕ ИНДИРЕКТНЕ ОБАВЕЗЕ

Министарство финансија и привреде - Управа за јавни дуг извештај о гаранцијама датим у 2012. години доставила је у оквиру извештаја за тачку 7.2.

10) ИЗВЕШТАЈ

ЕКСТЕРНЕ РЕВИЗИЈЕ О ФИНАНСИЈСКИМ ИЗВЕШТАЈИМА ИЗ ЧЛАНА 106. ЗАКОНА О БУЏЕТСКОМ СИСТЕМУ

Законом о буџетском систему („Службени гласник РС” бр. 54/09, 73/10, 101/10, 101/11 и 93/12) чланом 79. утврђен је садржај завршног рачуна.

Чланом 106. Закона о буџетском систему утврђен је рок од годину дана од дана ступања на снагу тог закона за доношење прописа на основу овлашћења из тог закона и прописана је могућност да се подзаконски акти донети до дана ступања на снагу тог закона примењују ако нису у супротности са тим законом, а до доношења одговарајућих прописа на основу тог закона.

Имајући у виду да Правилник о начину припреме, састављања и подношења финансијских извештаја корисника буџетских средстава и корисника средстава организација обавезног социјалног осигурања („Службени гласник РС” бр. 51/07. и 14/08 - испр.) није у супротности са одредбама Закона о буџетском систему, финансијски извештаји за 2012. годину, састављени су складу са одредбама тог правилника.

Нацрт закона о завршном рачуну буџета Републике Србије за 2012. годину, достављен је Државној ревизорској институцији.

Према одредбама чл. 5. и 43. Закона о Државној ревизорској институцији („Службени гласник РС”, бр. 101/05, 54/07 и 36/10) Државна ревизорска институција, између осталог, подноси Народној скупштини извештај о ревизији завршних рачуна буџета Републике Србије.